

## SOBRE

A violência constitui um dos mais importantes problemas públicos no Brasil. O enfrentamento dos vários tipos de violência requer a produção de análises e diagnósticos balizados em evidências empíricas, a fim de que se possa propor ações preventivas efetivas.

O Atlas da Violência é um portal que reúne, organiza e disponibiliza informações sobre violência no Brasil, bem como reúne publicações do Ipea sobre violência e segurança pública. Foi criado em 2016 e é gerido pelo Instituto de Pesquisa Econômica Aplicada (Ipea) com a colaboração do Fórum Brasileiro de Segurança Pública (FBSP).

Há dados disponíveis organizados por temas e séries de variáveis. Há recortes por variáveis relevantes, como sexo, raça/cor e faixa etária. Em geral, a periodicidade dos dados é anual e as unidades de análise são números absolutos ou taxas. Os dados são atualizados periodicamente e podem ser acessados em campos de busca – por meio de um sistema de navegação simples e intuitivo – e visualizados na própria tela do computador em tabelas, mapas e infográficos, baixados em planilhas do Excel (.csv) ou ainda enviados para impressão.

O objetivo é auxiliar pesquisadores, jornalistas e interessados em geral na temática da criminalidade e violência no país.

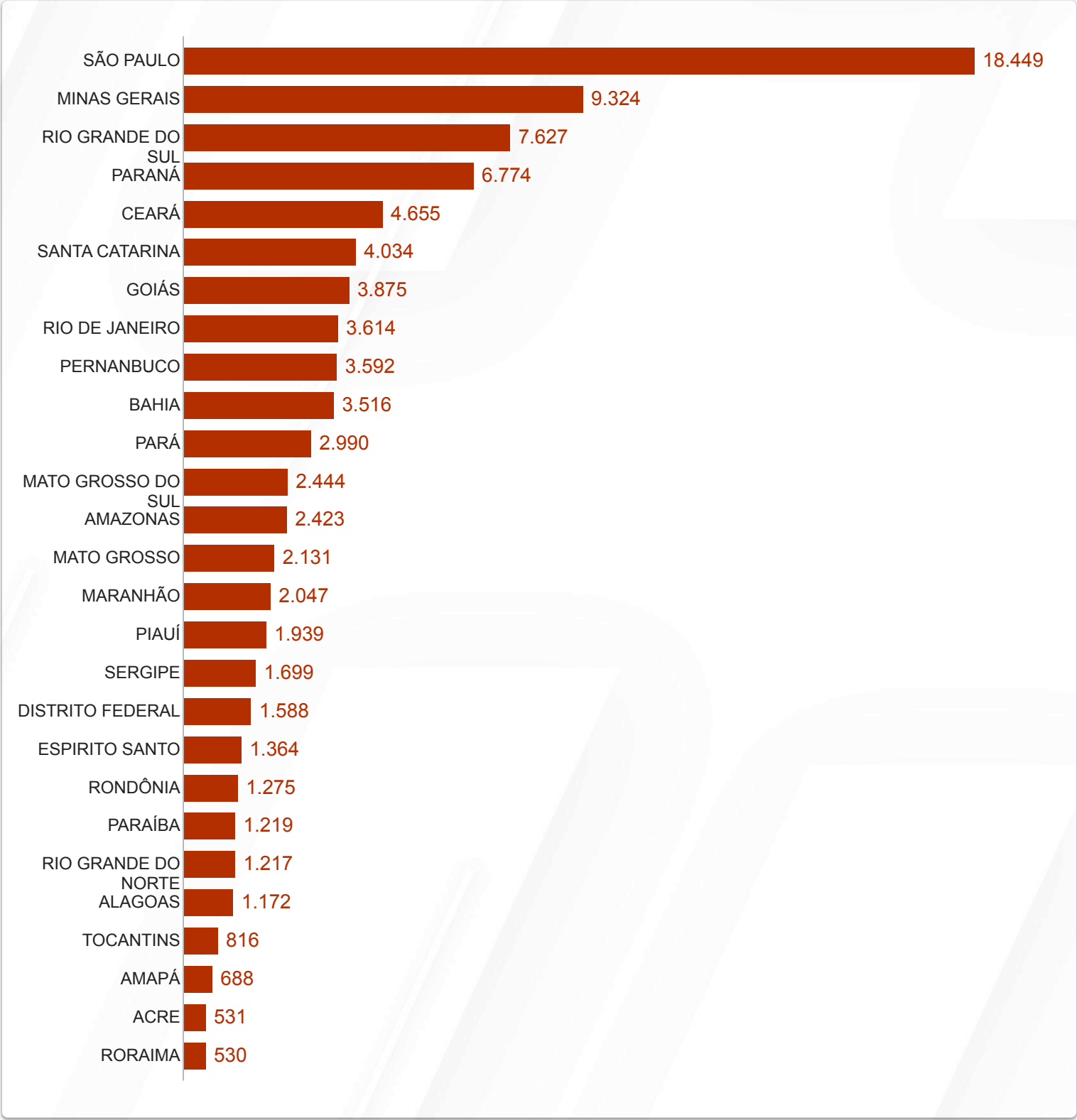


ATLAS DA  
VIOLÊNCIA

RELATÓRIO FEITO POR: Fabio dos Santos - Analista de Dados

FONTE OFICIAL: <https://www.ipea.gov.br/atlasviolencia/filtros-series/16/suicidios>

Total de Suicídios entre 1989 e 2022 por Estado



Totais por Anos

Ano	Qtd
2022	4.457
2021	4.234
2019	3.862
2020	3.771
2018	3.396
2017	3.263
2011	2.954
2016	2.954
2015	2.936
2012	2.900
2014	2.898
2013	2.872
2008	2.865
2010	2.815
2009	2.775
2007	2.737
2006	2.668
2003	2.613
2005	2.597
2004	2.586
2001	2.539
2002	2.515
1996	2.334
1995	2.298
1998	2.285
1997	2.225

Mortes por Ano



Média de Mortes por Ano

2.692,15

Por Mês

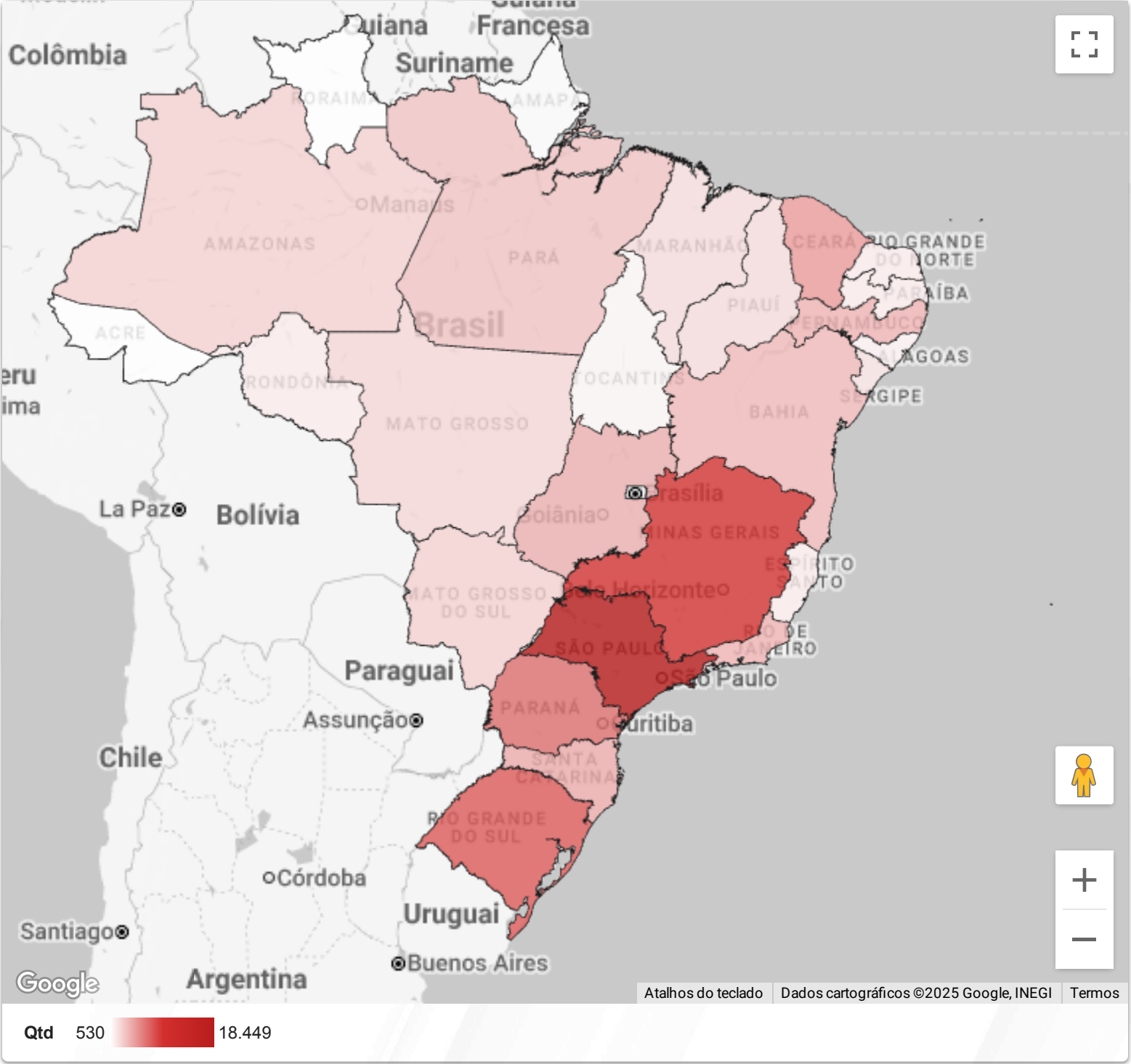
224,35

Por Dia


7,38

Estado	Qtd
SÃO PAULO	18.449
MINAS GERAIS	9.324
RIO GRANDE DO SUL	7.627
PARANÁ	6.774
CEARÁ	4.655
SANTA CATARINA	4.034
GOIÁS	3.875
RIO DE JANEIRO	3.614
PERNANBUCO	3.592
BAHIA	3.516
PARÁ	2.990

Mapa de Quantidade por Estados



Selecione o Intervalo de Anos



Selecione o Ano(s)

Ano

## CONCLUSÃO DO RELATÓRIO

A análise dos dados de suicídio entre jovens no Brasil, no período de 1989 a 2022, revela um aumento alarmante ao longo das décadas, culminando em um pico de mais de **4.400 mortes em 2022**. A média de mais de **7 suicídios por dia** indica uma crise silenciosa que atinge especialmente a juventude em sua fase mais vulnerável de desenvolvimento emocional e social.

Um dos dados mais preocupantes foi o caso de **Sergipe**, que apresentou um aumento de **1.848,78%** no número de suicídios de jovens entre 2021 e 2022 — saltando de **41 para 799 mortes** em apenas um ano.

Embora estados como São Paulo, Minas Gerais e Rio Grande do Sul concentrem os maiores números absolutos, análises proporcionais podem revelar realidades ainda mais críticas em estados menores.

Os dados reforçam a urgência de políticas públicas voltadas à saúde mental da juventude, com ações preventivas, acompanhamento psicológico acessível e espaços seguros de diálogo.

Essa análise reforça o papel dos dados na formulação de soluções concretas, dando visibilidade a um problema social grave e que exige resposta imediata.





Fale com um dos nossos voluntários hoje

Centro de Valorização da Vida

Horário de atendimento por telefone: Disponível 24 horas

Horário de atendimento por chat: Dom - 17h à 01h, Seg a Qui - 09h à 01h, Sex - 15h às 23h,  
Sáb - 16h à 01h



Site Oficial