

DON'T PANIC

The HM Guide
to your Study



Fachschaft der
Fakultät 07



HOCHSCHULE
FÜR ANGEWANDTE
WISSENSCHAFTEN
MÜNCHEN



Impressum:

Dieses Heft ist ein Gemeinschaftsprojekt der Fachschaft 07 mit Unterstützung der Fakultät 07 und dient der Orientierung für Studienanfänger an der Fakultät für Informatik und Mathematik. Das Heft wurde nach bestem Wissen und Gewissen verfasst. Wir übernehmen keine Gewähr für die Richtigkeit der Angaben. Bei Unklarheiten fragt unbedingt noch einmal bei den zuständigen Personen nach.

Herausgeber:

Fachschaft 07
Lothstraße 64
R0.013
80335 München
info@fs.cs.hm.edu
089/1265-3777

Auflage: 500
Ausgabe: September 2015
Druck: ieko GmbH

Redaktion/Layout:

Michaela Rambausek,
Johannes Szeibert

Autoren:

Michaela Rambausek, Johannes Szeibert, Diana Irmscher, Alexander Waldeck, Thomas Maier, Stephan Plöderl, Nicole Behrens, Benjamin Arnold und weiteren Fachschaftsmitglieder

Vorwort:

Liebe Studierende der Fakultät für Mathematik und Informatik,

Herzlich Willkommen an der Fakultät 07!

Am ersten Tag an der Hochschule werdet ihr mit neuen Informationen überflutet, sodass der eine oder andere Hinweis untergehen kann.

Genau aus diesem Grund haben wir diesen Guide zusammengestellt. Hier findet ihr vieles was für das Studium überlebenswichtig, relevant oder einfach nur interessant zu wissen ist.

Wo finde ich was? Wie komme ich ins WLAN? Wie ist das mit den AW-Fächern? Was ist ein ifw-Account? Das sind nur einige Fragen die wir immer wieder von Studienanfängern gestellt bekommen, und die wir euch hier beantworten wollen.

Solltet ihr in diesem Heft keine Antwort auf eure Fragen finden, könnt ihr auch jederzeit in der Fachschaft im Erdgeschoss am Ende des Ganges (Raum **R0.013**), unter **fs.cs.hm.edu**, in unserer Facebookgruppe oder im Sekretariat (**R3.045/3.046**) nachfragen.

Falls ihr Fehler findet oder Anregungen/Wünsche für dieses Heft habt, könnt ihr uns gern an **ErstiGuide@fs.cs.hm.edu** schreiben oder eine Nachricht in unserem Briefkasten vor dem Raum **R0.013** hinterlassen.

Wir wünschen euch einen erfolgreichen Start ins Studium.

Eure Fachschaft 07

Inhaltsverzeichnis

Things You Should Know	1
AW-Fach-Anmeldung	1
Hochschule- vs. IFW-Account	1
Online-Services (Primuss)	2
ifw-Account	2
ZPA	2
Studierendenausweis	3
HM E-Mail	3
Prüfungen und Noten	3
Prüfungsanmeldung	3
Schein	4
Notenbekanntgabe und Notenübersicht	4
Prüfungseinsicht	4
Kann ich bei einem anderen Prof. Prüfungen schreiben?	5
ECTS-Punkte	5
WLAN und VPN	5
WLAN: eduroam	6
WLAN: LRZ	6
VPN	6
Rückmeldung	7
Semesterticket	7
Hardware	8
Brauche ich unbedingt einen Laptop zum Studieren?	8
Taschenrechner	8
Informationsquellen	9
Lernplattform Moodle	9
Schwarzes Brett	9
Aushänge	9
FS-Website und FS-App	10
Raumsuche	10
FS-News	10
FI-Services	10
Sekretariat	10
Infopoint	11
Unterstützung im Studium	11
Fachschaft	11
In der Fachschaft mitmachen	12
Skriptedruck	12

Skripte- und Prüfungsarchiv	12
Tutorien	12
Stellenanzeigen und Praktika	13
Aufenthaltsräume	13
Studierendenvertretung [StuVe]	13
Bibliothek	14
Kostenlose Software	15
DreamSpark (MSDNAA)	15
Microsoft Office	15
Software für Studierende	16
Hochschulgemeinde	16
Studentenwerk	16
Mensa & StuCafé /Cafeteria	16
Wohnen in München	17
Frauen- und Familienbeauftragte	17
Besondere Lebenssituationen	17
Hochschulpolitik	17
Hochschulwahlen	18
Paritätische Kommission (PK)	18
Fakultätsrat (FKR)	18
Studentische Vollversammlung (SVV)	19
Freizeit	19
Treff-Punkt	19
Sport	19
HM-Kino	20
In the near future	20
Praxissemester	20
Auslandssemester	20
Vertiefung des Studiums	21
Studiengangwechsel	21
Nach dem Bachelor noch den Master?	22
Lageplan	22
Campus Lothstr.	22
Campus Karlstraße	24
Campus Pasing	25

Things You Should Know

AW-Fach-Anmeldung

In den ersten beiden Semestern kommen zu den Fächern eures Studiums noch zwei Allgemein-Wissenschaftliche Wahlpflichtfächer (kurz AW-Fächer) hinzu. Diese könnt ihr aus dem **Vorlesungsverzeichnis der Fakultät 13** frei wählen. Ihr findet dieses unter **www.gs.hm.edu**. Achtet darauf, dass die ausgesuchten Fächer in euren Stundenplan passen und beachtet auch den Ort der Lehrveranstaltung, so dass ggf. genügend Zeit für einen Campuswechsel gegeben ist.

Meldet euch unter **www.hm.edu/rz/aw-anmeldung** an.

Wenn ihr in einem Semester zwei AW-Pflichtfächer belegen möchtet, könnt ihr innerhalb eines Online-Durchgangs automatisch mehrere Prioritätenlisten festlegen. Wenn die Nachfrage größer als das Platzangebot ist, wird die Zuteilung per Losverfahren geregelt. Gebt darum mindestens drei, maximal neun Fächer für jedes gewünschte AW-Fach zur Auswahl in der "Prioritätenliste" an. Keine Panik, wenn ihr im ersten Losverfahren keinen Platz bekommt. Ihr habt die Möglichkeit, an einem zweiten Losverfahren teilzunehmen. Und selbst danach ist noch eine manuelle Einteilung möglich. Dazu müsst ihr persönlich, mit Studierendenausweis, zur FK13 kommen.

Die Ergebnisse der Losverfahren könnt ihr über die Online-Services (Primuss) der Hochschule einsehen.

Beide **AW-Fächer müssen bis zum Ende des 3. Semesters angetreten werden**, da ihr sonst eine Frist 5 kassiert. Schiebt die AW-Fächer also nicht zu lange auf!

Hochschule- vs. IFW-Account

Als Studierende an der Hochschule München bekommt ihr bei der Immatrikulation einen Hochschul-Account mit eigener Mail-Adresse. Dazu solltet ihr beim Immatrikulationstag auch einen Infobogen und eine Schritt-für-Schritt-Anleitung bekommen haben.

Mit diesem Hochschul-Account könnt Ihr neben der Anmeldung im WLAN und VPN auch auf das Lernportal Moodle und die zentralen Online-Services (Primuss) der Hochschule München zugreifen.

Online-Services (Primuss)

Um an **Bescheinigungen** für MVV, BAföG, Immatrikulation oder an euer Notenblatt zu kommen, müsst ihr euch in das Primuss-System der Hochschule einloggen. Dazu benötigt ihr eure Magnetkartennummer auf der Rückseite eures Studierendenausweises. Außerdem wird das System für die Prüfungsanmeldung und die Rückmeldung für das kommende Semester benutzt.

Die Online-Services findet ihr unter **hm.edu ->Ich bin Studierender ->Mein Studium ->Online-Services ->PRIMUSS Campus IT.**

ifw-Account

An der Fakultät 07 kommt zum Hochschul-Account noch ein sogenannter ifw-Account hinzu. Diesen braucht ihr, um euch auf den **La-borrechnern** und im **ZPA-System** anzumelden.

Ihr erhaltet eure ifw-Kennung am ersten Semestertag bei der Führung der Fachschaft oder wenn ihr euch in einem der Computerlabore unter Linux mit dem Benutzer: „register“ und dem Passwort: „FHMFB07“ anmeldet. Hier könnt ihr auch das Passwort für euren ifw-Account ändern. **Wichtig: Schreibt euch eure ifw-Kennung auf!**

Habt ihr Probleme mit dem ifw-Account, dann meldet euch bei Herrn Vogler in Raum R1.011.

ZPA

Die Anmeldung zu den Praktika (habt ihr bereits ab dem ersten Semester) und zu den Wahlpflichtfächern (FWP), zum praxisbegleitenden Unterricht, Blockunterricht und Seminaren (habt ihr alles in höheren Semestern) läuft nicht über den Hochschul-Account, sondern wird von der Fakultät selbst im sogenannten ZPA-System vorgenommen. Hier müsst ihr euch mit eurer ifw-Kennung eintragen. Im ersten Semester findet die Anmeldung in den ersten Semesterwochen statt. Ihr solltet auch in der Zukunft auf jeden Fall den Terminplan auf der ZPA-Website berücksichtigen, damit ihr Anmeldungen nicht verpasst:

ZPA-System: **w3-o.cs.hm.edu/zpa**

Hinweis: Die Anmeldung zu den Prüfungen und zu den AW-Fächern

findet ihr NICHT im ZPA-System sondern in den Online-Services (Primuss) und unter www.hm.edu/rz/aw-anmeldung!

Studierendenausweis

Der Studierendenausweis sollte euer ständiger Begleiter werden, da ihr ihn täglich benötigt. Mit validiertem Aufdruck ist der Studierendenausweis auch gleichzeitig euer Semesterticket für die öffentlichen Verkehrsmittel (mehr dazu unter dem Punkt „Semesterticket“). In der Mensa und der Cafeteria könnt ihr den Ausweis als **Geldkarte** verwenden. Bargeld wird dort nicht akzeptiert. In der Bibliothek könnt ihr mit eurem Studierendenausweis **Bücher ausleihen**. Und für die meisten Labore gilt euer Ausweis als **Zugangskarte**. Die Kartenummer auf der Rückseite ist gleichzeitig euer Passwort für die Online-Services (Primuss). Darum gebt diese nicht weiter.

HM E-Mail

Der HM-Mail-Account ist sehr wichtig, um auf dem Laufenden zu bleiben. An diese Adresse werden alle, für euer Studium relevanten Informationen und Hinweise, wie Termine für Prüfungsanmeldung usw. gesendet. Achtet darauf, dass ihr regelmäßig eure Mails abrufen, oder richtet euch eine Weiterleitung auf eure private E-Mailadresse ein!

Dies geht unter **hm.edu ->Ich bin Studierender ->Mein Studium ->Online-Services ->Zentraler Account**

Mit eurer @hm.edu Adresse könnt ihr teilweise auch Angebote für Studierende wie MSDNAA und Matlab nutzen.

Die Hochschule München hat ihr altes Mail System durch Exchange ersetzt. Auf der Seite **www.rz.hm.edu/studierende_4/e_mail_webmail/index.de.html** findet ihr alle Informationen zu diesem Thema.

Prüfungen und Noten

Prüfungsanmeldung

Jedes Semester aufs Neue kommt die Zeit, in der ihr euch entscheiden müsst, welche Prüfungen ihr antreten wollt.

Die Prüfungsanmeldung selbst findet über die Online-Services (Primuss) statt. Diese findet ihr auf der Website der Hochschule unter:

**hm.edu ->Ich bin Studierender ->Mein Studium ->Online Services
->PRIMUSS Campus IT**

Über den Zeitraum der Prüfungsanmeldung werdet ihr über das Schwarze Brett (mehr dazu unter dem Punkt „Schwarzes Brett“) und auch mittels einer E-Mail an eure Hochschul-E-Mail-Adresse informiert.

Die Prüfungsanmeldung ist an unserer Hochschule nicht verbindlich. Wenn ihr euch bei einem Fach für eine Prüfung angemeldet habt und nicht zur Prüfung antretet, bekommt ihr, solange keine Fristen anstehen, nicht gleich einen Fünfer. Allerdings müsst ihr euch für jede Prüfung, die ihr schreiben wollt, auch angemeldet haben, da ansonsten die Noten nicht zählen.

Wichtiger Tipp: Da es manchmal Probleme mit Prüfungsanmeldungen gibt, solltet ihr immer die Bestätigung der Prüfungsanmeldung ausdrucken oder sicher abspeichern. Denn eine nachträgliche Prüfungsanmeldung ist zwar durch die Prüfungskommission zwar möglich, eine Anerkennung der Prüfungsleistung allerdings nicht garantiert.

Schein

Seit dem Wintersemester 2014-15 müsst ihr zu Prüfungen, die einen Schein als Prüfungsvoraussetzung haben, diesen auch bei der Prüfung vorlegen können um mitschreiben zu dürfen. Die Möglichkeit eine Prüfung mitzuschreiben und im Anschluss den vergessenen Schein nachzureichen gibt es nicht mehr.

Notenbekanntgabe und Notenübersicht

Ein bis zwei Wochen nach der letzten Prüfung ist die Notenbekanntgabe. Ab diesem Zeitpunkt (meist 20 Uhr) könnt ihr eure Noten über die Online-Services (Primuss) anschauen.

Prüfungseinsicht

Einen Tag nach der Notenbekanntgabe findet meist die Prüfungseinsicht statt, bei der ihr zu den Professoren gehen und die geschriebenen Prüfungen noch mal einsehen könnt. Eine nachträgliche Einsicht in die Prüfung ist nicht möglich. Die genauen Zeiten dafür werden

von den Professoren über die FI-Services fi.cs.hm.edu (mehr dazu unter dem Punkt FI-Services) (Prüfungen, Einsichtnahme) bekannt gegeben, oder unter:

cs.hm.edu > Studierende > Studienorganisation > Prüfungen (Termine, Einsicht, Hilfsmittelkatalog) im aktuellen Semester.

Kann ich bei einem anderen Prof. Prüfungen schreiben?

Oft scheitert das schon daran, dass Professoren verschiedene Schwerpunkte in ihren Vorlesungen und Klausuren setzen. Das ist eine eher komplexe Frage. Klärt das am besten frühzeitig mit der Prüfungskommission ab.

ECTS-Punkte

ECTS Punkte sind Punkte, die ihr während eures Studiums sammelt. Die Punkte orientieren sich am Arbeitsaufwand. In der Regel wird auf 25 - 30 Stunden (inkl. Vorlesung und Praktikum) ein ECTS Punkt vergeben. Die für euer Praxissemester und die Bachelorarbeit erforderlichen Punkte findet ihr auf der Hochschulwebsite.

Wenn ihr BAföG bezieht, könnte für euch das Erreichen einer bestimmten ECTS-Punkte-Anzahl ebenfalls wichtig sein. Bitte informiert euch diesbezüglich bei der BAföG Stelle.

WLAN und VPN

In vielen Bereichen der Hochschule steht euch ein Netzzugang über WLAN zur Verfügung. Genauere Beschreibungen zu den folgenden Themen findet ihr hier:

➤ www.lrz.de/services/netz/mobil/vpn/

➤ www.lrz.de/services/netz/mobil/wireless/

Tipp: Bitte meldet nicht jedes eurer Geräte im WLAN an, da bei mehreren Geräten pro Person der IP-Adressraum ausgeschöpft wird!

WLAN: eduroam

eduroam/DFNRoaming bietet Angehörigen von Mitgliedseinrichtungen einen einfachen Zugang zum Wissenschaftsnetz. Hierbei ist der Zugang sowohl bei der eigenen, als auch bei anderen teilnehmenden wissenschaftlichen Einrichtungen möglich.

Für Angehörige der Hochschule München sieht dies konkret so aus:

- Äußere Kennung: anonymous@mwn.de
(Verschlüsselung: TTLS oder PEAP)
- Innere Kennung: <username>@hm.edu
(Verschlüsselung: PAP oder MSCHAPv2)

WLAN: LRZ

Dieses WLAN ist nicht verschlüsselt, allerdings muss man sich zur Internet-Nutzung des LRZ-Netzes nach der WLAN-Verbindung zusätzlich per VPN anmelden.

VPN

Eine VPN-Verbindung gestattet den Zugriff auf verschiedene Dienste im Bereich der Hochschule München bzw. im LRZ-Netz. Die Einrichtung von VPN ist daher notwendig, wenn z.B. folgende Dienste genutzt werden wollen:

- Internet-Zugang über das LRZ-WLAN
- Nutzung öffentlicher LRZ-Netzwerkdosen
- Nutzung von zugangsbeschränkten, internen Diensten (Beispiele: Remote Update der Sophos Anti-Viren-Software, Zugriff auf beschränkte Bibliotheksdienste wie eBooks oder bestimmte Online-Recherche-Tools)

Zur Nutzung von VPN-Verbindungen ist ein freigeschalteter zentraler Account der Hochschule München und die Installation eines Client-Programms nötig. Dieses findet ihr auf www.lrz.de/services/netz/mobil/vpnclient/

Rückmeldung

Habt ihr ein Semester hinter euch gebracht, müsst ihr euch unbedingt für das kommende Semester zurückmelden (=Rückmeldung). Darüber wird rechtzeitig auf der Hochschulwebsite informiert unter [hm.edu >Ich bin Studierender >Mein Studium >Studienverlauf > Rückmeldung/Lastschrift](#). Außerdem werdet ihr per Mail rechtzeitig darüber in Kenntnis gesetzt. Deswegen: Regelmäßig Mail-Account der Hochschule abrufen!!! Rückmelden könnt ihr euch bis eine Woche nach der Notenbekanntgabe, indem ihr euch entweder für das Lastschriftverfahren eintragt (über den Onlineservic Primuss muss dieses jedes Semester aktiviert werden), oder den Beitrag direkt überweist.

Alle dafür relevanten Informationen, wie z.B. Kontoverbindung der Hochschule etc., findet ihr auf der oben genannten Seite der HM.

Semesterticket

Alle wichtigen Informationen dazu findet ihr unter www.semesterticket-muenchen.de

Bei der Validierung des Studierendenausweises wird das MVV-Logo aufgedruckt. Dadurch wird der Ausweis zum Sockelticket und ist zusammen mit einem Lichtbildausweis gültig. Der für alle Studierenden verpflichtende Solidarbeitrag beträgt 61€ je Semester und beinhaltet folgende Fahrtberechtigung mit dem **Studierendenausweis** mit aufgedrucktem **MVV-Logo**:

- **Montag bis Freitag zwischen 18 Uhr und 6 Uhr** des Folgetages
- Samstag, Sonntag, an Feiertagen und am 24.12. und 31.12. ohne zeitliche Einschränkungen

Mit der IsarCard Semester könnt ihr rund um die Uhr im gesamten Netz der MVG fahren. Die **IsarCard Semester** kostet **152,00 €** und ist eine fakultativ angebotene Zeitkarte für den Zeitraum eines Semesters. Die IsarCard Semester könnt ihr ab September 2015 kaufen. Für den Kauf der IsarCard Semester müsst ihr euren Studierendenausweis mitführen und die Magnetkartennummer des Ausweises, die auf der Rückseite des Ausweises zu finden ist, angeben bzw. eintippen. Bei allen anderen Hochschulen ist die Matrikelnummer anzugeben bzw. einzutippen.

Hardware

Brauche ich unbedingt einen Laptop zum Studieren?

An der Hochschule gibt es **ausreichend Computer-Labore**, die mit Arbeitsstationen, vor allem für Programmierfähigkeiten, ausgestattet sind. Aber aus ganz persönlicher Erfahrung können wir euch sagen, dass noch keiner am Ende ohne Laptop da stand. Sprich, **wenn es euer Geldbeutel** hergibt, empfiehlt es sich einen zuzulegen. Es muss kein teures Gerät sein. Auf besondere Grafikkarten könnt ihr aus Studiensicht verzichten, dafür stehen spezielle Labore zur Verfügung. Ein Kriterium, auf das ihr aber achten solltet, ist die **Akkulaufzeit**, da in den Vorlesungssälen nicht genug Steckdosen sind. Ob Linux, Windows oder Mac spielt dabei auch keine besondere Rolle, soweit ihr euch einigermaßen mit eurem Betriebssystem auskennt. Netbooks sind gerade bei den kleinen Tischen in den Vorlesungssälen praktisch, allerdings ist das Programmieren auf zu kleinen Bildschirmen auf Dauer ziemlich anstrengend. Bei den bekanntesten Entwicklungsumgebungen bleibt neben Toolbars meist nur noch Platz in Größe eines Post-Its.

Zusatz: Bei Anschaffung eines neuen Rechners solltet ihr bedenken, dass in den Vorlesungen nicht auf das von euch verwendete Betriebssystem eingegangen wird. Wählt also eines mit dem ihr gut vertraut seid.

Insofern: „**Never change a running system!**“

Taschenrechner

Für diverse, vor allem mathematische Klausuren und Prüfungen, werdet ihr einen Taschenrechner benötigen. Laut Prüfungsordnung dürfen diese nicht programmierbar sein. Welchen Taschenrechner, und ob überhaupt einer benutzt werden darf, legt euer Prof. fest. Meistens reichen die Taschenrechner, mit denen ihr im Abitur bzw. der BOS/FOS-Abschlussprüfung gearbeitet habt, völlig aus. Im Zweifelsfall fragt euren Prof., ob ihr euren Taschenrechner in der Prüfung verwenden dürft.

Informationsquellen

Lernplattform Moodle

Die wichtigste Quelle für Lernstoff ist, neben der Vorlesung, das Lernportal Moodle. Zu finden unter www.moodle.hm.edu. Die Anmeldung erfolgt mit dem Hochschul-Account (E-Mail ohne "@hm.edu")

In Moodle stellen euch viele Professoren die Vorlesungsunterlagen zur Verfügung. Oftmals müssen Abgaben dort hochgeladen und kleine Tests, die den Stoff abfragen, gemacht werden. In der ersten Vorlesung geben euch die Professoren meist das Passwort zu dem jeweiligen Moodle-Kurs der Lehrveranstaltung, damit nur Studierende die auch in die Vorlesung gehen, die Unterlagen bekommen.

Schwarzes Brett

Die wichtigste Quelle, um z.B. zu erfahren, wann man sich wo im ZPA einschreiben kann, ob eine Vorlesung/ein Praktikum ausfällt, etc. ist das Schwarze Brett.

Am besten abonniert ihr das Schwarze Brett direkt als Feed in euren RSS Reader: [feed://fi.cs.hm.edu/fi/rest/public/news.rss](http://fi.cs.hm.edu/fi/rest/public/news.rss) oder per Mail über www.cs.hm.edu/meinstudium/studierenden_services/fi_studierendenlogin.de.html.

Informationen wie Ausfälle, Abgabetermine, Zuordnungen für Wiederholer und vieles mehr werden hier bekannt gegeben. Auf der Website der Fachschaft fs.cs.hm.edu und in der FachschaftsApp haben wir für euch eine **sortierte und gefilterte Ausgabe** des Schwarzen Bretts programmiert. Damit lassen sich für euch relevante Informationen noch schneller finden.

Aushänge

Im 3.Stock findet ihr in den Schaukästen vor dem Sekretariat viele aktuelle Informationen zu eurem Studium. Hier wird auch als Erstes im Semester der **Stundenplan** und zur **Notenbekanntgabe**, bevor diese online unter Primuss abrufbar sind, die Prüfungsergebnisse ausgehängt. In den Schaukästen vor den Professorenbüros könnt ihr oft **Stellenanzeigen** für das Praxissemester oder **Themen für Abschlussarbeiten** finden. Weitere Stellenanzeigen und Jobangebote findet ihr auch im Erdgeschoss im Gang vor der Fachschaft.

FS-Website und FS-App

- Die Homepage der Fachschaft findet ihr unter fs.cs.hm.edu.
- Unsere **FachschaftsApp** für Android findet ihr im Playstore. Einfach nach „FK07“ suchen.
- Unsere **FachschaftsApp** für iOS ist derzeit noch in Arbeit.

Raumsuche

Ihr müsst noch eine Abgabe fertig machen oder wollt mit Kommilitonen lernen und braucht einen Raum dafür? Auf unserer Fachschafts-Website unter fs.cs.hm.edu → **TOOLS** → **Raumsuche** oder in der **FachschaftsApp** könnt ihr nach freien Räumen suchen.

FS-News

Auf der Fachschafts-Website fs.cs.hm.edu tragen wir unter der Kategorie FS-News, alle Themen zusammen die euch interessieren könnten, wie z.B. aktuelle Veranstaltungen, Partys, Projekte und Wissenswertes sowohl von uns als auch überfakultär.

FI-Services

Die FI-Services sind alle wichtigen Informationen gesammelt auf einer übersichtlichen Seite ohne Schnickschnack. Hier findet ihr vor allem schnell die Stunden- und Prüfungspläne der Fakultät 07 und vieles mehr. fi.cs.hm.edu

Die Stundenpläne für die BWL-Fächer für Wirtschaftsinformatik findet ihr auf www.bwl.hm.edu → **VORLESUNGSPLAN** und natürlich in unserer FSApp. Ein Besuch lohnt sich auf jeden Fall!

Sekretariat

Neben der Fachschaft können euch auch unsere äußerst engagierten Damen im Sekretariat bei allen Belangen eures Studiums weiterhelfen. Das Sekretariat befindet sich im dritten Stock etwa in der Mitte der linken Gebäudeseite.

Hier nur ein paar Punkte bei denen das Sekretariat weiter hilft:

- **Labor/Hörsaal zu gesperrt?**

- Wenn ihr bei der Scheinausgabe nicht da wart, landen die **Scheine im Sekretariat**
- **Abgabe von Praktikumsberichten/-Zeugnissen** (in Kopie) (werden an das Prüfungsamt weitergeleitet)
- Abgabe von Anmeldung und Abschlussarbeit
- Verträge für Tutoren/Studentische Hilfskräfte
- Pflege vom Schwarzen Brett und Aushängen
- Wenn die Professoren nicht zur Vorlesung kommen
- Anlaufstation für Verlorengegangenes

Die aktuellen Öffnungszeiten findet ihr auf der Homepage der Fakultät.

Infopoint

Der Infopoint ist Anlaufpunkt für allgemeine Fragen bezüglich des Studiums. Ihr findet ihn im Haupteingang in der Lothstraße 34 auf der rechten Seite. Telefon: **(089) 12 65 - 0**



Unterstützung im Studium

Fachschaft

Die aktive Fachschaft findet ihr ganz hinten links im R-Gebäude im Raum **R0.013**. Wir verfolgen eure Interessen im Studium und stehen euch mit Rat und Tat zur Seite. Dazu bieten wir euch einige Services wie Skriptendruck, Getränkeverkauf, Kaffee und Glühwein im Winter an.

Gerne helfen wir euch bei allen Belangen eures Studiums weiter oder wissen an wen ihr euch wenden müsst. Und nein, wir werden dafür nicht bezahlt und bekommen auch keine anderen Vergütungen. Die Arbeit in der Fachschaft ist ehrenamtlich und wir freuen uns jederzeit über aktive Mithilfe und Feedback. Kommt doch einfach mal vorbei.

In der Fachschaft mitmachen

Wenn ihr Lust habt, bei der aktiven Fachschaft mitzumachen, schreibt an fachschaftsleitung@fs.cs.hm.edu eine formlose Mail. Ihr könnt natürlich auch ohne Mitglied zu werden bei Projekten oder Events helfen.

Skriptedruck

Über die Fachschaft können Skripte kostenlos gedruckt werden. Im Moment ist das Drucken nur Kursweise möglich. Dazu kann sich ein Studierender pro Kurs ein **Skriptendruckformular aus der Fachschaft holen** und dieses in seinem Kurs zum Unterschreiben herum gehen lassen. Oben auf dem Formular brauchen wir dann nur noch die Unterschrift des Professors und die zu druckende Datei und wir kümmern uns um den Rest. Die gedruckten Skripte stehen innerhalb von zwei Wochen in der Fachschaft zur Abholung bereit.

Skripte- und Prüfungsarchiv

Wir bieten euch eine Sammlung an alten Prüfungen und Vorlesungsskripten, die wir im Laufe der Jahre gesammelt haben.

Sie stehen online zur Verfügung. Die Zugangsdaten hierzu bleiben jedoch nicht konstant und werden von der Fachschaft bekannt gegeben. Schaut dazu doch einfach mal vorbei!

Tutorien

Gerade in den Praktika ist es sehr wertvoll, Unterstützung von erfahrenen Studenten zu bekommen. In vielen Praktika bekommt ihr dazu einen studentischen Tutor gestellt, der euch bei der Bearbeitung der Praktikumsaufgaben unterstützt.

In höheren Semestern könnt ihr euch als Tutor auch etwas dazu verdienen, denn die Professoren suchen immer händeringend nach fähigen Tutoren.

Stellenanzeigen und Praktika

Egal ob ihr einen **Nebenjob**, eine **Praktikumsstelle für das Praxissemester**, eine **Werkstudententätigkeit** oder eine Arbeitsstelle nach dem Studium sucht, Angebote gibt es einige. Beispielsweise auf der Fachschafts-Website unter **fs.cs.hm.edu** → **INFOS** → **Stellenanzeigen** oder im Jobs-Ordner in der Fachschaft (R0.013). Auch die Fakultät hat einen Job-Ordner im Durchgang vor dem Sekretariat im dritten Stock. Darüber hinaus lohnt es sich auch, in die Schaukästen einiger Professoren, die Stellengesuche von Partnerfirmen aushängen, und in die Schaukästen im Gang zur Fachschaft zu schauen.

Aufenthaltsräume

Wer eine Lücke zwischen zwei Vorlesungen überbrücken möchte, sich mit Kommilitonen zusammen setzen will oder Zeit mit seiner Studienarbeit verbringen darf, findet leider nicht immer einen freien Vorlesungssaal oder ein Labor. Deshalb werden drei Räume für die Studentenschaft bereitgestellt die immer offen sind und in der Regel freie Plätze bieten. Steckdosen, LAN-Buchsen und WLAN sind hier ausreichend vorhanden. Die Räume findet ihr im EG in der Nähe der Fachschaft (**R0.014**, **R0.015** & **R0.016**) Bitte sorgt dafür, dass die Aufenthaltsräume gepflegt und vollständig wieder hinterlassen werden. Leider kam es schon vor, dass Kommilitonen die Räume nicht ordnungsgemäß hinterlassen haben. Wir wollen die Räume noch länger nutzen und das geht nur, wenn jeder einzelne mithilft.

Studierendenvertretung [StuVe]

Die [StuVe] ist ein überfakultärer Zusammenschluss der Fachschaften um Studierende hochschulweit zu vertreten. Hier kümmern sich eure Vertreter z.B. um Themen wie die Abschaffung der Studiengebühren oder Einführung des Semestertickets. Mehr dazu im **Bereich „Hochschulpolitik“**.

Bibliothek

Da ihr jetzt Studierende der Hochschule München seid, könnt ihr natürlich auch die HM-Bibliothek nutzen :-). Zum Entleihen der Medien benötigt ihr einen Benutzerausweis. Das ist in eurem Fall der Studierenden-Ausweis.

- Die 11-stellige Nummer auf der Rückseite eures Ausweises ist eure Benutzernummer.
- Das Kennwort ist voreingestellt als euer Geburtsdatum mit Tag und Monat ("TTMM"). Ihr solltet dieses jedoch am besten ändern.

Als Studierende der HM dürft ihr maximal 20 Medien zeitgleich ausleihen. Schreibt ihr eure Bachelor- oder Masterarbeit, kann dieses Kontingent erhöht werden. Die **Leihfristen** für Medien in der Bibliothek variieren, je nachdem, was ihr ausleiht. Manche Bücher sind zum Beispiel mit dem Aufkleber „Semesterleihe“ gekennzeichnet - sehr praktisch für euch, denn so könnt ihr das Buch das ganze Semester lang nutzen. Anderenfalls könnt ihr die Medien/Bücher 4 Wochen ausleihen. Benötigt ihr das Buch länger, könnt ihr dieses eine Woche vor Leihfristende in eurem Konto im OPAC verlängern, solange das Buch nicht vorgemerkt wurde. Meldet euch dafür einfach im OPAC www.bib.hm.edu/webopac/ unter „Mein Konto“ mit der 11-stelligen Benutzernummer und eurem Passwort an und klickt auf den grünen Link.

Achtet unbedingt auf die Leihfristen eurer Bücher! Denn gebt ihr die Sachen nicht fristgerecht zurück bzw. verlängert sie nicht rechtzeitig, bekommt ihr eine **Mahnung in Höhe von 7,50 € pro Buch**. Sehr ärgerlich, gerade, wenn es eh schon stressig ist, mitten im Semester.

Umgehen könnt ihr das ganz einfach, indem ihr regelmäßig euren E-Mail-Account überprüft. Die Bibliothek sendet euch ein paar Tage vor Leihfristende eine Mail, dass die Bücher zurückgegeben werden müssen. Somit habt ihr noch genug Zeit euch darum zu kümmern, bzw. schnell das Medium zu verlängern. Allerdings müsst ihr euch dazu einmal online einloggen und eure E-Mail Adresse angeben.

Neben der Bibliothek der Hochschule stehen euch natürlich noch andere Bibliotheken frei zugänglich zur Verfügung. Die Bayerische Staatsbibliothek bietet einen sehr umfangreichen Bestand, zudem bekommt ihr da einen Nuterausweis, mit dem ihr automatisch auch noch alle Fach- und Teilbibliotheken sowie die Zentralbibliothek der LMU

nutzen könnt.

Kostenlose Software

DreamSpark (MSDNAA)

DreamSpark Premium (MSDNAA = Microsoft Service Development Network Academic Alliance) ist ein Service von Microsoft, in welchem den Studierenden von Partner-Hochschulen kostenlose Software der Firma Microsoft zur Verfügung gestellt wird.

Unter anderem könnt ihr über das MSDNAA, Windows Betriebssysteme, Microsoft Visual Studio-Professional und noch weitere nützliche Microsoft Produkte bekommen.

Um Zugang zu diesem Service zu bekommen, müsst ihr das so genannte „Student Use Agreement“ ausfüllen und zusammen mit einer aktuellen Studienbescheinigung bei Herrn Vogler abgeben (in den Briefkasten, direkt vor dem Raum R1.011 einwerfen).

Den Link zum „Student Use Agreement“ und weitere Informationen findet ihr auf der Seite: www.cs.hm.edu/meinstudium/studierenden_services/msdnaa/index.de.html

Für diesen Service ist ein gültiger Hochschul-Account notwendig!

Microsoft Office

Die Hochschule München hat einen Campusvertrag mit Microsoft abgeschlossen, der (für die Dauer des Studiums) zum Bezug der jeweils aktuellsten Version von Office 365 ProPlus mit den Anwendungen Word, Excel, PowerPoint, Outlook etc. berechtigt. Alle Informationen zu diesem Thema findet ihr auf der Seite: www.rz.hm.edu/studierende_4/software_bezug/ms_office_fuer_studierende.de.html.

Um Zugang zum Portal StudiSoft zu erhalten müsst ihr euch auf der Seite webshop.rz.uni-wuerzburg.de/cgi-bin/downloadportal/free_download_login?vi=12 mit eurem Hochschul-Account anmelden. Bitte beachtet außerdem die beim Download hinterlegte Anleitung. In dieser Anleitung erfahrt ihr z.B. wie ihr die Software vom Microsoft Portal herunterladen könnt, oder wie ihr vorzugehen habt wenn das Passwort vergessen wurde.

Software für Studierende

Ihr findet auf der Website www.rz.hm.edu/studierende_4/software_bezug/index.de.html weitere Software wie MATLAB, welche zum kostenlosen Download zur Verfügung steht.

Hochschulgemeinde

Die Hochschulgemeinde hat ein Angebot an regelmäßigen Veranstaltungen für Studierende, Mitarbeiter und Lehrende. Dort kann man sich treffen, über allerlei Themen reden oder auch an gemeinsamen Ausflügen und anderen Aktivitäten teilnehmen. Einige davon sind: Kochen, Biergarten, Kaffee trinken, Begrüßungs- und Opening-Parties, Maibaumfest etc.

Trotz des Namens „Evangelische und Katholische Hochschulgemeinde“ geht es hier aber nicht überwiegend um Religion, sondern um den sozialen Austausch. Ein Ort, wo die Menschlichkeit im Vordergrund steht. Es bildet einen schönen Gegenpol, für uns Studierende, zum Leistungsdruck an der Uni.

Alles ist offen und frei, jeder ist eingeladen und jederzeit herzlich willkommen.

Einen kleinen Einblick, was dort so los ist, kann man sich hier beschaffen: ekhg.hm.edu

Studentenwerk

Mensa & StuCafé /Cafeteria

Das Studentenwerk bietet einige Einrichtungen, die sich um unser Leibeswohl kümmern. Direkt im R-Bau (Lothstr. 64) befindet sich das StuCafé im Erdgeschoss in der Eingangshalle.

In der Lothstraße 13 findet ihr die **Mensa** vom Campus Lothstraße, also direkt neben der Bibliothek. Dort wird von Montag bis Donnerstag in der Zeit von 11 - 14 Uhr und freitags von 11 - 13:45 Uhr Mittagessen angeboten, das ihr zu relativ günstigen Preisen mit eurem Studierendenausweis bezahlen könnt.

Wohnen in München

... ein leidiges Thema... es ist nicht einfach günstigen Wohnraum in München zu finden. Das Studentenwerk kann euch da weiter helfen:

www.studentenwerk-muenchen.de/

Frauen- und Familienbeauftragte

Die Frauenbeauftragte der Fakultät 07 ist für alle Studierenden Ansprechpartnerin zu Gender-Themen und zu Fragen rund um das Studieren mit Kind. Des Weiteren vermittelt sie Informationen zum Bayern-Mentoring und zu Veranstaltungen speziell für Studentinnen, wie z.B. Sommerschulen. Informationen dazu gibt es auf der Fakultätsseite

www.cs.hm.edu → Studierende → Service Angebot → Frauenbeauftragte

www.cs.hm.edu/die_fakultaet/frauenbeauftragte/index.de.html

Besondere Lebenssituationen

Solltet ihr in einer besonderen Lebenssituation sein, in der ihr Unterstützung oder Beratung braucht, könnt ihr euch an Frau Rambausek wenden. Auch wenn eure Thema nur indirekt mit eurem Studium zu tun hat, kann dieses euer Studium beeinflussen. Frau Rambausek macht die Psychosoziale Beratung an unserer Fakultät. Für ein Gespräch könnt ihr zu ihren Sprechzeiten in R 3.036 kommen.

Hochschulpolitik

Die Organisation der Hochschule München besteht aus verschiedenen Gremien in denen sich von euch gewählte Vertreter für eure Belange einsetzen. Wenn auch ihr euch ehrenamtlich engagieren wollt, meldet euch bei der aktiven Fachschaft, wir können immer Hilfe gebrauchen.

Direkt an unserer Fakultät werdet ihr von studentischen Mitgliedern des Fakultätsrats, der Paritätischen Kommission und anderen Ausschüssen vertreten. Beispielsweise haben Studierende direkten Einfluss auf Berufungen von Professoren, Verbesserung von Lehrveranstaltungen und vieles mehr.

Auch überfakultär setzen sich Studierende für euch ein, z.B. im Zentralparitätischen Ausschuss, im Studierendenparlament oder im Senat der Hochschule. Sehr bekannte Erfolge dieser Gremien sind z.B. die Einführung des Semestertickets oder die Abschaffung der Studiengebühren in Bayern.

Hochschulwahlen

Die Hochschulwahlen finden jährlich, meist im Juni, statt. Ihr wählt eure studentischen Vertreter für FKR, StuPa (Studentisches Parlament) und Senat. Zur Wahl aufstellen lassen, kann sich jeder.

Paritätische Kommission (PK)

Die Paritätische Kommission ist eine beratende Sitzung, welche die Verwendung von Studiengeldern in einzelnen Projekten diskutiert:

- Betroffene Beschlüsse gehen als Empfehlungen an den FKR.
- Die Besetzung ist paritätisch, also gleich verteilt: zwei Dekanats-Angehörige und zwei Studierende.
- Dabei hat jede Person eine Stimme, kann ihr Stimmrecht übertragen oder schriftlich mit einbringen.
- Der Erfahrung nach wird im FKR den Empfehlungen der PK gefolgt.
- Einige Anträge zur Nutzung von Geldern werden den beiden studentischen Mitgliedern meist sofort, manchmal bis spätestens einer Woche vorher bekannt gegeben, sodass diese Zeit haben, sich auf die Besprechungen vorzubereiten.
- Bei unklarer Sachlage oder größeren Anschaffungen werden die Antragsteller und/oder Vertreter geladen, um die Situation zu schildern.

Fakultätsrat (FKR)

Der Fakultätsrat besteht aktuell (Wintersemester 2015 / 2016) aus 12 Professoren, 4 wissenschaftliche Mitarbeitern, 2 sonstigen Mitarbeitern und 4 Studenten und tagt einmal im Monat. Eure studentischen Vertreter werden jährlich gewählt und treten für eure Rechte ein.

Zu den größten Erfolgen der studentischen Vertreter im Fakultätsrat zählt das Verhindern der Abschaffung der Möglichkeit, sich Ausbildungs und Berufszeit für das Praxissemester anrechnen zu lassen. Solltet ihr also das Praxissemester überspringen, denkt daran: Ohne die studentischen Vertreter im Fakultätsrat wäre das nicht möglich. Weitere Aufgaben des Fakultätsrats umfassen das Abstimmen über finanzielle Anträge und Entscheidungen über Änderungen an der Fakultätsordnung. Damit wir ein möglichst hohes Stimmgewicht im Fakultätsrat haben, ist eine hohe Wahlbeteiligung bei der Hochschulwahl hilfreich.

Studentische Vollversammlung (SVV)

Jedes Semester organisiert die Fachschaft eine SVV, auf der die Studierenden der Fakultät über wichtige Neuerungen jeglicher Art informiert werden. Der Dekan stellt sicher, dass jeder Studierende - auch du - die Möglichkeit hat, die Veranstaltung zu besuchen. Das heißt, Lehrveranstaltungen werden an diesem Tag ohne Nachteil für euch ausgesetzt.

Ihr solltet hier auf jeden Fall anwesend sein, um die neusten Entscheidungen zu eurem Studium und Details zu kommenden, wichtigen Veranstaltungen zu erfahren!

Freizeit

Treff-Punkt

Im Treff vor dem W-Bau in der Lothstr. 21 könnt Ihr einen gemütlichen Abend mit anderen Kommilitonen verbringen. Für Musik und das leibliche Wohl wird gesorgt.

Öffnungszeiten und Special Event findet ihr auf der StuVe-Website stuve.hm.edu

Sport

Auch wenn ihr jetzt vielleicht Informatik studiert, heißt das nicht, dass ihr nur noch vor dem Computer sitzt.

Der Zentrale Hochschulsport (ZHS) bietet für Studenten viele kostenlose oder relativ günstige Sportkurse an. Es wird eine Vielzahl an

unterschiedlichen Sportkursen angeboten. Dazu müsst ihr euch (einmalig) einen ZHS Ausweis zulegen und pro Semester eine entsprechende Entgeltmarke kaufen.

Alles Weitere erfahrt ihr auf www.zhs-muenchen.de

HM-Kino

Mittwoch ist Kinotag an der Hochschule München!

Einmal die Woche verwandelt die Fachschaft 04 den Hörsaal (E 0.103) im E-Bau in ein Kino mit Surround-Sound. Gezeigt werden Filme, die oft erst vor Kurzem im Kino liefen.

Weitere Informationen und das aktuelle Programm findet ihr auf fs04.de/kino/

In the near future

Praxissemester

In fast allen Studiengängen der Hochschule ist ein Praxissemester im 5.Semester vorgesehen. Voraussetzung für das Praxissemester sind 90 ECTS-Punkte. Wenn ihr bereits eine Lehre o.Ä. im Bereich eures Studiums absolviert habt, könnt ihr euch diese Ausbildung teilweise oder - bei viel Glück - auch vollständig als Praxissemester anrechnen lassen. Ansprechpartner fürs Praxissemester sind für Informatik und Scientific Computing Herr Prof. Dr. Hobelsberger und für Wirtschaftsinformatik Herr Prof. Peters.

Die Empfehlung ist, sich bereits 4-5 Monate vor Praktikumsbeginn zu bewerben. Passende Stellen findet ihr bei den Stellenanzeigen auf der Fachschafts-Website oder in den Aushängen.

Auslandssemester

”Wer will sich beweisen, der mag die Welt bereisen.”

So oder so ähnlich kann man sich das Abenteuer ”Auslandssemester” vorstellen. Innerhalb der Fakultät 07 hat nur der Studiengang Scientific Computing die Pflicht, einen Teil (20 ECTS) im Ausland erfolgreich zu absolvieren. In allen anderen Studiengängen ist ein Aufenthalt im

Ausland fakultativ.

Im Rahmen der Erkundigungen zu einem Auslandssemester, eines vorweg: Fangt früh an, mindestens ein Jahr vor einem geplanten Abroad-Trip. Hilfestellungen bietet vor allem International Affairs mit jeder Menge Partnerhochschulen und Vorträgen. Auch ist die Auslandsbeauftragte der Fakultät noch eine geeignete Anlaufstation. International Affairs bietet online ebenfalls eine Menge an Erfahrungsberichten der bereisten Universitäten.

Ansonsten sei gesagt, dass ein Aufenthalt im Ausland einen auf unterschiedliche Weise herausfordert. Innerhalb Europas oder anderer "westliche" Länder befindet man sich zumeist in kleineren kulturellen und sprachlichen Herausforderungen.

Sie bieten einen guten Einstieg in andere Welten und eine Bildung erster interkultureller Kompetenzen. Ein Trip zu anderen Kontinenten, verbunden mit komplett anderen Kulturen wie der fernöstlichen Welt, fordert einen darüber hinaus mehr, gibt aber auch mehr zurück.

Zusammenfassend sollte man die meist einmalige Chance eines Auslandsaufenthaltes versuchen zu nutzen, rechtzeitig planen und ordentlich durchziehen und wenn es das Erlernen einer anderen Sprache ist!

Vertiefung des Studiums

In eurem Studium könnt ihr euch später in eine Studienrichtung spezialisieren. Vorgesehen sind in den Semestern 6 und 7 jeweils drei Vertiefungs- und Wahlpflichtfächer (FWP), die ihr frei wählen könnt. Es ist natürlich auch möglich diese Fächer vorzuziehen. Dabei sollte man jedoch darauf achten, dass man die nötigen Kenntnisse für das jeweilige Fach mitbringt.

Studiengangwechsel

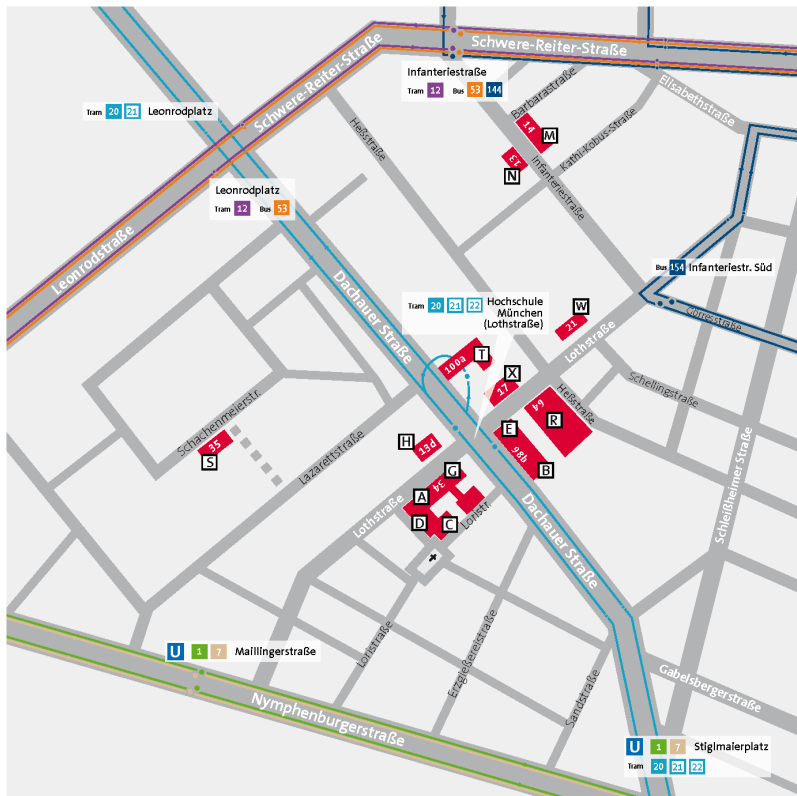
Für einen Studiengangwechsel zwischen den Studiengängen der Fakultät 07 ist eine komplette neue Bewerbung zu den üblichen Anmeldeterminen für das Winter- bzw. Sommersemester über das Immatrikulationsamt nötig. Bereits bestandene Prüfungen können aber teilweise angerechnet werden. Welche Prüfungen anerkannt werden entscheidet die Prüfungskommission.

Nach dem Bachelor noch den Master?

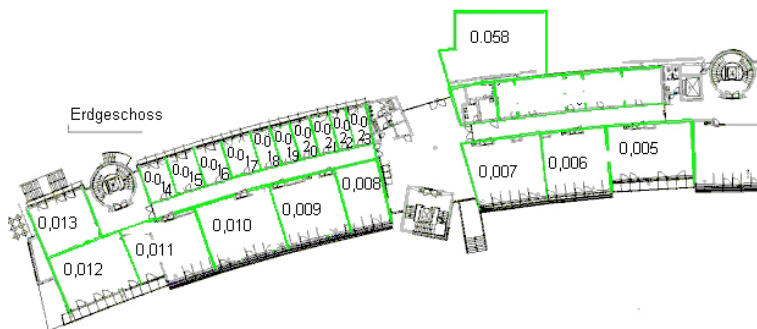
Bis ihr euch zum Master immatrikulieren könnt, habt ihr in der Regel noch 7 Semester. In dieser Zeit könnt ihr euch das ganz in Ruhe überlegen und bis dahin kann sich hochschulpolitisch auch noch einiges tun. Also alles zu seiner Zeit. Solltet ihr dennoch schon so weit planen wollen, könnt ihr euch unter www.cs.hm.edu → **Studienangebot** schon mal die Masterstudiengänge anschauen.

Lageplan

Campus Lothstr.



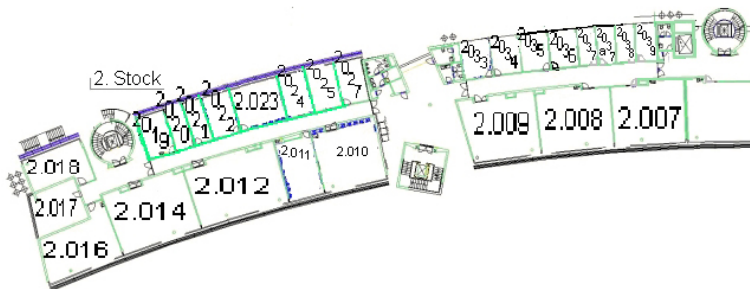
Erdgeschoss



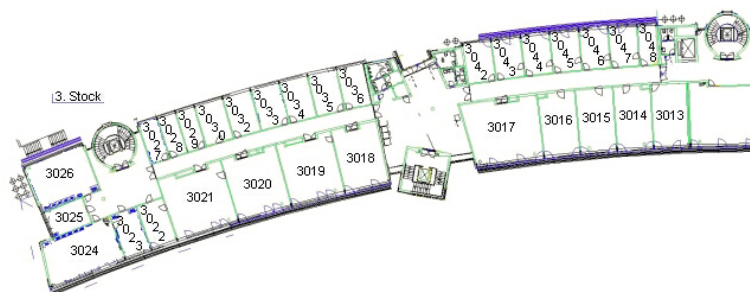
1. Stock



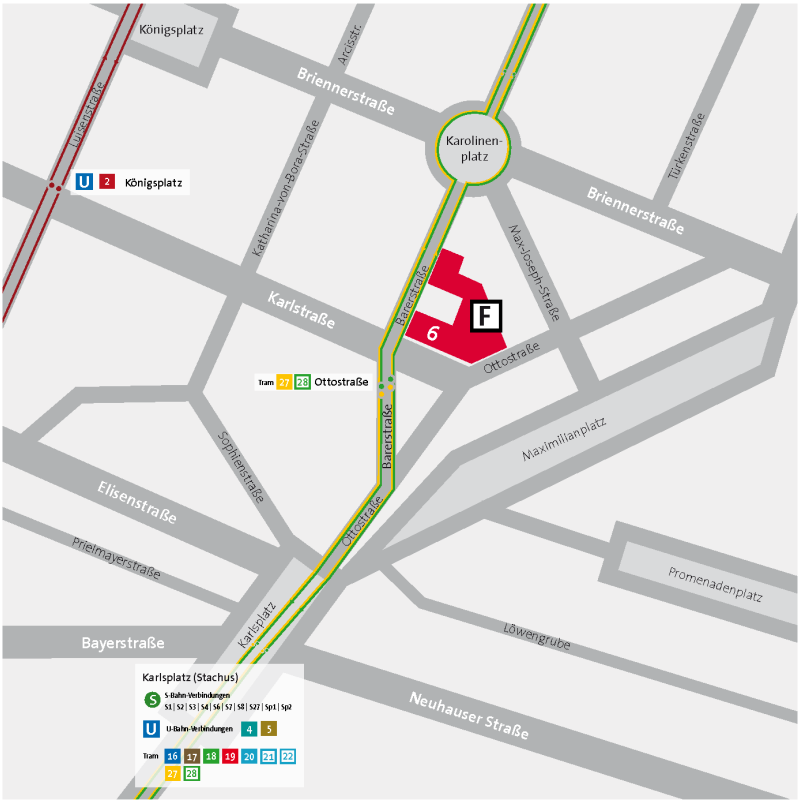
2. Stock



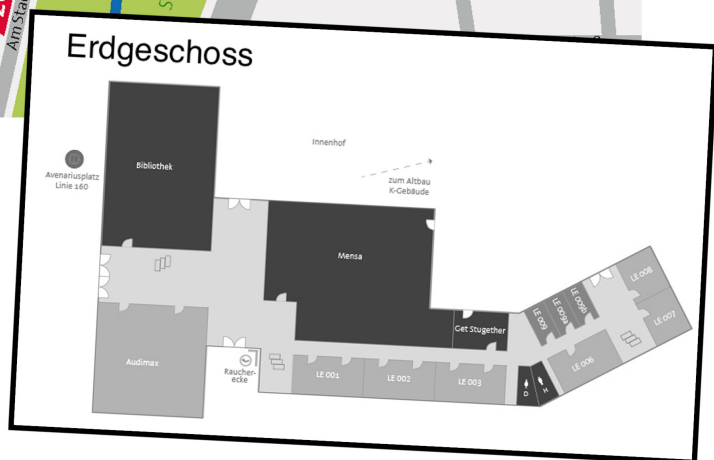
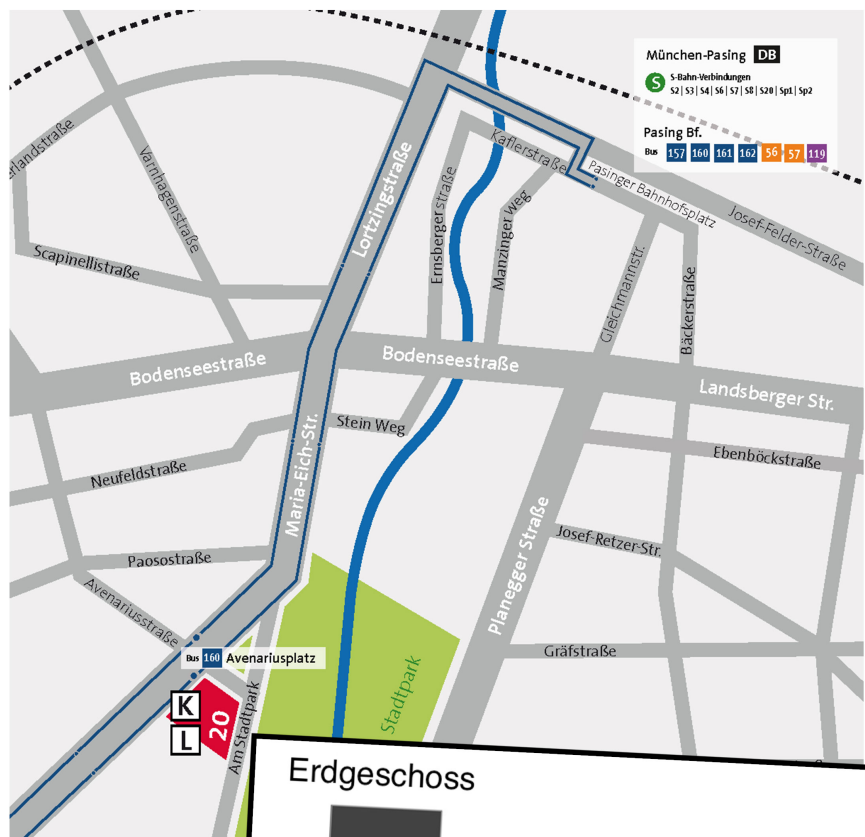
3. Stock

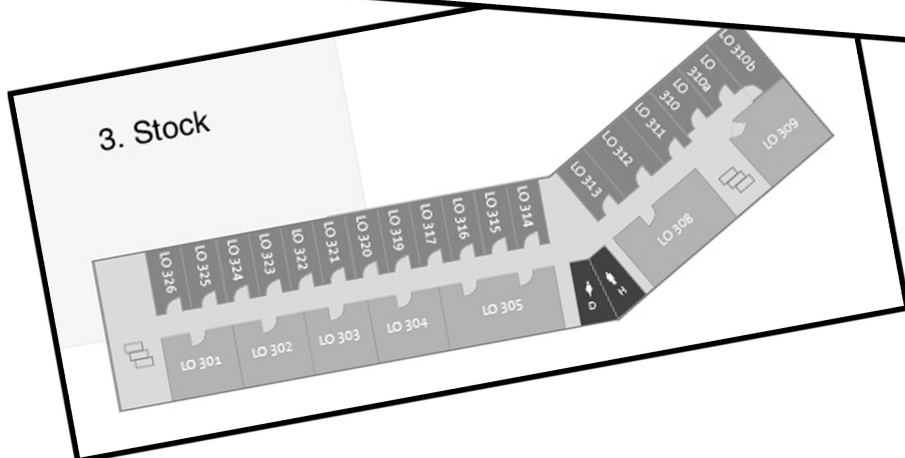


Campus Karlstraße



Campus Pasing





Dieser Guide soll Euch helfen, einen guten Start
in Euer Studium zu schaffen. Wenn Ihr weitere
Fragen habt, dann schaut doch einfach in der
Fachschaft in Raum R0.013 vorbei und wir
helfen Euch gerne weiter.

Eure Fachschaft 07 und Fakultät 07

Weitere Informationen auf fs.cs.hm.edu oder cs.hm.edu