


# PRECIOS DE COMBUSTIBLES LÍQUIDOS Y GLP A NIVEL USUARIO FINAL

Fecha: Al 10.04.2025



En el mercado peruano, los precios relacionados con petróleo crudo y productos derivados se determinan por el mercado (Ley de oferta y demanda), sobre la base de la libre competencia y promoción de la libertad empresarial (artículo 77 del TUO de la Ley N° 26221).





## VARIACIÓN DE PRECIOS PROMEDIO DE LOS PRINCIPALES COMBUSTIBLES:

(Comparado con el 03.03.2025)

### ► VARIACIÓN DE PRECIOS DEL GLP

Nacional:

GLP- E → INCREMENTO (0.44%) (S/ 0.23xCilindro)

GLP-V → REDUCCIÓN (-1.06%) (S/ 0.09 xGal)

Lima:

GLP- E → INCREMENTO (0.53%) (S/ 0.28xCilindro)

GLP-V → INCREMENTO (0.74%) (S/ 0.05xGal)

### ► VARIACIÓN DE PRECIOS DEL DIÉSEL

Nacional:

DIESEL → REDUCCIÓN (-1.35%) (S/0.21xGal)

Lima:

DIESEL → INCREMENTO (-1.51%) (S/0.24xGal)

### ► VARIACIÓN DE PRECIOS DEL GASOHOL REGULAR

Nacional:

GASOHOL R → REDUCCIÓN (-0.30%) (S/0.05xGal)

Lima:

GASOHOL R → REDUCCIÓN (-0.22%) (S/0.03xGal)





## 1. Precios del Gasohol Regular y Gasohol Premium a nivel departamental en Grifos y EE.SS (soles/galón)

Tabla N° 1. PRECIOS DE GASOHOL REGULAR (Soles/galón) en Grifos y EE. SS

Departamento	Mín. De Venta	Promedio de venta	Máx. De Venta
AMAZONAS	13.28	14.63	17.50
ANCASH	12.55	14.04	18.00
APURIMAC	14.39	15.33	18.50
AREQUIPA	13.09	14.73	22.69
AYACUCHO	13.49	14.52	18.20
CAJAMARCA	13.60	15.18	18.20
CUSCO	12.98	15.07	18.75
HUANCAVELICA	13.80	15.74	17.20
HUANUCO	12.80	14.85	19.50
ICA	12.89	14.48	17.20
JUNIN	12.99	14.70	17.00
LA LIBERTAD	13.19	15.42	20.49
LAMBAYEQUE	13.79	14.76	19.99
LIMA	12.45	15.14	22.49
MOQUEGUA	14.20	15.48	19.98
PASCO	13.80	15.04	17.50
PIURA	13.09	15.67	18.99
PROV. CONST. DEL CALLAO	13.30	15.12	18.99
PUNO	13.39	15.11	19.00
SAN MARTIN	14.20	15.32	18.70
TACNA	14.90	15.50	16.90
TUMBES	15.00	15.85	17.29
<b>Total general</b>	<b>12.45</b>	<b>15.06</b>	<b>22.69</b>

Tabla N° 2. PRECIOS DE GASOHOL PREMIUM (Soles/galón) en Gasocentros, Grifos y EE.SS

Departamento	Min. De Venta	Promedio de venta	Max. de Venta
AMAZONAS	14.65	15.96	18.50
ANCASH	13.77	15.36	19.29
APURIMAC	15.49	16.39	19.30
AREQUIPA	13.99	16.02	21.79
AYACUCHO	14.59	15.83	19.90
CAJAMARCA	15.49	16.55	19.50
CUSCO	14.39	16.67	20.69
HUANCAVELICA	15.20	16.80	18.50

HUANUCO	13.80	15.84	18.69
ICA	13.97	15.80	19.90
JUNIN	14.24	15.59	19.39
LA LIBERTAD	14.49	17.12	22.59
LAMBAYEQUE	14.99	16.82	20.99
LIMA	13.88	16.53	24.49
LORETO	19.00	19.00	19.00
MOQUEGUA	15.15	16.48	19.99
PASCO	15.30	16.48	19.00
PIURA	14.75	17.54	20.89
PROV. CONST. DEL CALLAO	14.50	16.59	21.89
PUNO	14.74	15.91	18.50
SAN MARTIN	16.00	16.86	19.00
TACNA	15.99	16.59	18.95
TUMBES	16.00	17.43	19.20
UCAYALI	17.49	19.05	23.99
<b>Total general</b>	<b>13.77</b>	<b>16.59</b>	<b>24.49</b>



## 2. Precios del Gasolina Regular y Gasolina Premium a nivel departamental en Grifos y EE.SS (soles/galón)

Tabla N° 4. PRECIOS DE GASOLINA REGULAR (Soles/galón) en Grifos y EE.SS

Departamento	Mín. De Venta	Promedio de Venta	Máx. De Venta
AMAZONAS	13.94	16.53	20.00
LORETO	11.70	15.76	21.00
MADRE DE DIOS	14.00	14.95	17.50
SAN MARTIN	13.90	16.36	19.90
UCAYALI	11.99	13.52	16.00
<b>Total general</b>	<b>11.70</b>	<b>15.38</b>	<b>21.00</b>

Tabla N° 5. PRECIOS DE GASOLINA PREMIUM (Soles/galón) en Grifos y EE.SS

Departamento	Mín. De Venta	Promedio de venta	Máx. De Venta
AMAZONAS	15.90	18.33	23.70
MADRE DE DIOS	16.00	18.30	21.00
SAN MARTIN	15.80	17.37	20.85
UCAYALI	17.00	18.84	20.29
<b>Total general</b>	<b>15.80</b>	<b>18.22</b>	<b>23.70</b>

Tabla N° 6. PRECIOS DE GASOLINA 84 (Soles/galón) en Grifos y EE.SS

Departamento	Mín. De Venta	Promedio de venta	Máx. De Venta
LORETO	11.30	13.73	18.00
<b>Total general</b>	<b>11.30</b>	<b>13.73</b>	<b>18.00</b>



### 3. Precios del Diesel B5 S50 UV a nivel departamental en Grifos y EE.SS (soles/galón)

Tabla N° 7. PRECIOS DE DIESEL B5 S50 UV (Soles/galón) en Grifos y EE.SS

Departamento	Mín. De Venta	Promedio de venta	Máx. De Venta
AMAZONAS	13.65	15.88	19.00
ANCASH	12.54	14.76	19.99
APURIMAC	14.90	15.60	18.80
AREQUIPA	13.35	14.94	19.49
AYACUCHO	13.99	15.32	18.40
CAJAMARCA	14.00	15.31	18.00
CUSCO	13.80	15.85	19.79
HUANCAVELICA	13.85	15.85	17.89
HUANUCO	12.95	14.97	18.20
ICA	12.74	15.25	18.50
JUNIN	13.49	15.06	18.99
LA LIBERTAD	13.49	15.68	20.79
LAMBAYEQUE	13.20	14.53	19.89
LIMA	13.00	15.63	22.99
MADRE DE DIOS	11.60	13.84	16.90
MOQUEGUA	14.50	15.40	18.99
PASCO	13.70	15.75	17.60
PIURA	13.39	16.31	20.89
PROV. CONST. DEL CALLAO	13.09	15.70	19.99
PUNO	12.99	15.09	17.50
SAN MARTIN	13.40	15.71	21.50
TACNA	14.70	15.04	16.50
TUMBES	15.30	17.80	20.89
UCAYALI	18.50	18.50	18.50
<b>Total general</b>	<b>11.60</b>	<b>15.48</b>	<b>22.99</b>



#### 4. Precios del GLP Vehicular a nivel departamental en Gasocentros, Grifos y EE.SS (soles/galón)

Tabla N° 6. PRECIOS DE GLP VEHÍCULAR (Soles/galón) en Gasocentros, Grifos y EE.SS

Departamento	Min. De Venta	Promedio de venta	Max. de Venta
AMAZONAS	8.70	9.56	10.68
ANCASH	6.59	7.08	10.10
APURIMAC	9.89	9.89	9.89
AREQUIPA	6.99	7.43	10.50
AYACUCHO	8.55	8.86	9.30
CAJAMARCA	7.85	8.68	11.99
CUSCO	10.45	10.55	10.65
HUANCAVELICA	7.05	8.10	9.50
HUANUCO	7.59	8.04	8.99
ICA	6.79	7.30	8.50
JUNIN	7.15	7.34	8.79
LA LIBERTAD	6.87	7.44	8.89
LAMBAYEQUE	6.99	7.23	8.09
LIMA	6.79	7.43	10.99
LORETO	8.80	8.80	8.80
MADRE DE DIOS	-	-	-
MOQUEGUA	9.00	9.11	9.15
PASCO	7.99	8.53	11.00
PIURA	7.33	7.98	10.30
PROV. CONST. DEL CALLAO	6.99	7.36	8.39
PUNO	9.79	10.95	12.10
SAN MARTIN	7.80	8.27	9.00
TACNA	7.09	7.51	8.05
TUMBES	9.00	9.25	11.00
UCAYALI	9.99	11.31	12.50
<b>Total general</b>	<b>6.59</b>	<b>8.50</b>	<b>12.50</b>

Tabla N° 7. PRECIOS DE GLP Envasado (Soles/Balón 10 Kilos) en Grifos y EE.SS

Departamento	Min. De Venta	Promedio de venta	Max. de Venta
ANCASH	54.00	57.40	60.00

AREQUIPA	46.99	51.50	54.00
CAJAMARCA	56.00	57.25	58.00
CUSCO	50.00	56.00	63.00
HUANUCO	44.50	46.33	50.00
ICA	45.50	47.35	52.00
JUNIN	45.00	49.44	53.50
LA LIBERTAD	47.00	48.48	49.00
LAMBAYEQUE	45.50	50.76	56.00
LIMA	39.00	48.19	55.00
LORETO	58.00	69.83	73.50
MADRE DE DIOS	55.00	57.00	59.00
PASCO	48.00	52.67	55.00
PIURA	47.00	49.93	51.00
PROV. CONST. DEL CALLAO	40.00	42.50	50.00
PUNO	49.50	51.83	54.00
SAN MARTIN	47.50	50.06	52.00
TACNA	53.00	54.50	56.00
TUMBES	50.00	50.00	50.00
UCAYALI	50.00	54.10	58.20
<b>Total general</b>	<b>39.00</b>	<b>52.26</b>	<b>73.50</b>

Tabla N° 8. PRECIOS DE GLP Envasado (Soles/ Balón 10 Kilos) en Locales de Venta

Departamento	Min. De Venta	Promedio de venta	Max. de Venta
AMAZONAS	45.00	50.16	56.00
ANCASH	44.00	53.83	69.00
APURIMAC	49.00	56.25	62.00
AREQUIPA	42.00	50.98	60.00
AYACUCHO	44.00	47.80	55.00
CAJAMARCA	45.00	55.95	63.00
CUSCO	46.00	56.30	77.00
HUANCAVELICA	44.00	48.57	50.00
HUANUCO	44.50	49.45	56.00
ICA	41.50	51.72	65.00
JUNIN	45.00	50.19	55.00
LA LIBERTAD	40.60	52.26	60.00
LAMBAYEQUE	38.90	51.53	58.00
LIMA	38.00	52.69	67.30
LORETO	52.00	69.06	73.00
MADRE DE DIOS	53.00	57.57	62.00
MOQUEGUA	52.00	55.98	61.00
PASCO	49.00	51.94	58.00
PIURA	42.00	53.77	64.00

PROV. CONST. DEL CALLAO	36.00	51.81	66.70
PUNO	44.50	52.34	59.00
SAN MARTIN	48.00	50.74	56.10
TACNA	47.00	52.19	57.00
TUMBES	48.00	50.63	53.00
UCAYALI	50.00	55.53	70.00
<b>Total general</b>	<b>36.00</b>	<b>53.17</b>	<b>77.00</b>

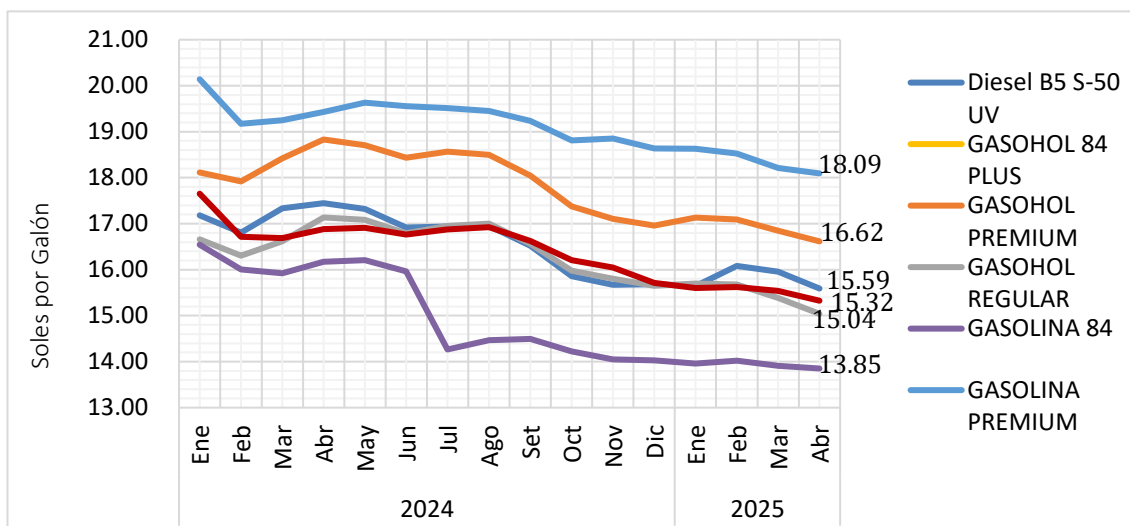
Tabla N° 9. PRECIOS DE GLP Envasado (Soles/Balón 10 Kilos) en Plantas Envasadoras

Departamento	Min. De Venta	Promedio de venta	Max. de Venta
ANCASH	49.50	49.50	49.50
AREQUIPA	54.44	54.44	54.44
AYACUCHO	41.50	41.50	41.50
CAJAMARCA	44.50	44.50	44.50
JUNIN	42.10	42.10	42.10
LA LIBERTAD	41.00	48.71	56.42
LAMBAYEQUE	43.20	50.73	60.58
LIMA	31.60	41.59	56.99
PIURA	41.50	46.97	52.00
PROV. CONST. DEL CALLAO	46.20	46.20	46.20
TUMBES	45.20	45.20	45.20
UCAYALI	48.20	48.20	48.20
<b>Total general</b>	<b>31.60</b>	<b>46.64</b>	<b>60.58</b>

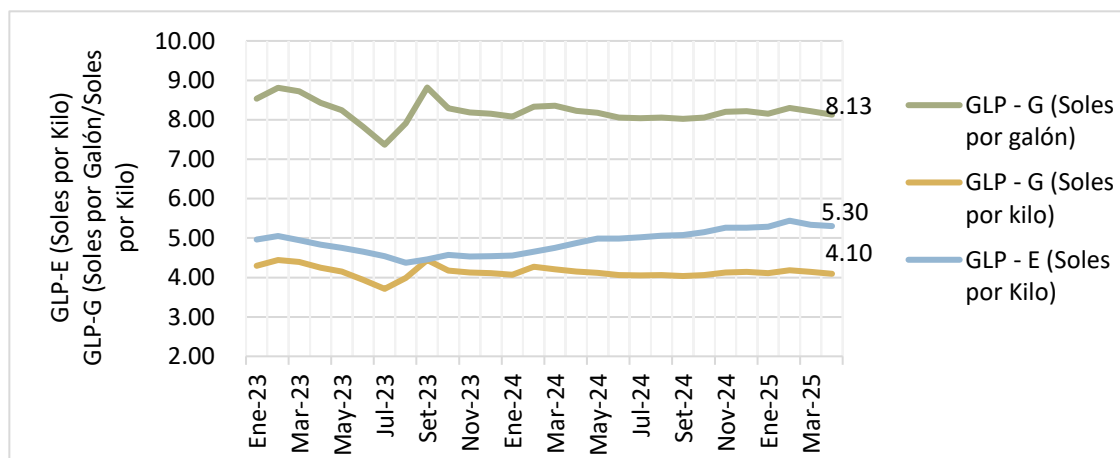




## 5. Evolución de precios de Combustibles Líquidos (soles/galón) – Promedio Nacional



## 6. Evolución de precios de GLP Vehicular (soles/galón) en EVP y GLP envasado (Soles/Kilo) en Locales de Venta – Promedio Nacional



Fuente: Reporte de precios de Combustibles OSINERGMIN.

Elaboración: DPTC-MINEM.