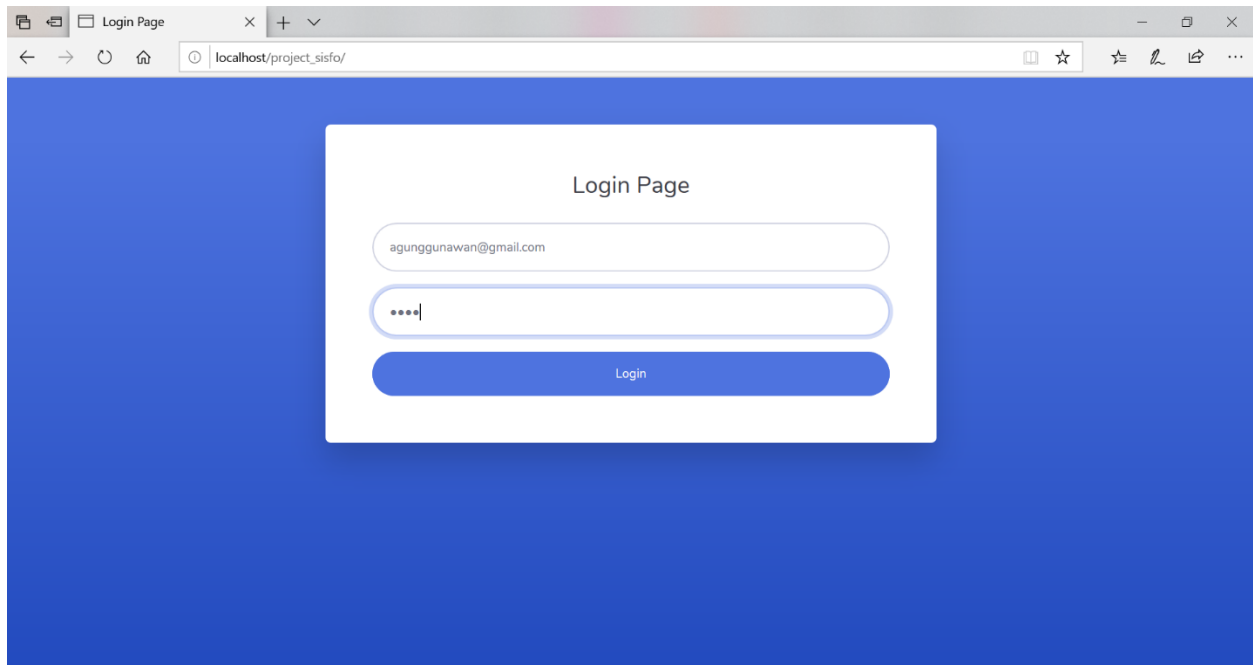


Alur Sistem dari Sistem Informasi Bimbel New Ways of English Course

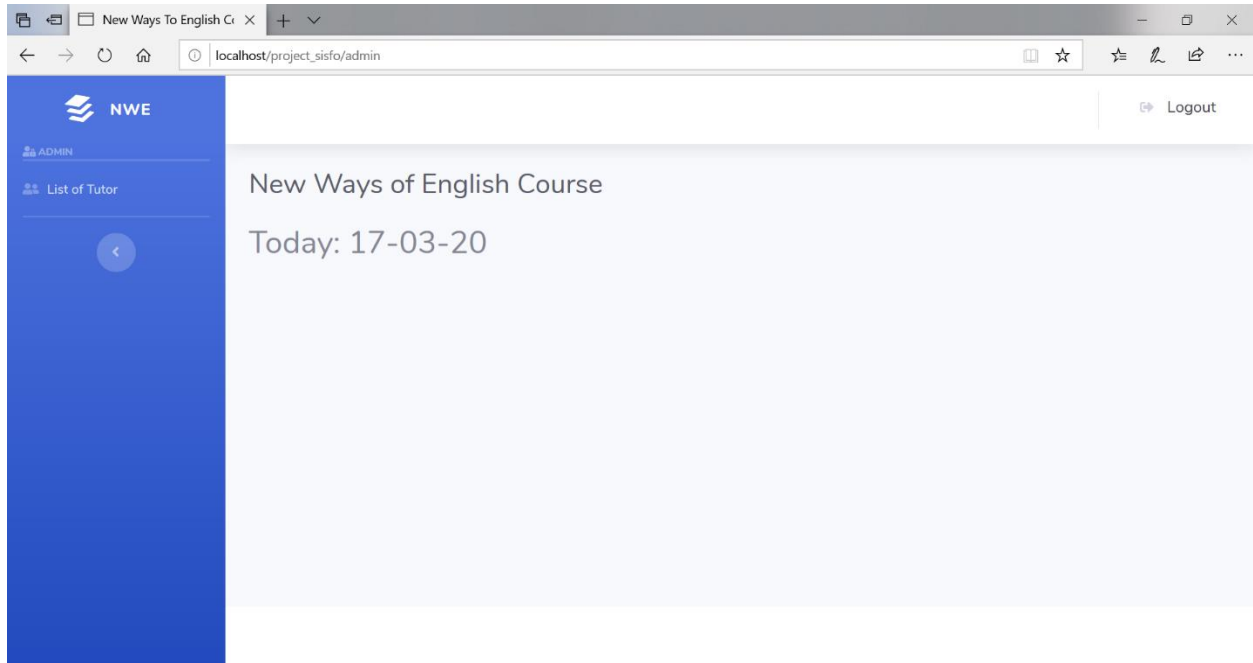
1.Login



Admin akan di arahkan langsung ke halaman login karena diatur agar default dari url tersebut mengarah ke halaman login

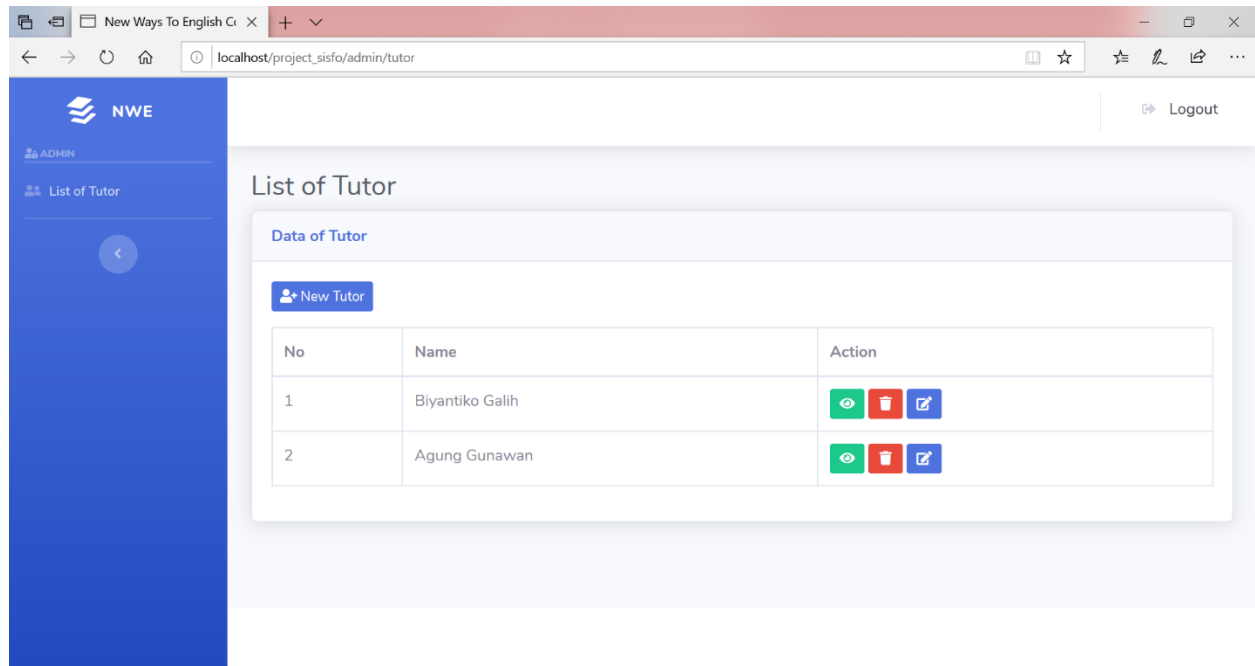
2. Halaman Home

Setelah berhasil Login, admin akan diarahkan ke halaman home yang berisi nama dari bimbel dan juga tanggal hari ini



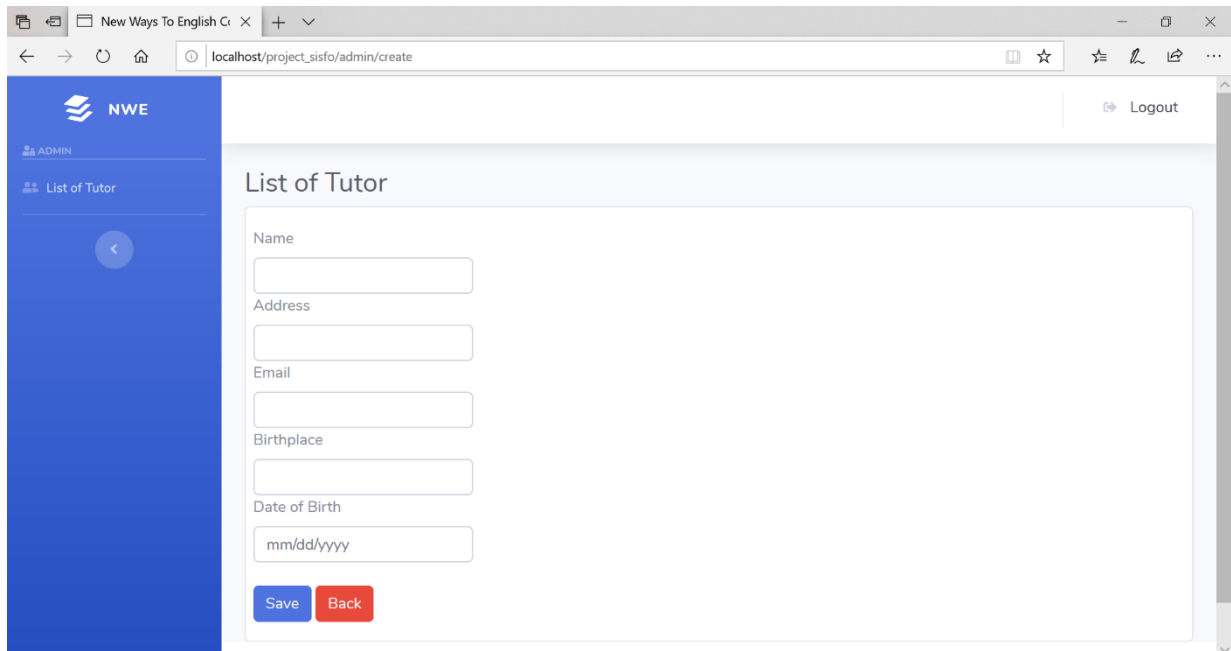
3. Halaman daftar pengajar

Admin dapat melihat beberapa nama dari daftar pengjar. Di sana juga terdapat beberapa tombol yang berfungsi untuk menambah data pengajar, melihat detail data pengajar, menghapus, data pengajar dan mengupdate atau mengedit data pengajar.



4. Halaman Tambah Data Pengajar

Admin dapat menambahkan data pengajar pada halaman ini



The screenshot displays a web browser window with the address bar showing `localhost/project_sisfo/admin/create`. The application has a blue sidebar on the left with the logo 'NWE' and the text 'ADMIN' and 'List of Tutor'. A circular button with a left arrow is visible in the sidebar. The main content area is titled 'List of Tutor' and contains a form with the following fields: 'Name', 'Address', 'Email', 'Birthplace', and 'Date of Birth'. The 'Date of Birth' field has a placeholder 'mm/dd/yyyy'. At the bottom of the form are two buttons: 'Save' (blue) and 'Back' (red). A 'Logout' link is located in the top right corner of the page.

Browser: New Ways To English Cr
URL: localhost/project_sisfo/admin/create

Logout

List of Tutor

Name

Address

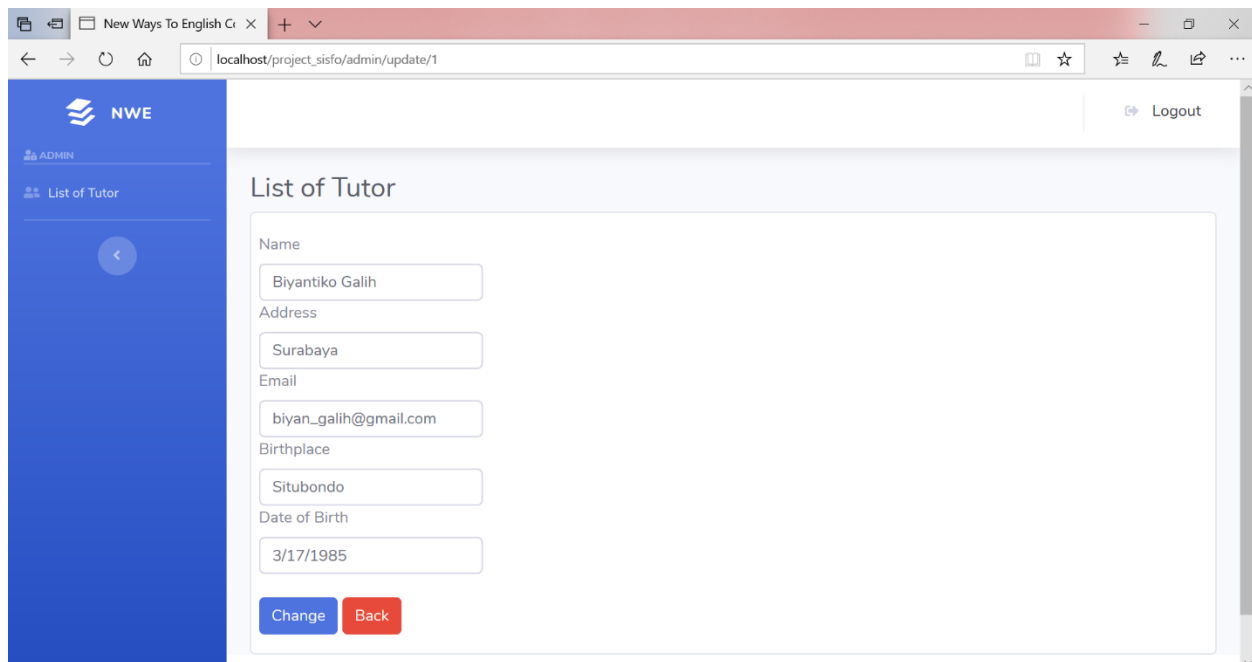
Email

Birthplace

Date of Birth

5. Halaman Uodate Data

Admin dapat mengedit atau mengupdate data pengajar pada halaman ini



The screenshot shows a web browser window with the address bar displaying `localhost/project_sisfo/admin/update/1`. The application has a blue sidebar on the left with the logo 'NWE' and the text 'ADHIN' and 'List of Tutor'. A 'Logout' link is visible in the top right corner. The main content area is titled 'List of Tutor' and contains a form with the following fields:

- Name:
- Address:
- Email:
- Birthplace:
- Date of Birth:

At the bottom of the form are two buttons: 'Change' (blue) and 'Back' (red).

6. Halaman Lihat Detail Pengajar

Admin dapat melihat data pengajar secara lengkap seperti nama alamat email tempat dan tanggal lahir pada halaman ini

