

USER STORY

“Poliklinik Application”



Fadhil Alyazidi

Sinopsis Aplikasi

Poliklinik adalah salah satu unit pelayanan masyarakat yang bergerak pada bidang kesehatan. Dalam penyediaan pelayanan tersebut poliklinik sangat membutuhkan suatu sistem yang memberikan pelayanan informasi kepada masyarakat dengan cepat, untuk itu diperlukan suatu sistem komputerisasi agar dapat memudahkan pengerjaannya.

Sistem Komputerisasi yang ada pada poliklinik biasanya dipergunakan untuk penyimpanan data pasien dan riwayat penyakit pasien

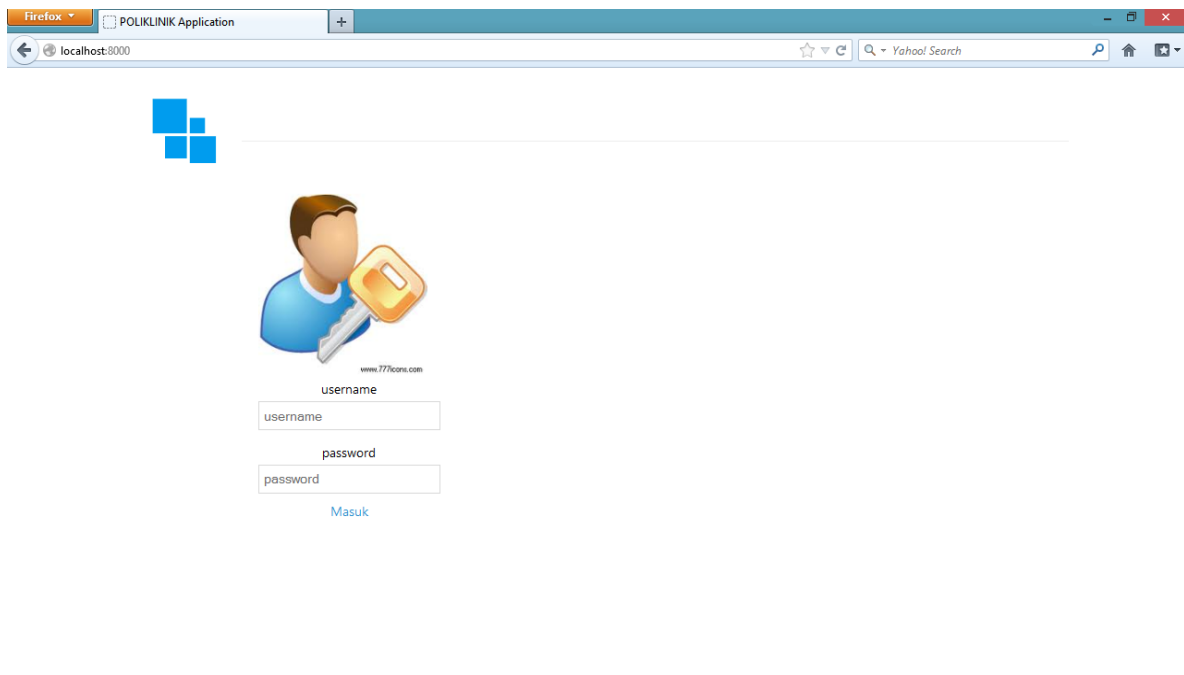
Manfaat :

- Memudahkan admin untuk menyimpan data pasien dan riwayat penyakit pasien
- Memudahkan pasien dalam melihat data dan tidak harus mendaftar lagi kalau sudah ada datanya

Pengguna :

Semua orang

Tampilan Login



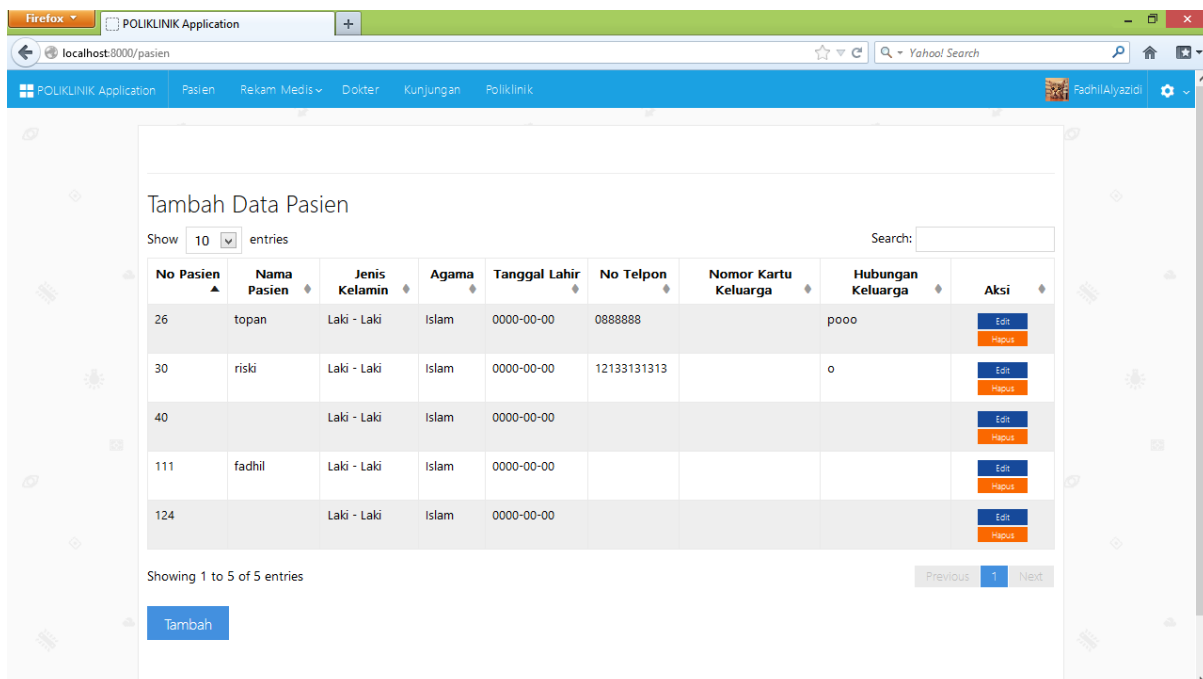
Tampilan Login ini khusus untuk admin . hanya admin yg bisa membuka login

Tampilan Home



Tampilan home ini untuk memberi tahu tentang apa itu poliklinik dan melihat data-data yang ada dipoliklinik

Tampilan Data Pasien



Tampilan Data pasien yang sudah dengan table pasien bisa melihat datanya sudah ada atau tidak
Tampilan Menu Lernen

Tampilan Untuk Menambah Data Pasien

Tambah Data Pasien

No pasien
No pasien

Nama Pasien
Nama Pasien

Jenis Kelamin
Laki - Laki

Agama
Islam

Alamat
Alamat

Tanggal Lahir
[Calendar Icon]

No Telpn
No Telpn

Tampilan ini setelah mengeklik button tambah didata pasien. From ini untuk menambah data pasien yang belum ada

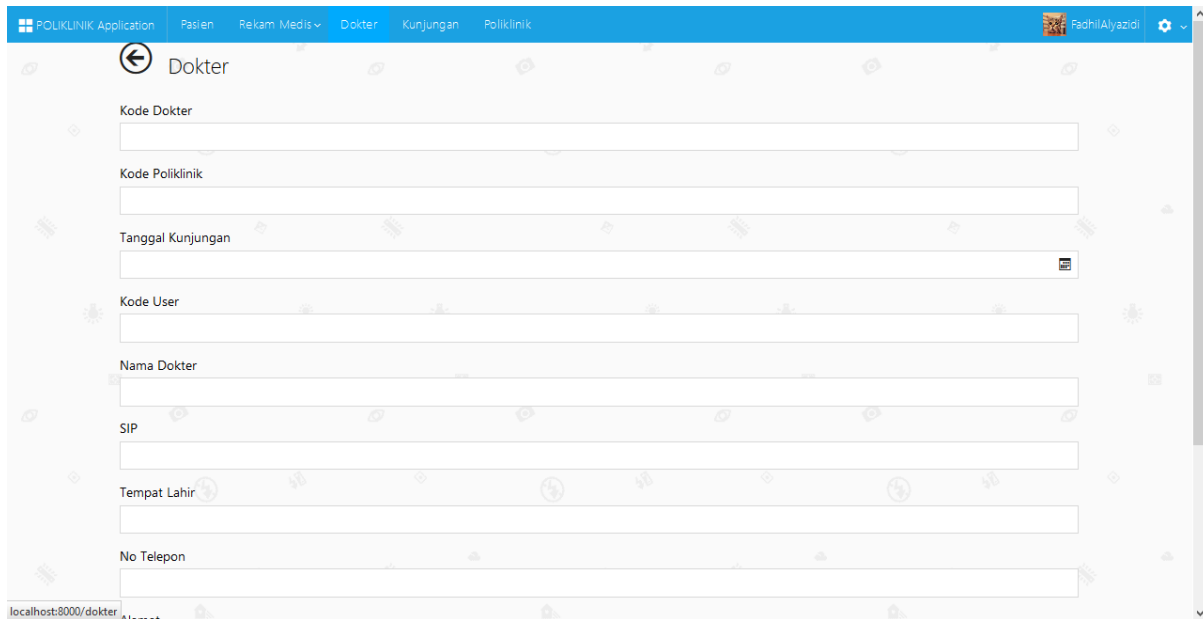
Tampilan Data Laboratorium

Kode Lab	No Rekam Medis	Hasil Lab	Keterangan	Ubah	Tambah	Hapus
1	123	111	positif	mengalami kelainan	[Edit Icon]	[Delete Icon]

Copyright © 2015 POLIKLINIK Application.

Tampilan ini adalah setelah mengeklik navbar Laboratorium akan keluar data hasil laboratorium

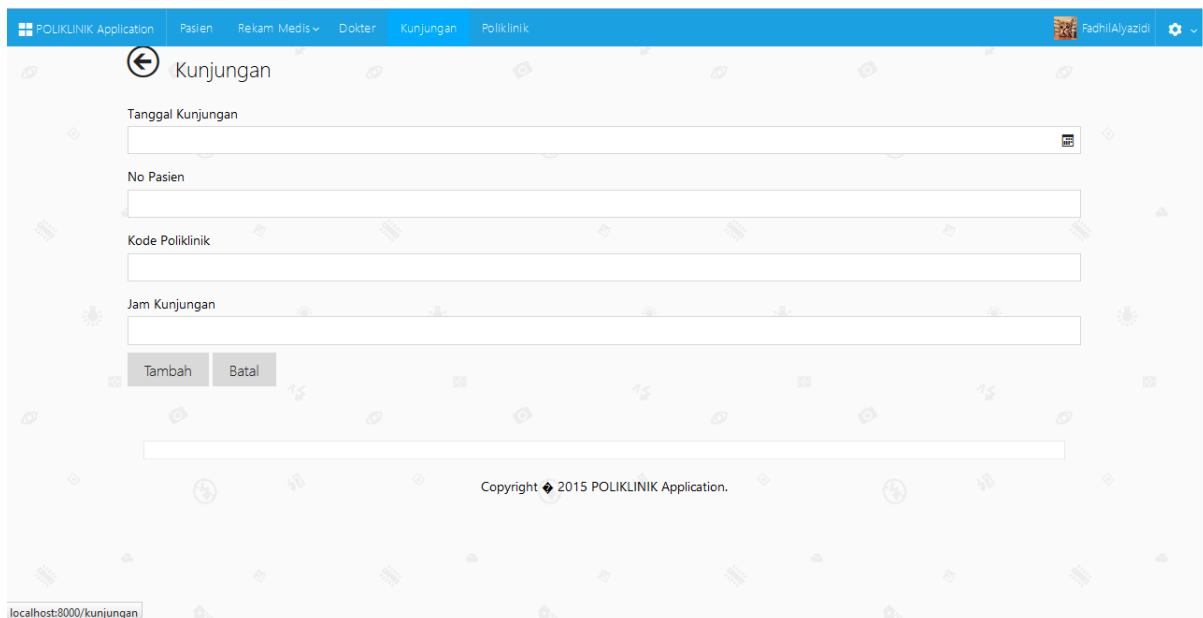
Tampilan data Dokter



The screenshot shows the 'Dokter' form in the POLIKLINIK Application. The form is titled 'Dokter' and contains several input fields for data entry. The fields are arranged vertically and include a back arrow icon at the top left. The fields are: Kode Dokter, Kode Poliklinik, Tanggal Kunjungan (with a calendar icon), Kode User, Nama Dokter, SIP, Tempat Lahir (with a location pin icon), and No Telepon. The form is displayed on a light gray background with a blue header bar. The header bar contains the application name 'POLIKLINIK Application' and navigation links for 'Pasien', 'Rekam Medis', 'Dokter', 'Kunjungan', and 'Poliklinik'. The user's name 'FadhilAlyazidi' and a settings icon are also visible in the header. The browser address bar shows 'localhost:8000/dokter'.

From ini untuk admin menambah data dokter jika ada dokter baru atau melihat data dokter

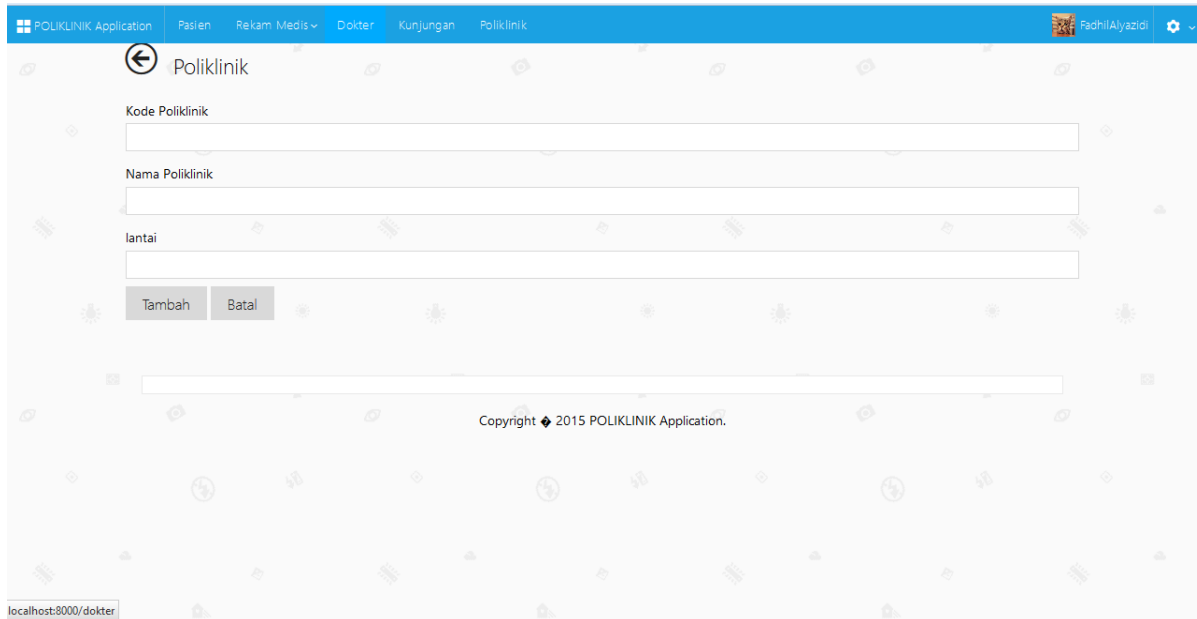
Tampilan Kunjungan



The screenshot shows the 'Kunjungan' form in the POLIKLINIK Application. The form is titled 'Kunjungan' and contains several input fields for data entry. The fields are arranged vertically and include a back arrow icon at the top left. The fields are: Tanggal Kunjungan (with a calendar icon), No Pasien, Kode Poliklinik, and Jam Kunjungan. Below the input fields are two buttons: 'Tambah' and 'Batal'. The form is displayed on a light gray background with a blue header bar. The header bar contains the application name 'POLIKLINIK Application' and navigation links for 'Pasien', 'Rekam Medis', 'Dokter', 'Kunjungan', and 'Poliklinik'. The user's name 'FadhilAlyazidi' and a settings icon are also visible in the header. The browser address bar shows 'localhost:8000/kunjungan'.

From ini untuk menambah data kunjungan atau melihat data pasien yang berkunjung kepoliklinik ini

Tampilan penginputan Poliklinik



The screenshot displays the 'POLIKLINIK Application' interface. The top navigation bar is blue and contains the following items: 'POLIKLINIK Application', 'Pasien', 'Rekam Medis', 'Dokter', 'Kunjungan', and 'Poliklinik'. On the right side of the navigation bar, there is a user profile icon labeled 'FadhilAlyazidi' and a settings gear icon. Below the navigation bar, the main content area has a light gray background with a subtle pattern of medical icons. At the top of this area, there is a back arrow icon and the title 'Poliklinik'. Below the title, there are three input fields: 'Kode Poliklinik', 'Nama Poliklinik', and 'Iantai'. At the bottom of the form, there are two buttons: 'Tambah' (Add) and 'Batal' (Cancel). Below the buttons, there is a long, empty input field. At the bottom of the page, there is a copyright notice: 'Copyright © 2015 POLIKLINIK Application.' and a status bar at the very bottom showing 'localhost:8000/dokter'.

Tampilan ini setelah mengeklik navbar poliklinik . From poliklinik ini fungsi untuk admin menambah data atau melihat data Poliklinik yang sudah ada atau yang mau dibuat

DATA DIRI

Nama : FadhilAlyazidi
Email : alyazidi.fadhil@gmail.com
Github : Fadhill
Absen : 11