



Simplenote

PROJEKTPRÄSENTATION

Eine Präsentation von Fahad von Kazi und Ali Ozeir
in „Entwicklung von Web-Anwendungen“
bei Pr. Dr. Alexander Eck

AGENDA



I. PROJECT IDEA,
VALUE
PROPOSITION AND
PERSONA



II. HOW THE
APP WORKS



III. KEY DESIGN
DECISIONS



IV. PRIORITIES
UNTIL
SUBMISSION



V. SOURCES

The background features several light blue paper cutouts of human heads in profile, arranged in a cluster. Each head contains a large black question mark. In the center, a lightbulb icon is drawn in blue ink on a light blue paper cutout. The entire scene is set against a solid teal background.

I. PROJECT IDEA ,VALUE PROPOSITION AND PERSONA

I. PROJECT IDEA

- SimpleNote:
Benutzerfreundliche simple
und intuitive Notiz-App
- Müheloses Notieren,
Bearbeiten und Organisieren
- Einfache Lösung für effektives
Brainstorming
- Herausforderung
 - Notizapps bieten oft keine
intuitive und übersichtliche
Notizverwaltung



I. VALUE PROPOSITION

Intuitive
Notizerfahrung für
kreative Denker,
Studenten und
Professionals

Einfache
Gedankenverwaltung
ohne Komplikationen

Fokus auf Inhalt, nicht
auf Oberflächen

Effektives Festhalten
von Gedanken und
Ideen

Plattform für
Brainstorming und
Kreativität

Steigerung der
Produktivität durch
Fokussierung auf
Wesentliches

PERSONA

PERSONA Edward

Alter 26
Job Junior Marketing Assistant
Status Single
Wohnort Berlin
Archetyp Ruler (control-order)
Rebel (Liberation-ego)



ZITAT

" It only takes 5 minutes
to put something away"

MOTIVATION

Getting Things Done

ZIELE

Ultimate balance between life ,work , and
learning . Putting my knowledge ,thoughts and
takes in one place,


SCHMERZPUNKTE / FRUST

Unnecessary overly complicated functions
that serves only as a distraction.

KURZBIOGRAFIE

I am a Junior Marketing Assistant who
combines brainstorming and creative
thinking to develop effective marketing
strategies.

PERSÖNLICHKEIT



TECHNOLOGIE

IT & Internet

Software

Mobile Apps

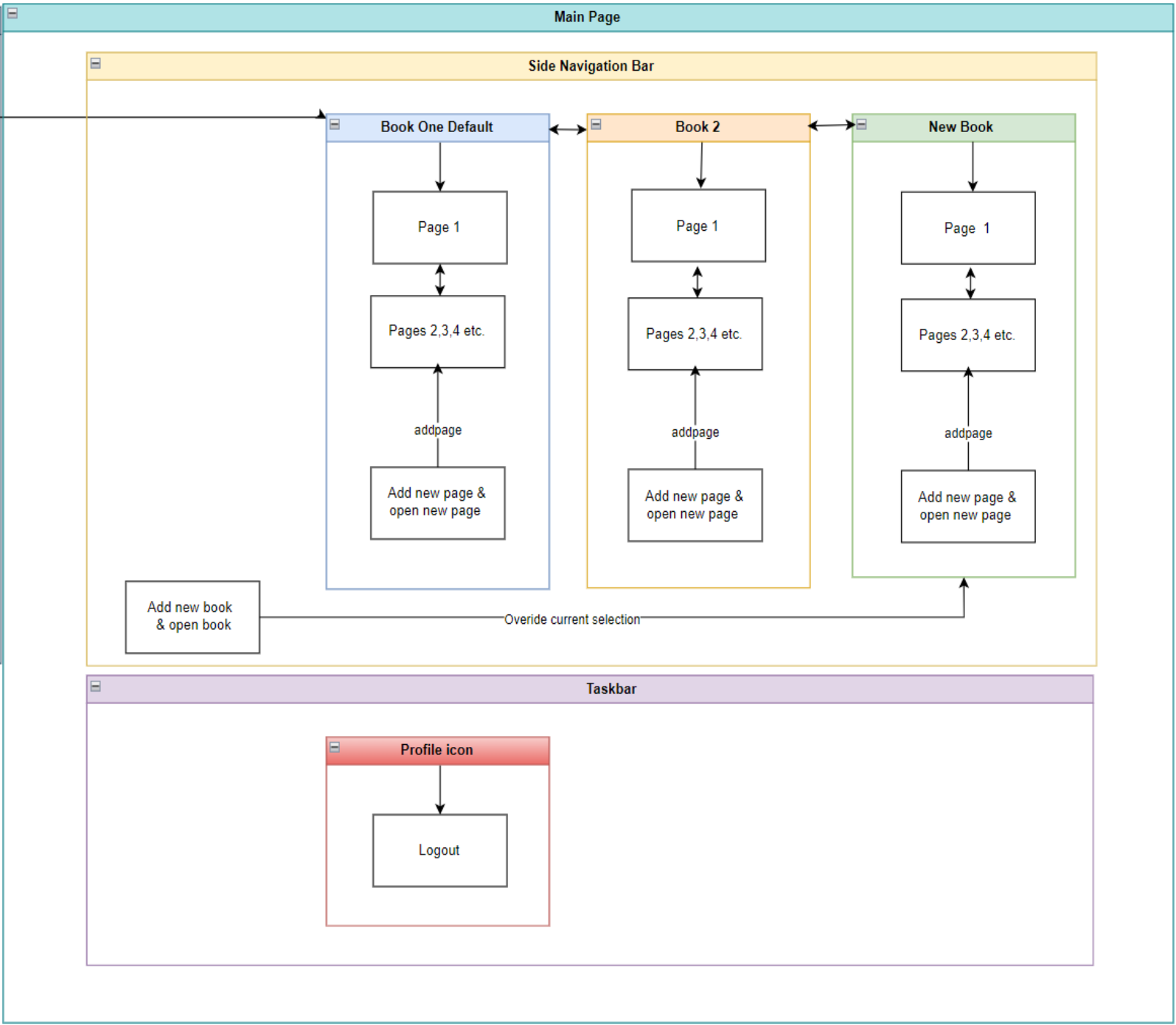
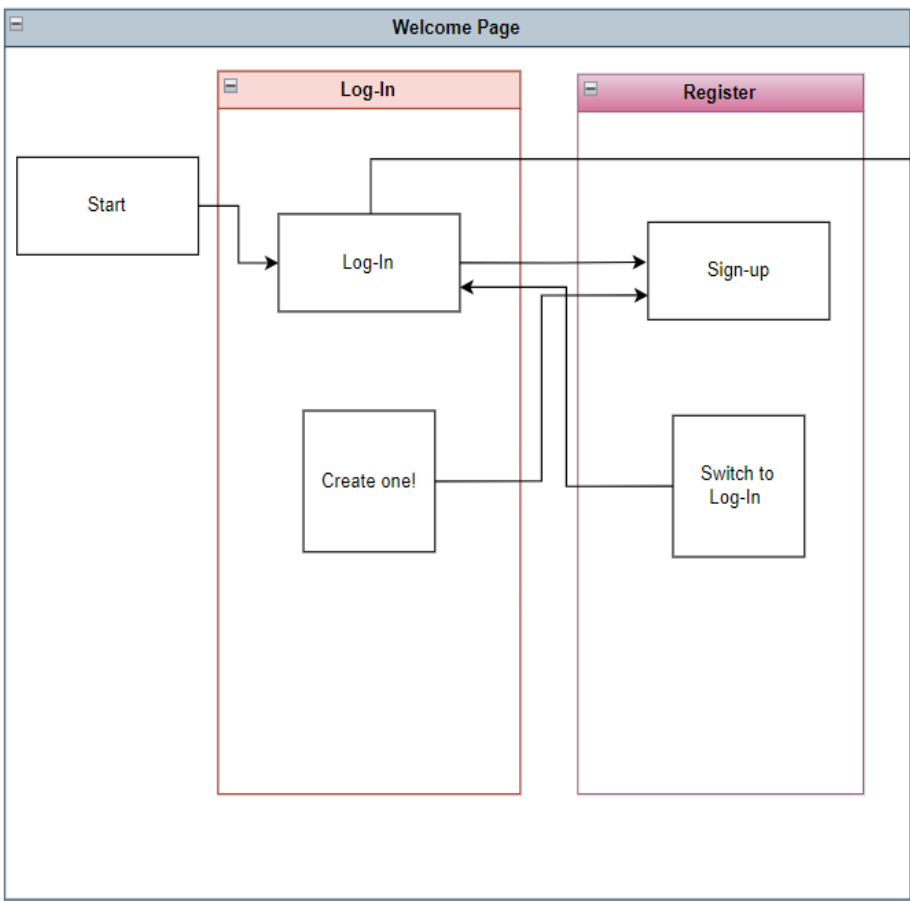
Social Networks

MARKEN



2. HOW THE APP WORKS

Usage Flow & UI Screens





Name:

Password:

Don't have an account? [Create one!](#)

Log In!



Name:

Password:

Repeat Password:

Do you already have an account? [Log in!](#)

Sign Up!



Bushcrafting Brainstorming

Bushcrafting Brainstorming

How to make a campfire

Christmas Gift Ideas

Boil water instructions

Cooking recipes

Ideas for shelter

Fishing tricks

Most important medicine

Add book

Add page

F.v.K.

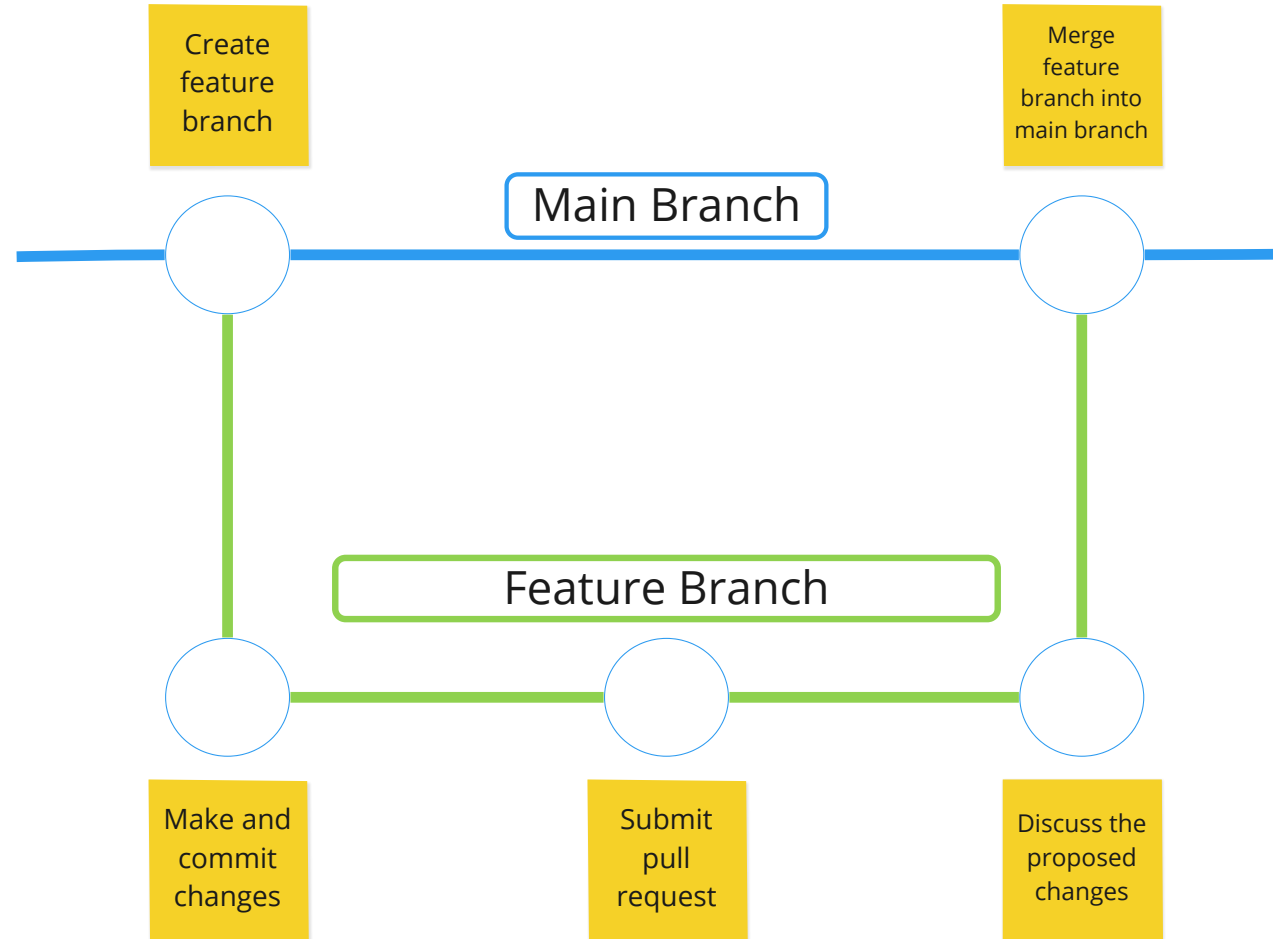
WHAT SHALL I DO FOR A ?

1. COLLECT MATERIALS ...**2. DIG A HOLE ...****3. PUT A BUNCH OF DRY STICKS IN THE MIDDLE...****4. LIGHT IT UP WITH A MATCH...****5. ADD MORE DRY WOOD AND KEEP AN EYE ON IT!**



3. KEY DESIGN DECISIONS

3. KEY DESIGN DECISIONS



3. KEY DESIGN DECISIONS

Entscheidung zum Reduzieren und Minimieren des Funktionsumfangs

- Fokus auf Benutzerfreundlichkeit und das Wesentliche
- Essenzielle Funktionen Nutzererlebnis

GUI-Design

- WYSSIWYG-Editor für intuitive Gestaltung
- Drag-and-Drop für Objektplatzierung

Datenbank-Entscheidung

- SQL-Alchemy für Datenverwaltung
- Objektorientierter Ansatz statt typischer SQL-Abfragen



4. PRIORITIES UNTIL SUBMISSION

4. PRIORITIES UNTIL SUBMISSION



Coden und
Entwicklung von
Funktionen zur
Notizverwaltung



Benutzeranmeldung
und –registrierung



Datenbank-
integration mit
SQL-Alchemy



WYSIWYG-Editor
einbinden



Testen und
Debuggen in VSC



Dokumentation
des Codes mit
Erklärungen für
klare Übersicht

5. SOURCES

5. SOURCES

1. Looka (2023): Logo Maker Get Custom Designs, URL: <https://looka.com/editor/162975064> [letzter Zugriff: 30.12.2023]

**DANKE FÜR EURE
AUFMERKSAMKEIT!**

Gibt es noch Fragen?