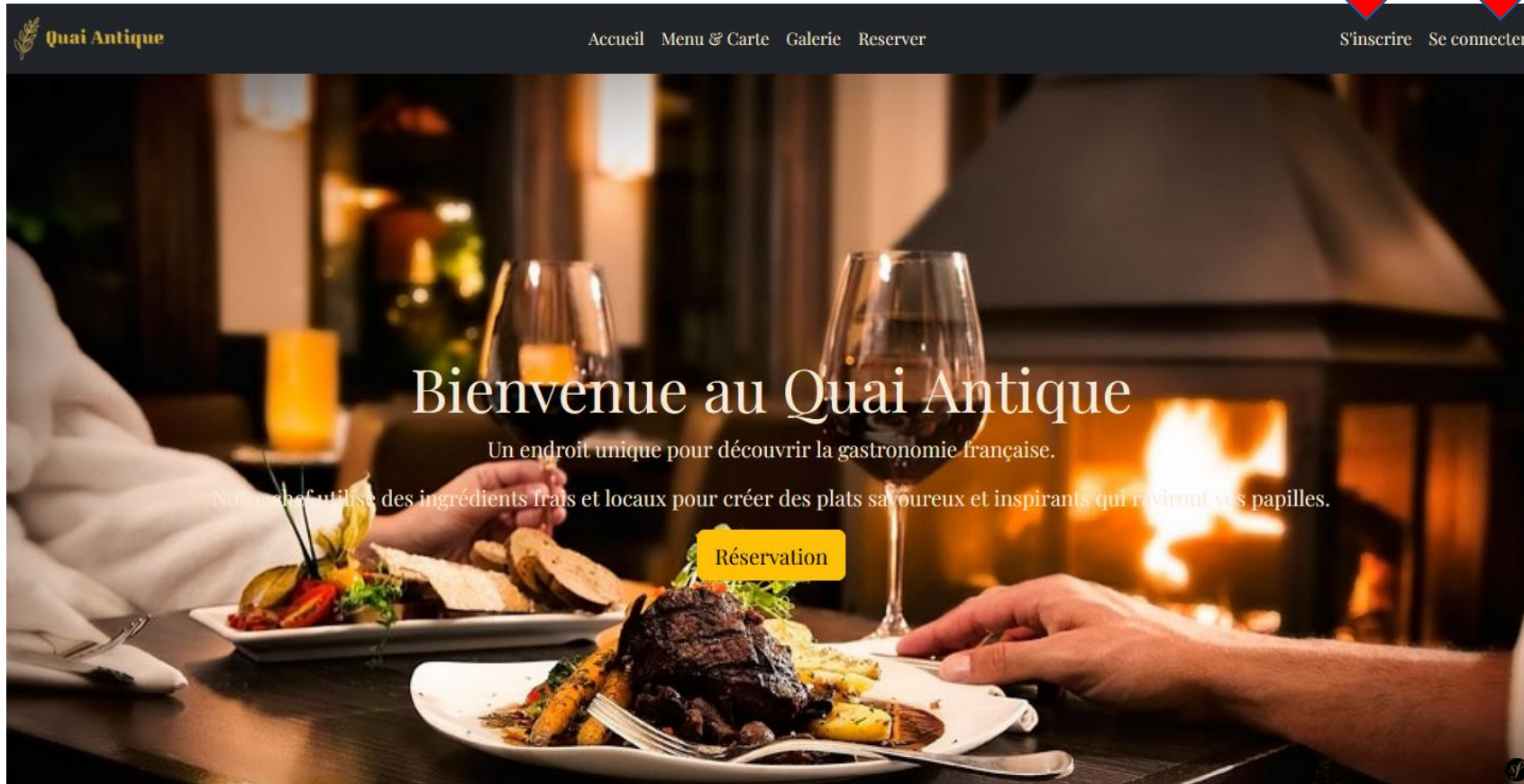


Manuel d'utilisation

QUAI ANTIQUE


Connexion Inscription.....	Page 2-4
Réservation.....	Page 5-6
Menu Carte.....	Page 7-8
Galerie Image.....	Page 9-10
Panel d'Administration.....	Page 11-17

Se connecter et S'inscrire



Appuyer sur l'un des deux boutons pour être redirigé a la page sélectionné

Page Login




E-mail

Mot de passe

Se souvenir de moi ☒

[Se Connecter](#)

Pas de compte? [S'inscrire ici](#)



Entré les éléments
demandés si vous
avez déjà un compte

Page Inscription



CRÉATION DE COMPTE

Email

Nom

Prenom

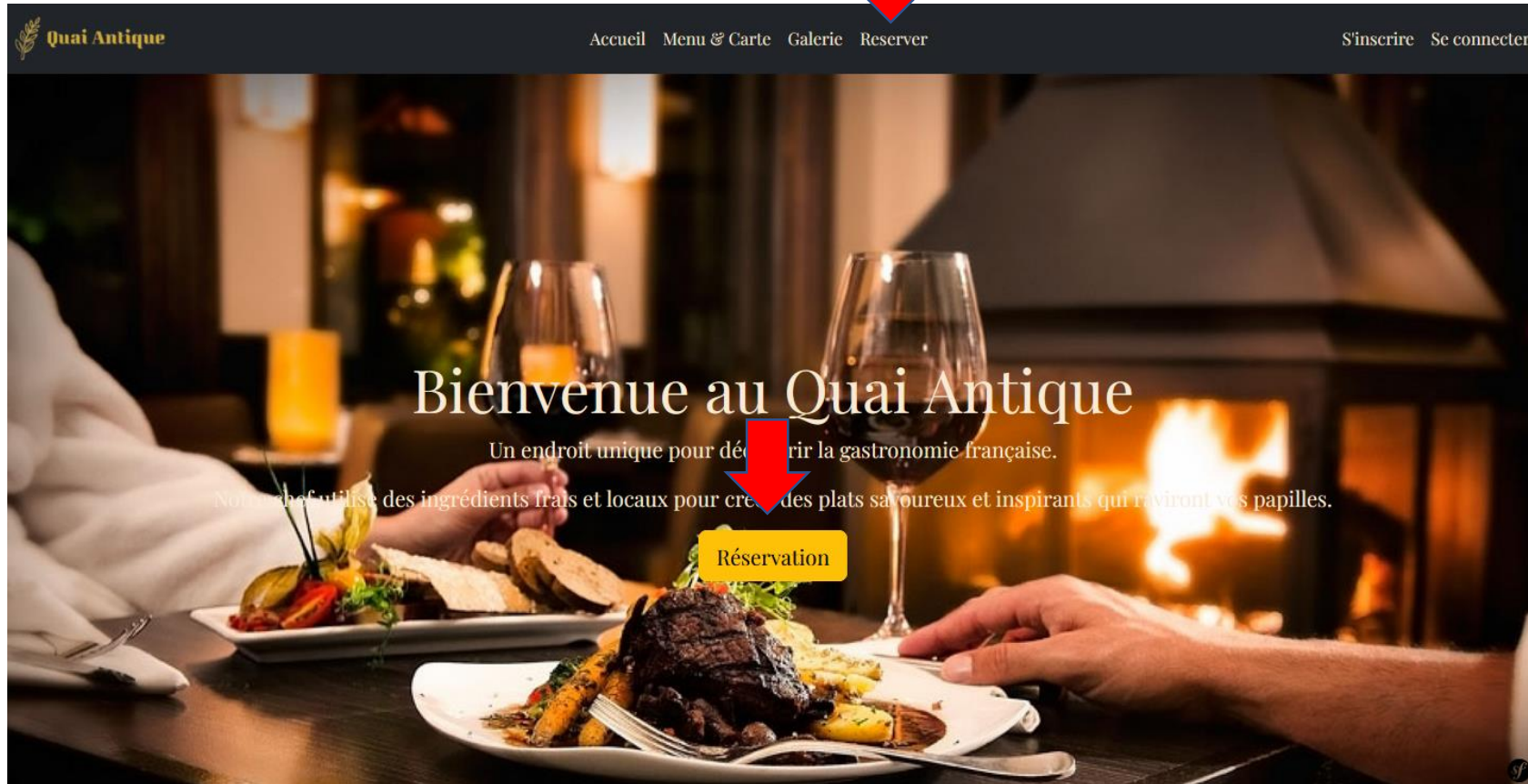
Mot de Passe

S'inscrire

Déjà un compte? [Connexion ici](#)

Remplir les éléments
demandé pour créer
un compte

Reservation



Appuyer sur le bouton de la page d'accueil ou dans la barre de nav pour être redigée dans la page réservation

RESERVATION

Nom

Prenom

Nombre de personnes ?

Allergie à signaler?

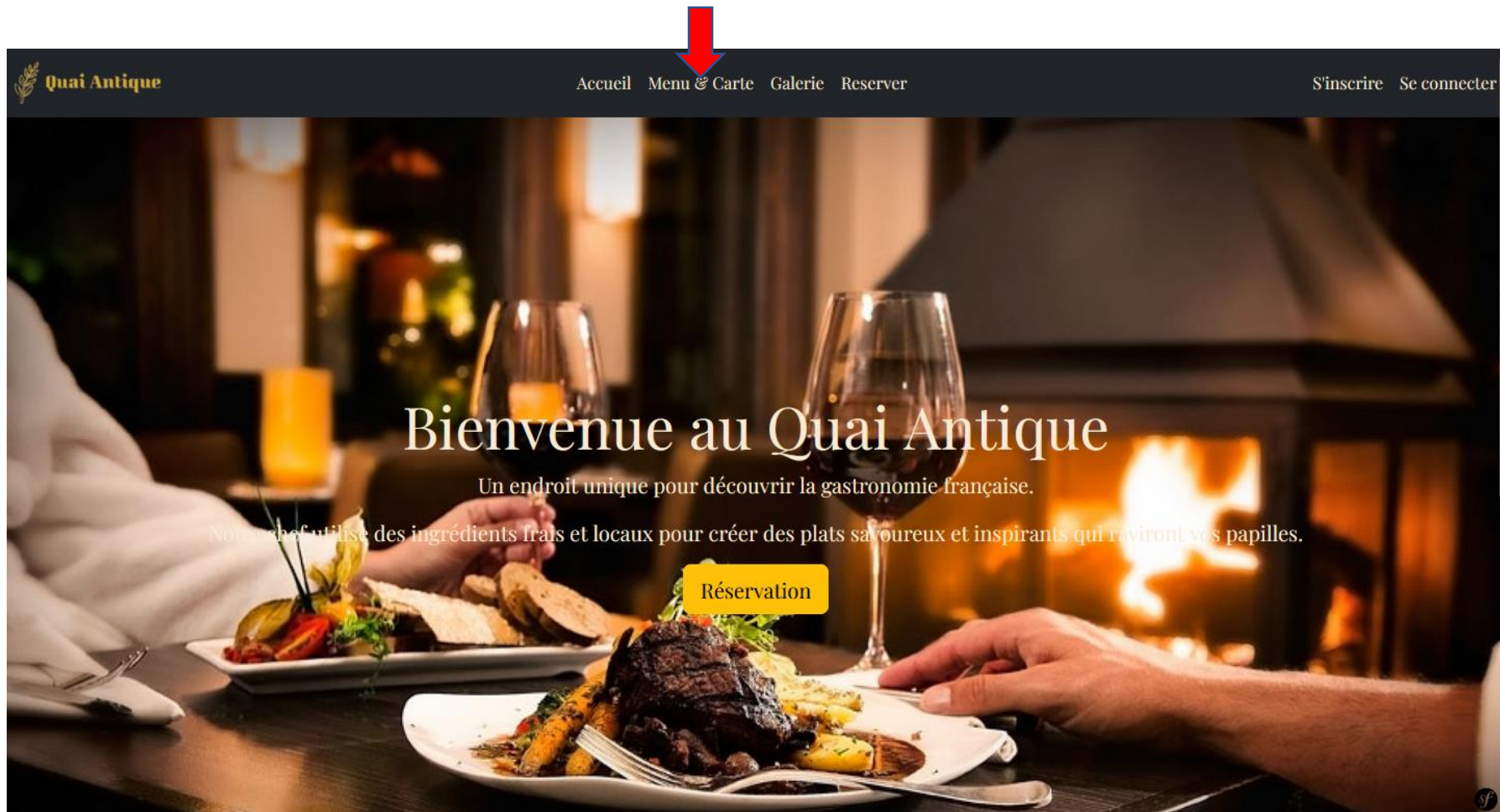
Date

Choisissez un créneau de réservation

Réserver

Remplir le
formulaire pour
réserver,
cependant il n'est
pas obligatoire de
se connecter
pour pouvoir
réserver, si
l'utilisateur est
connecté les
elements sera
préremplis

Menu et carte




Cliquer sur « menu & carte » pour être redirigé à la page concernée

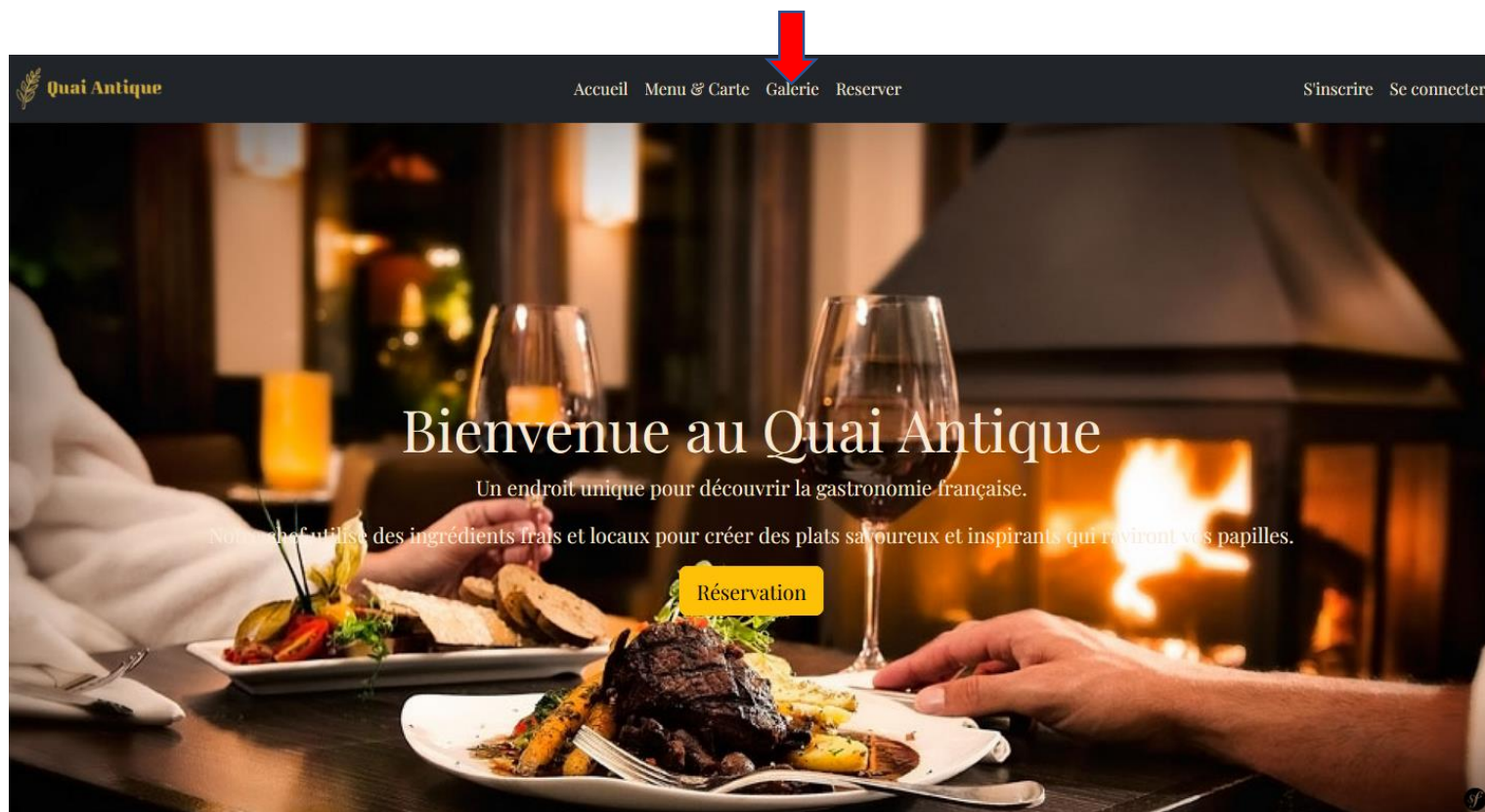


Les différents menus du restaurant créés via le panel admin seront placés en haut de la page

Ainsi que les différents plats qui seront juste en dessous des menus



Galerie d'images



Cliquer sur « galerie »
pour accéder a la page

Galerie d'images


Plats favoris du Grand Chef Michant



Riz Poulet Tandoori



Saumon



Dorade



Chesseburger



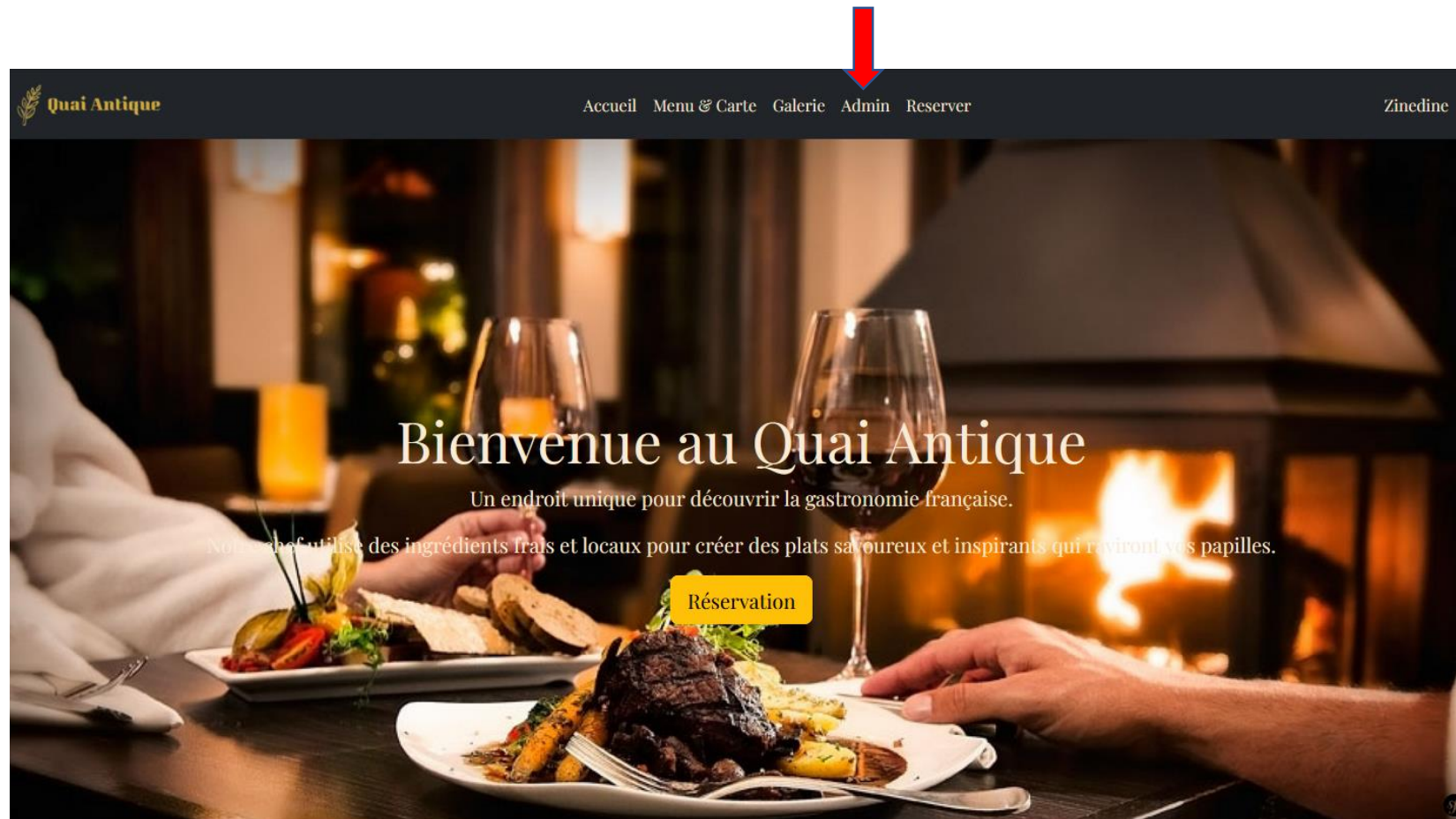
Nouilles



Legumes

Ici seront affichées
toutes les images
créées via le panel
d'admin

Panel Administration



Etant connecté en tant qu'admin, le bouton « admin » a été automatiquement ajouté a la barre de navigation

QuaiAntique

↻ Aller sur le site

🏠 Dashboard

👤 **Reservation**

🍽 Plats

☰ Catégories

🍴 Menu

🖼 Image

🕒 Horaires

👤 Utilisateur >

🔍 Rechercher

admin@admin.fr ⚙

Booking

Créer Booking


<input type="checkbox"/>	Nom ⌵	Prenom ⌵	Personne(s) (max 15) ⌵	Date ⌵	Heure ⌵	Allergie ⌵	
<input type="checkbox"/>	jean	pierre	6	10 mai 2023	13:00	Champignon	...
<input type="checkbox"/>	Zidane	Zinedine	5	11 nov. 2025	15:15	jpoi	...
<input type="checkbox"/>	Zidane	Zinedine	5	1 janv. 2024	20:00	s	...
<input type="checkbox"/>	Zidane	Zinedine	5	10 oct. 2024	19:15	s	...
<input type="checkbox"/>	aaa	bbb	5	29 févr. 2024	17:00	zs	...
<input type="checkbox"/>	AAA	BBB	1	24 mai 2023	12:00	Aucun(e)	...

6 résultats

< Précédent

1

Suivant >

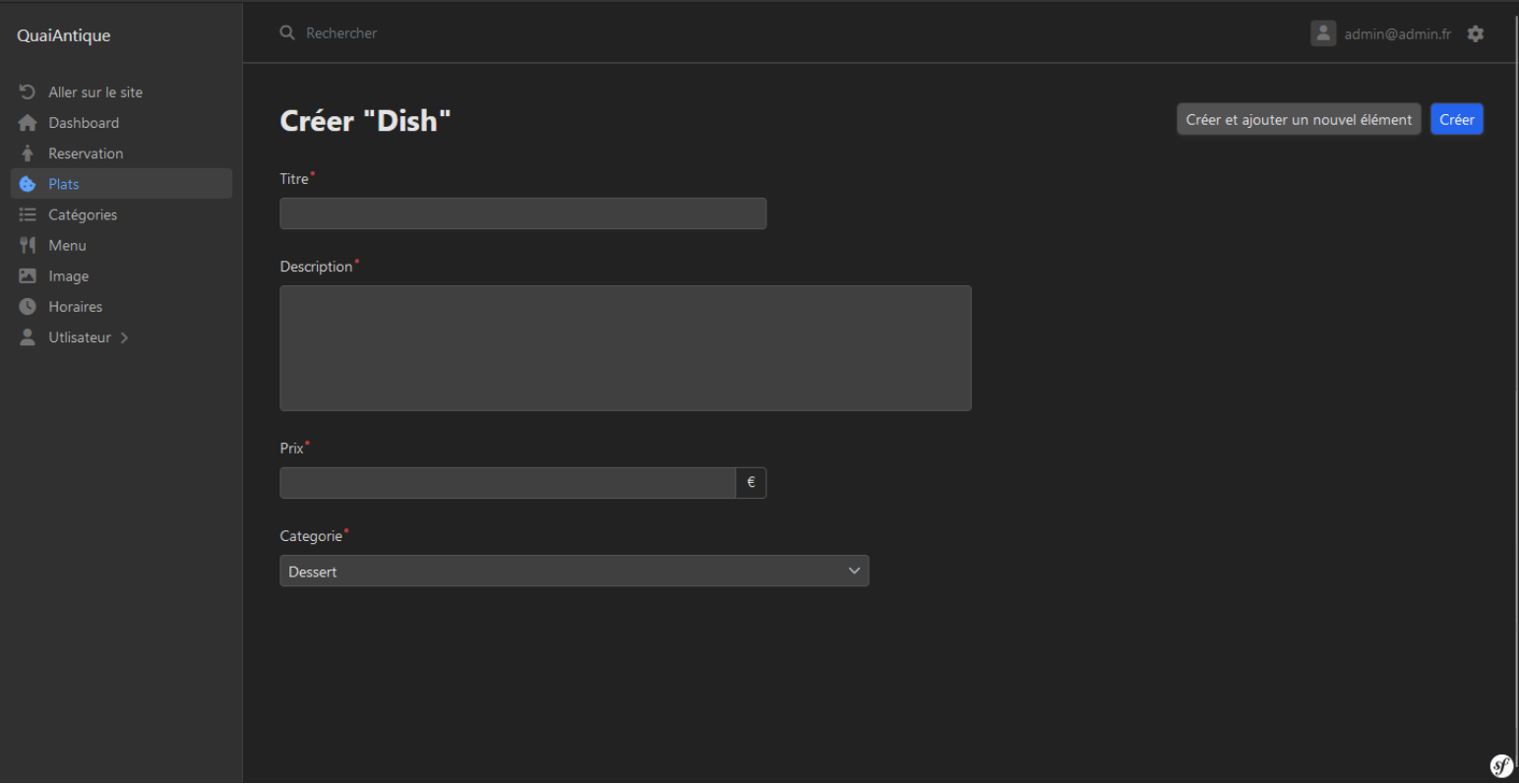


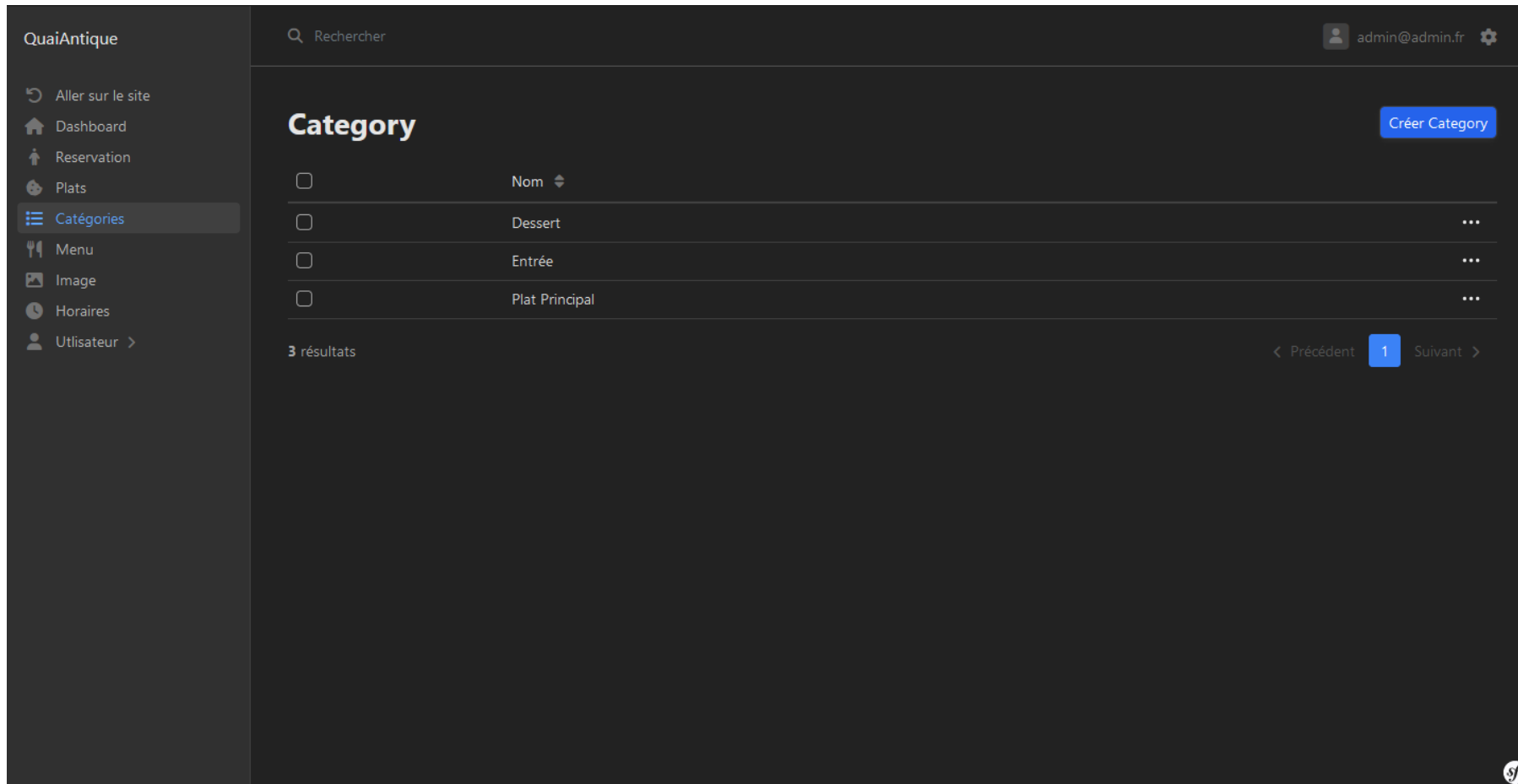
C'est ici que s'afficheront les réservations avec les different champs affiché



Tous les plats seront créé et répertorié ici

Titre description prix et la catégorie avec laquelle le plat pourra être associez





Les différentes catégories, juste le nom est suffisant pour classer les plats dans la page « menu & carte »

QuaiAntique

↶

 Aller sur le site

🏠

 Dashboard

👤

 Reservation

🍽️

 Plats

☰

 Catégories

🍴

 Menu

🖼️

 Image

🕒

 Horaires

👤

 Utilisateur >

🔍 Rechercher

👤 admin@admin.fr

⚙️

Menu

Créer Menu


<input type="checkbox"/>	Titre ↕	Description ↕	Prix ↕	
<input type="checkbox"/>	Formule simple	Entrée + Plat	15,00 €	...
<input type="checkbox"/>	Formule Complète	Entrée + Plat + Dessert	20,00 €	...
<input type="checkbox"/>	Petite Formule	Plat + Dessert	18,00 €	...

3 résultats

< Précédent

1

Suivant >



Les différents menus avec une description qui doit correspondre aux catégories

QuaiAntique

Rechercher

admin@admin.fr

Alber sur le site

Dashboard

Reservation

Plats

Catégories

Menu







Image

Horaires

Utilisateur >

Image

Créer Image

<input type="checkbox"/>	Titre	File	Created At	Updated At	
<input type="checkbox"/>	Riz Poulet Tandoori		12 mai 2023, 15:51:19	12 mai 2023, 15:51:19	...
<input type="checkbox"/>	Saumon		12 mai 2023, 16:25:45	12 mai 2023, 16:25:45	...
<input type="checkbox"/>	Dorade		12 mai 2023, 16:26:02	12 mai 2023, 16:26:02	...
<input type="checkbox"/>	Chesseburger		12 mai 2023, 16:26:13	12 mai 2023, 16:26:13	...
<input type="checkbox"/>	Nouilles		12 mai 2023, 16:26:28	12 mai 2023, 16:26:28	...
<input type="checkbox"/>	Legumes		12 mai 2023, 16:26:51	12 mai 2023, 16:26:51	...

6 résultats

< Précédent

1

Suivant >

Les Image qui correspond a la page « Galerie »

Un titre et le imagefile qui permet d'upload l'image

QuaiAntique

Alber sur le site

Dashboard

Reservation

Plats

Catégories

Menu

Image

Horaires

Utilisateur >

Rechercher

admin@admin.fr

Créer "Image"

Créer et ajouter un nouvel élément

Créer

Titre *

Image File

Choisir un fichier

QuaiAntique

Rechercher

admin@admin.fr

OpeningTime [Créer OpeningTime](#)

<input type="checkbox"/>	ID	Jour	Ouverture	Fermeture	
<input type="checkbox"/>	1	Lundi	12:00	21:00	...
<input type="checkbox"/>	2	Mardi	12:00	21:00	...
<input type="checkbox"/>	3	Mercredi	12:00	21:00	...
<input type="checkbox"/>	4	Jeudi	12:00	21:00	...
<input type="checkbox"/>	5	Vendredi	12:00	21:00	...
<input type="checkbox"/>	6	Samedi	12:00	21:00	...
<input type="checkbox"/>	7	Dimanche	12:00	18:00	...

7 résultats

< Précédent 1 Suivant >

Les Horaires avec les jours de la semaine ainsi que l'horaire d'ouverture et de fermeture

Ils sont directement associé aux templates Twig du footer qui appairé dans toutes les pages du site (sauf login et admin)

Réservation

Adresse
12 rue Gomet
Chambéry, 73000

Email
info@example.com
contact@example.com

Horaires
Lundi : 12:00 - 21:00
Mardi : 12:00 - 21:00
Mercredi : 12:00 - 21:00
Jeudi : 12:00 - 21:00
Vendredi : 12:00 - 21:00
Samedi : 12:00 - 21:00
Dimanche : 12:00 - 18:00

Contact
Numéro de telephone
+(33)51515151

Suivre
YouTube Twitter Instagram

Quai Antique © 2023. Tous droits réservés.

