



GUIDE D'ACTIVATION DU BADGE

Gagnez du temps sur tous vos trajets

Grâce aux voies à 30km/h ne faites plus la queue au péage

Des offres sans engagement ni coûts cachés

Pas d'engagement de durée et pas de frais d'activation ni de dépôt de garantie

Une application mobile qui vous accompagne

Consultation des consommations, info-traffic, guide des aires de services, GPS, prix du péage à l'avance ...

Accessible en France, en Espagne, au Portugal et dans +400 parkings

Compatible avec toutes les autoroutes de France, d'Espagne et du Portugal, compatible avec + de 400 parkings en France

GUIDE D'ACTIVATION DU BADGE

ACTIVATION EN 2MIN

1

Achat

du badge télépéage sur Amazon

2

Téléchargement

de l'application Ulys sur Google Play Store ou App Store

3

Création

du compte client sur l'application Ulys

4

Activation

du badge télépéage sur l'application Ulys

5

Mise en place

du badge dans le véhicule pour une utilisation immédiate

Avec Ulys, payez **UNIQUEMENT** lorsque vous empruntez l'autoroute

ABONNEZ VOUS À L'OFFRE ULYS TEMPS LIBRE

0€/mois


Gratuit,
les mois où le véhicule équipé du badge n'a pas circulé sur l'autoroute

2€/mois

+ Prix du péage & parking
Les mois où le véhicule équipé du badge a circulé sur l'autoroute

LOGO ULYS + VINCI AUTOROUTE

Visuel badge/appli



Headline

PROFITEZ DES BÉNÉFICES DU BADGE ULYS

Gagnez du temps sur tous vos trajets

Grâce aux voies à 30km/h ne faites plus la queue au péage

Illustration

Des offres sans engagement ni coûts cachés

Pas d'engagement de durée et pas de frais d'activation ni de dépôt de garantie

Illustration

Une application mobile qui vous accompagne

Consultation des consommations, info-traffic, guide des aires de services, GPS, prix du péage à l'avance ...

Illustration

Accessible en France, en Espagne, au Portugal et dans +400 parkings

Compatible avec toutes les autoroutes de France, d'Espagne et du Portugal, compatible avec + de 400 parkings en France


Illustration

GUIDE D’ACTIVATION DU BADGE

ACTIVATION EN 2MIN


1

Achat
du badge télépéage sur Amazon




2

Téléchargement
de l'application Ulys sur Google Play Store ou App Store




3

Création
du compte client sur l'application Ulys




4

Activation
du badge télépéage sur l'application Ulys



5

Mise en place du badge dans le véhicule pour une utilisation immédiate




Avec Ulys, payez **UNIQUEMENT** lorsque vous empruntez l’autoroute

ABONNEZ VOUS À L’OFFRE ULYS TEMPS LIBRE


0€/mois

Gratuit,
les mois où le véhicule équipé du badge n'a pas circulé sur l'autoroute



2€/mois

+ Prix du péage & parking
Les mois où le véhicule équipé du badge a circulé sur l'autoroute



Voir piste 4