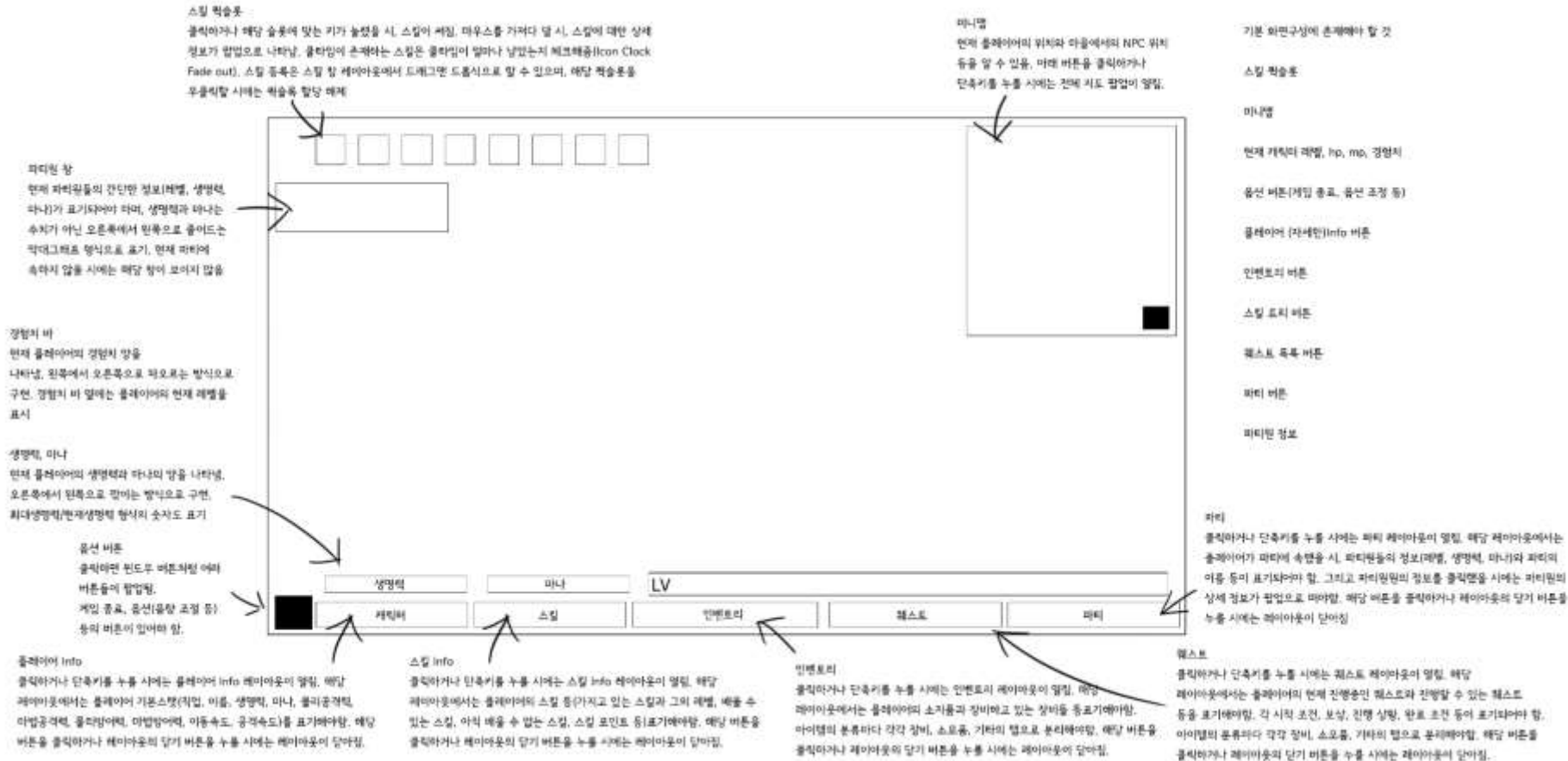


UI Layout Design

게임 기본 레이아웃



참고자료 마비노기

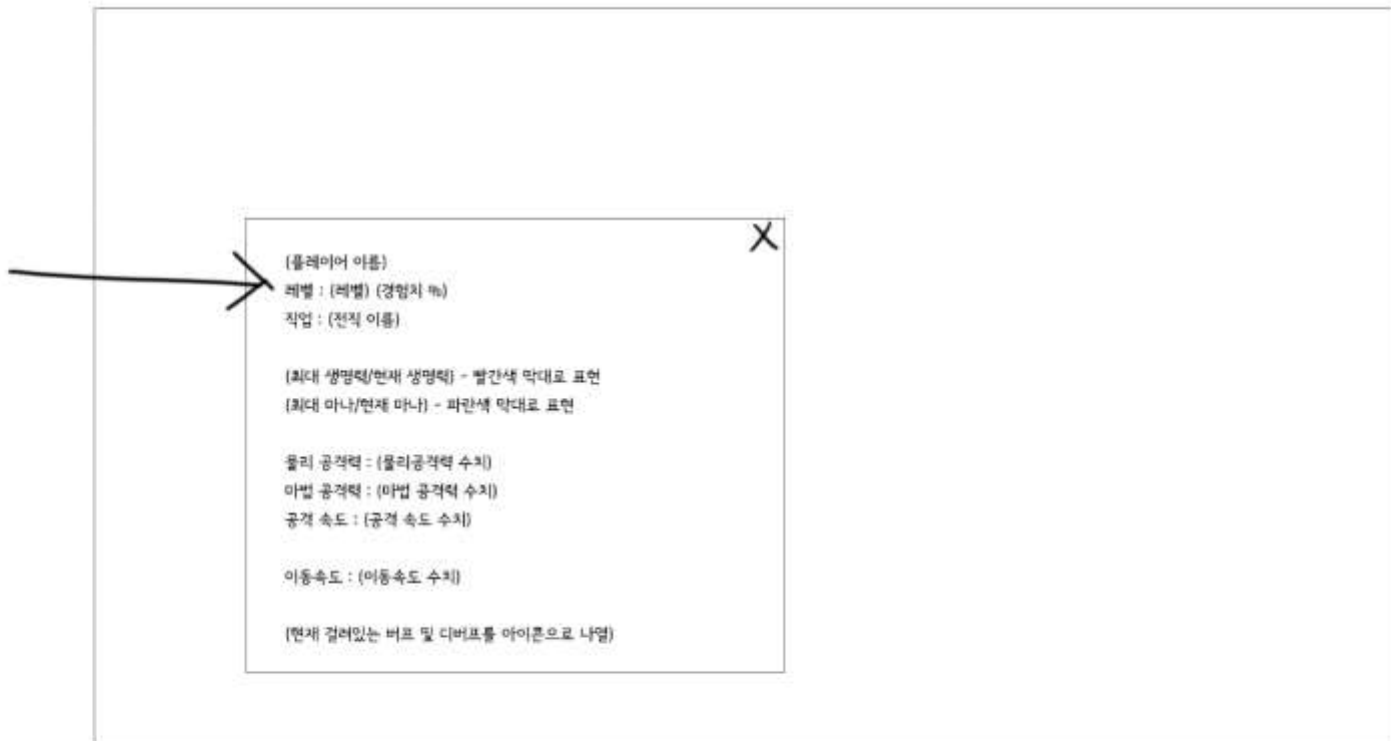


플레이어 Info 레이아웃


모든 수치는 모두 실시간으로 갱신되어야 하며, 필요 안에는 이름이나 수치값 등 변수가 들어간다.

기본 게임화면에서 버튼을 클릭하거나 단축키를 눌렀을 시에 해당 레이아웃이 나타난다.

오른쪽 상단 위에 x 버튼을 누르거나 단축키를 누를시에는 레이아웃이 닫힌다.



참고자료 - 마비노기

 캐릭터 정보

기본정보

추가정보

아르바이트

키워드

콤보카드

수집일기

교역

이름

점콩이

타이틀

타이틀 없음

나이

10세

재능 타이틀

마스터 잉여캐릭

종족/성별

자이언트 여성

수련 재능

근접 전투

WOUND 0

생명력

1233 / 1233 (890)

마나

1157 / 1157 (1012)

스태미나

1523 / 1523 (1428)

FOOD 100%

경험치

lv1 exp 0.0%

탐험경험치

lv1 exp 0.0%

어빌리티 포인트

3442

체력

1043 (818)

지력

1249 (1114)

솜씨

731 (662)

의지

818 (613)

행운

175 (151)

대미지

354~441

마법공격력

247

부상률

76.0~100.0%

크리티컬

129.8%

밸런스

80%

방어

133

보호

0

마법방어

80


마법보호

61

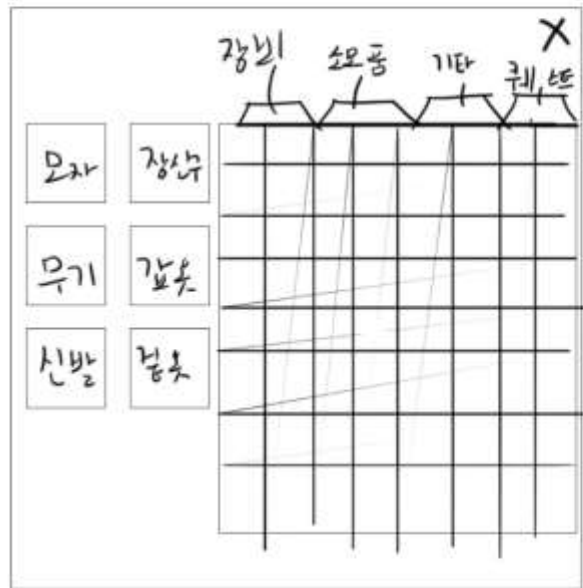
방어관통

48

상태



인벤토리 레이아웃



오른쪽 상단 위의 X 버튼을 누르거나 단축키를 눌러서 해당 레이아웃을 닫을 수 있음

기본 게임 레이아웃에서 버튼을 클릭하거나 단축키를 눌러서 해당 레이아웃을 열 수 있음

왼쪽의 사각형은 현재 장착할 장비를 두는 칸이며, 해당 칸으로 드래그 앤 드롭으로 장비를 옮기면 장비를 장착할 수 있음. 장착된 장비는 인벤토리를 차지하지 않음. 왼쪽 위에서 모자, 장신구, 무기, 갑옷, 신발, 검을 슬롯임.

오른쪽은 인벤토리 슬롯 레이아웃으로서, 왼쪽의 장비, 소모품, 기타, 퀘스트의 아이템을 각각 보관함. 해당 슬롯을 눌러서 맵의 아이템들을 볼 수 있음. 인벤토리의 아이템을 (좌클릭)드래그 앤 드롭으로 다른 슬롯으로 옮길 수 있으며, 오른쪽 버튼으로 장비를 장착하거나 소모성 아이템을 바로 사용할 수 있음. 아이템 위에 마우스를 가져다 대면 해당 아이템의 정보가 팝업으로 나타남.

참고자료 마비노기



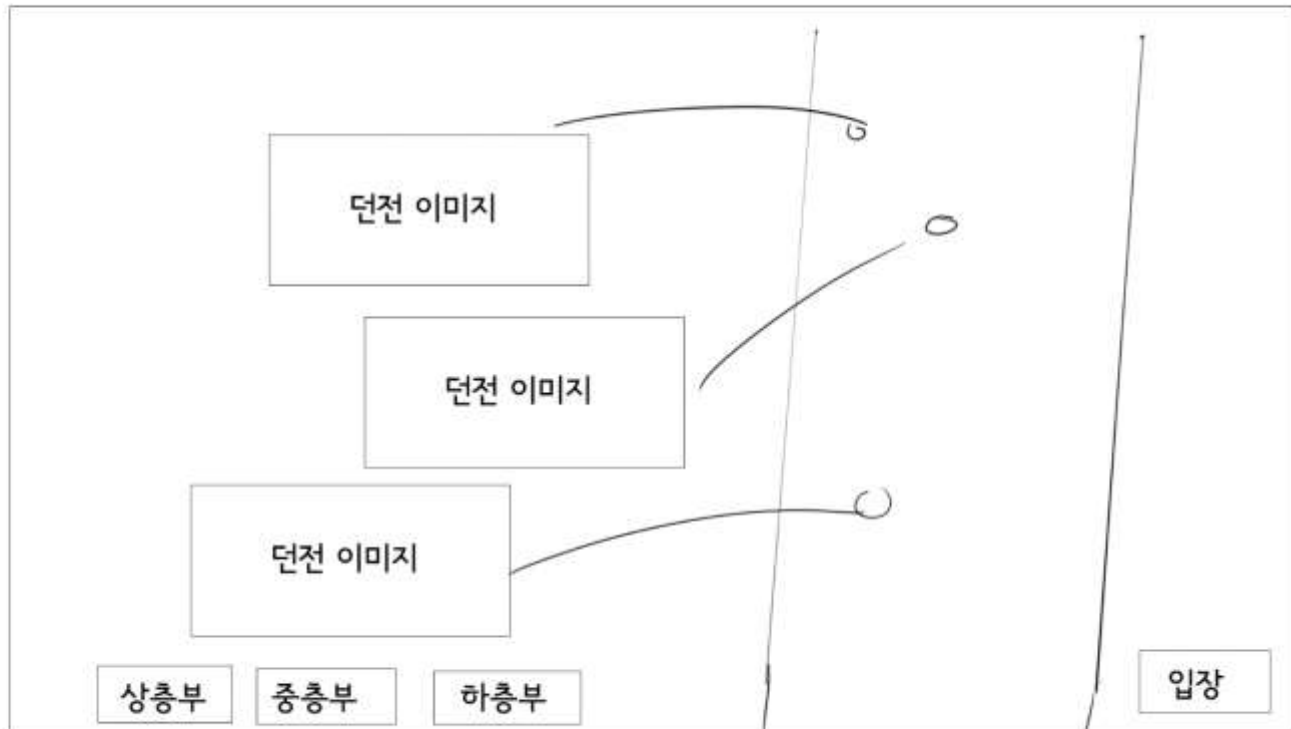
던전 입장 레이아웃

각 던전은 던전이미지가 있으며, 해당 이미지를 클릭할 시에 해당 던전이 선택이 된다. 던전 입장은 입장하고자하는 던전을 선택 후에 아래에 있는 입장 버튼을 누르면 입장이 된다.

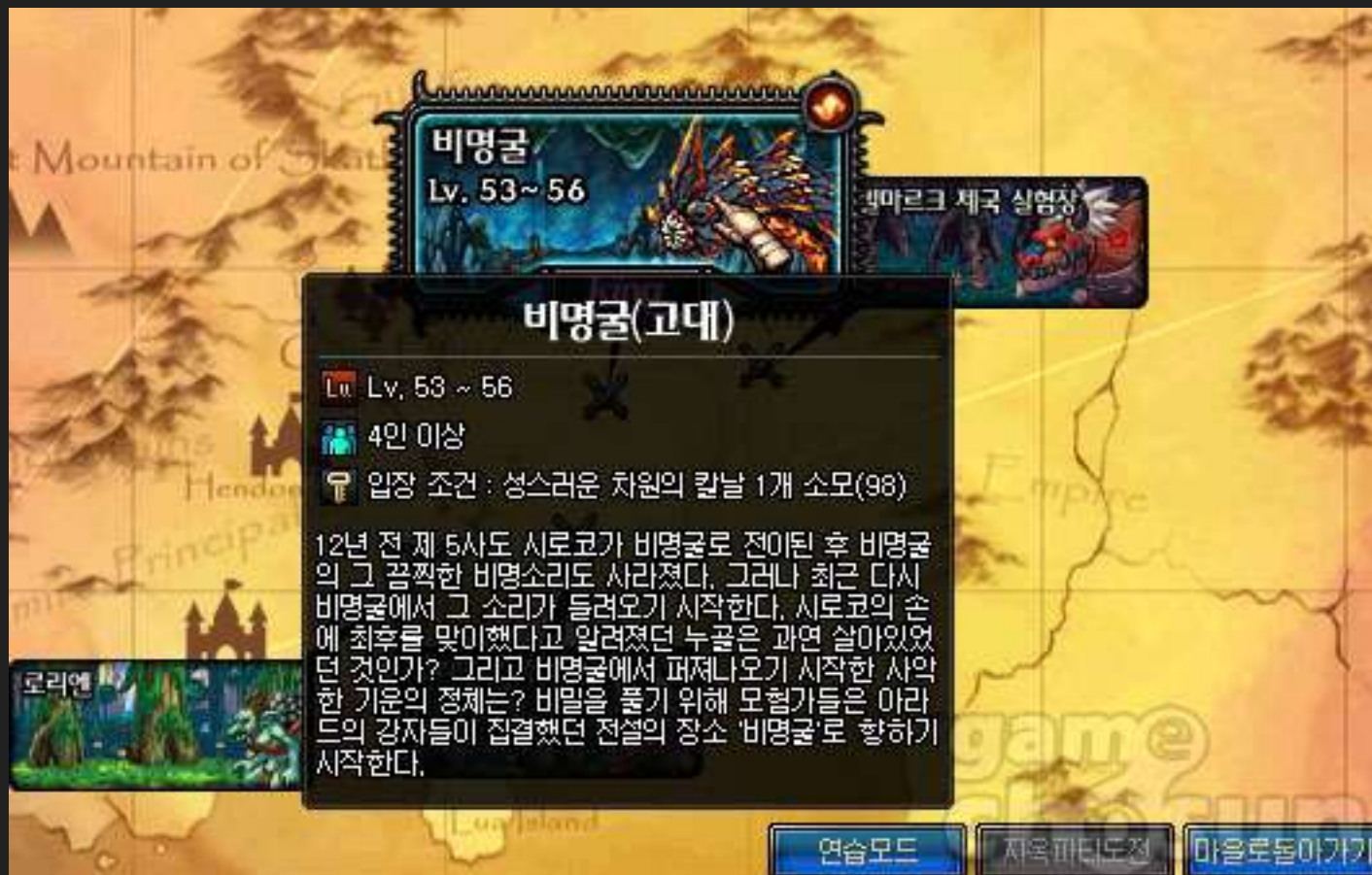
던전은 탈 형식으로 이루어져 있으며, 상층부, 중층부, 하층부로 나뉜다. 각 층부 버튼을 누르면 던전 이미지와 던전 이름이 바뀌게된다.

현재 들어갈 수 없는 던전은 흑백으로 이미지가 처리되며, 던전 이미지를 클릭하여 선택하고 입장 버튼을 누를 시에 '지금 갈 수 없는 던전입니다.' 라는 팝업 메시지가 뜬다.

각 층부 또한 현재 입장할 수 없는 층부일 때, '지금 갈 수 없는 층부입니다.'라는 팝업 메시지가 뜬다.



참고자료 - 던파



대화창 레이아웃

NPC 일러스트

NPC 일러스트 창 안에는
플레이어나 NPC의
일러스트가 들어가야하며,
대화상자의 아무곳을
클릭하거나 스페이스바
키를 누를 시에는 다음
대화로 넘어가야한다.

NPC 이름

[대화내용] [대화내용] [대화내용] [대화내용] [대화내용] [대화내용] [대화내용] [대화내용]
[대화내용] [대화내용] [대화내용] [대화내용] [대화내용] [대화내용] [대화내용] [대화내용]
[대화내용] [대화내용] [대화내용] [대화내용] [대화내용] [대화내용] [대화내용] [대화내용]
[대화내용] [대화내용] [대화내용] [대화내용] [대화내용] [대화내용] [대화내용] [대화내용]

참고자료 마비노기



피거스
바라봤는데
출장 수리를 부르나?

1. 메이플스토리 UI



2. 던전 앤 파이터



Minimize Map
Window

HP, MP, EMP Bar
Skill, Item Box

3. 리니지 리마스터



4. 월드 오브 워크래프트



Minimize Map Window

Quest Information Box

HP, MP, EMP Bar
Skill, Item Box

5. 디아블로



Minimize Map
Window

HP, MP, EMP Bar
Skill, Item Box