

**LAPORAN TUGAS**  
**ANALISIS ELEMEN-ELEMEN DASAR DESAIN PADA**  
**BEBERAPA WEBSITE**

**Dosen : Sirojul Munir S.SI.M.KOM**



**Oleh :**

**MUHAMAD FAQIH AZHAR**

**0110221092**

**PROGRAM STUDI TEKNIK INFORMATIKA**

**STT-TERPADU NURUL FIKRI**

**DEPOK**

**2021**

## KATA PENGANTAR

Puji dan syukur ke hadirat Allah swt. atas rahmat, karunia, serta Rahman juga Rahiim-Nya, penulis dapat menyelesaikan tugas laporan yang berjudul “Analisis Elemen-Elemen Dasar Desain Pada Beberapa Website” sesuai dengan waktu yang telah ditetapkan.

Laporan ini disusun untuk memenuhi tugas mata kuliah Pemograman Web. Selain itu, laporan ini ditujukan untuk menambah wawasan para pembaca juga penulis tentang elemen-elemen dasar desain yang terdapat pada suatu *website*.

Penulis mengucapkan terima kasih kepada Bapak Sirojul Munir S.SI.M.KOM selaku Dosen pengampu mata kuliah Pemograman Web yang telah membantu penulis dalam mengerjakan laporan ini, juga kepada teman-teman yang telah berkontribusi hingga tersusunlah laporan ini.

Penulis menyadari bahwa penyusunan laporan ini masih jauh dari sempurna karena terbatasnya pengalaman dan pengetahuan penulis. Oleh karena itu, kritik dan saran yang membangun diharapkan demi perbaikan laporan kedepannya.

Depok, 5 November 2021

Muhamad Faqih Azhar

## DAFTAR ISI

KATA PENGANTAR .....	i
DAFTAR ISI.....	ii
DAFTAR TABEL.....	iii
BAB I PENDAHULUAN .....	1
1.1    Latar Belakang .....	1
1.2    Tujuan.....	1
BAB II PEMBAHASAN .....	2
2.1    Pembahasan .....	2
2.1.1.    Website National Geographic Indonesia.....	2
2.1.2.    Website adobe .....	3
2.1.3.    Website awwwards.....	4
2.1.4.    Website Openlearn .....	6
BAB III PENUTUP .....	8
3.1    Kesimpulan.....	8
REFERENSI .....	9

## DAFTAR TABEL

Table 1. Analisis elemen dasar desain pada website nationalgeographic.grid.id ...	2
Table 2. Komponen pada website nationalgeographic.grid.id .....	2
Table 3. Analisis elemen dasar desain pada website adobe.com .....	3
Table 4. Komponen pada website adobe.com.....	4
Table 5. Analisis elemen dasar desain pada website awwwards.com.....	4
Table 6. Komponen pada website awwwards.com .....	5
Table 7. Analisis elemen dasar desain pada website open.edu/openlearn .....	6
Table 8. Komponen pada website open.edu/openlearn.....	6

# **BAB I PENDAHULUAN**

## **1.1 Latar Belakang**

Situs web atau *website* adalah sekumpulan halaman web yang saling berhubungan yang umumnya berada pada peladen yang sama berisikan kumpulan informasi yang disediakan secara perorangan, kelompok, atau organisasi (Wikipedia contributors, 2021).

Situs web atau *website* sendiri memiliki beberapa jenis, yang dimana dapat berupa forum, email web, blog dll.

Dari banyaknya jenis *website* tersebut, semuanya memiliki desain dan karakteristiknya masing-masing. Namun, desain pada semua *website* memiliki sebuah kesamaan, yakni pastilah disusun oleh elemen-elemen dasar dalam mendesain sebuah *website*.

Apa saja elemen-elemen dasar desain tersebut serta seperti apa contohnya? Untuk itu dengan adanya laporan ini, diharapkan penulis dapat mengetahui tentang elemen-elemen dasar dalam mendesain sebuah *website* dan juga memenuhi tugas yang diberikan tentang hal tersebut.

## **1.2 Tujuan**

Laporan ini disusun dalam rangka memenuhi tugas pekan ke-5 semester satu pada mata kuliah Pemograman Web. Selain itu, laporan ini disusun untuk menambah pemahaman dan kemampuan analisis penulis terhadap elemen-elemen dasar desain yang terdapat pada sebuah *website*.

## BAB II PEMBAHASAN

### 2.1 Pembahasan

#### 2.1.1. Website National Geographic Indonesia

Table 1 Analisis elemen dasar desain pada website nationalgeographic.grid.id











No	Elemen Dasar Desain	Elemen Dasar Website
1	Line	
2	Point	
3	Shape	
4	Space	
5	Value <i>High and Low Value Color</i>	
6	Color <i>Yellow, Black and White</i>	




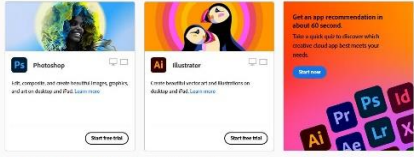

Table 2 Komponen pada website nationalgeographic.grid.id

No	Komponen Website	Tampilan Website
----	------------------	------------------

1	Header	
2	Navigation	
3	Content Area	
4	Footer	



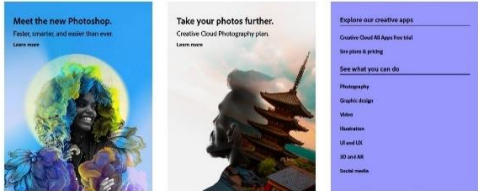

### 2.1.2. Website adobe

Table 3 Analisis elemen dasar desain pada website adobe.com

No	Elemen Dasar Desain	Elemen Dasar Website
1	Line	
2	Point	
3	Shape	
4	Space	
5	Value	



6	Color	
7	Form	

Table 4 Komponen pada website adobe.com

No	Komponen Website	Tampilan Website
1	Header	
2	Navigation	
3	Content Area	
4	Footer	

### 2.1.3. Website awwwards

Table 5 Analisis elemen dasar desain pada website awwwards.com

No	Elemen Dasar Desain	Elemen Dasar Website
1	Line	
2	Point	




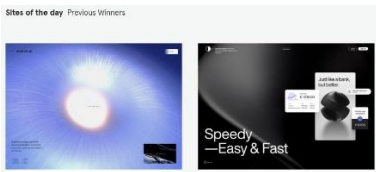


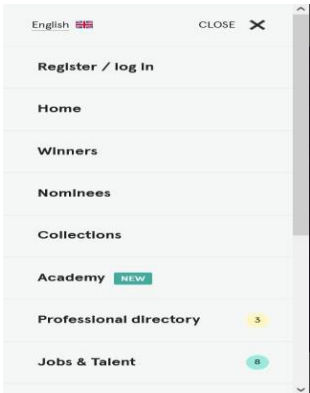


3	Shape	
4	Space	
5	Color	

Table 6 Komponen pada website awwwards.com

No	Komponen Website	Tampilan Website
1	Header	
2	Navigation	
3	Content Area	
4	Footer	

### 2.1.4. Website Openlearn

Table 7 Analisis elemen dasar desain pada website open.edu/openlearn










No	Elemen Dasar Desain	Elemen Dasar Website
1	Line	
2	Point	
3	Shape	
4	Space	
5	Color	

Table 8 Komponen pada website open.edu/openlearn

No	Komponen Website	Tampilan Website
1	Header	
2	Navigation	

3	Content Area	
4	Footer	

## **BAB III PENUTUP**

### **3.1 Kesimpulan**

Dari hasil Analisa tentang elemen-elemen dasar desain yang terdapat dalam sebuah *website*, dapat ditarik kesimpulan bahwa setiap *website* yang dibuat pastilah memiliki paling minimal satu elemen dasar desain. Karena tanpa adanya elemen-elemen desain tersebut sebuah *website* tidak akan terlihat menarik.

Penulis menemukan beberapa elemen dasar pada *website* yang dipilih, diantaranya elemen dasar *point*, *line*, *space*, *value*, *shape*, *color* dan *form*. Elemen-elemen tersebut membuat tampilan *website* terlihat lebih segar dan lebih menarik.

## REFERENSI

- adobe. (2021, 1 1). *Adobe: Creative, marketing and document management solution*. Retrieved from Adobe: Creative, marketing and document management solutions: <https://www.adobe.com/>
- Awwwards. (2021, 1 1). *Awwwards*. Retrieved from Awwwards - Website Awards - Best Web Design Trends: <https://www.awwwards.com/>
- merdeka.com. (2021, 1 21). *Mengenal Pengertian Website, Ketahui Jenis dan Fungsinya*. Retrieved from merdeka.com: <https://www.merdeka.com/sumut/pengertian-website-fungsi-beserta-jenis-jenisnya-kln.html>
- National Geographic Indonesia. (2021, 1 1). *National Geographic*. Retrieved from National Geographic: <https://nationalgeographic.grid.id/>
- OpenLearn. (2021, 1 1). *OpenLearn from The Open University*. Retrieved from OpenLearn from The Open University: <https://www.open.edu/openlearn/>
- Wikipedia contributors. (2021, 11 1). *id.wikipedia.org*. Retrieved from Wikipedia bahasa Indonesia, ensiklopedia bebas: [https://id.wikipedia.org/wiki/Situs\\_web](https://id.wikipedia.org/wiki/Situs_web)