

# 农屿校园助手

(Vesion 2.0)

用  
户  
手  
册

## 目 录

前言.....	2
一、软件概述.....	3
1. 功能概述.....	3
(1) 教务信息或二课信息查询 .....	3
(2) 川农课表 .....	3
(3) 农屿广场 .....	3
2. 系统要求.....	3
二、软件使用.....	4
1. 软件下载： .....	4
2. 登录.....	4
3. 首页——校园服务整合界面 .....	5
(1) 重要网站导航.....	5
(2) 教务处信息查询 .....	6
(3) 二课信息查询 .....	7
4. 课表——学业辅助界面 .....	9
5. 学校论坛界面 .....	9
(1) 学校论坛： .....	9
(2) 锐评川农食堂 .....	10
6. 个人信息界面 .....	11

## 前言

鉴于开发者所在高校缺乏高效简洁的校园服务平台，本校学生查询课表所用 app 多广告，使用体验较差，同时无法便利地获取教务信息，我们开发了一款高度适配本校实情的高整合度校园信息平台。

为了用户对本 APP 能够快速全面的掌握从而达到熟练操作的目的,我们特编写了该用户手册。本手册详细介绍了《农屿校园助手》的使用方法。它包含了两部分内容:软件概述、详细的系统功能介绍。

相信通过本手册的学习，使您能全面而深入地掌握《农屿校园助手》的全部功能以及操作方法

若对我们的产品有什么意见和建议，请与我们联系，感谢!

只有在所有用户的大力支持下，我们的软件才能做得更好。再一次感谢您的使用!

# 一、软件概述

## 1.功能概述

### (1) 教务信息或二课信息查询

APP 快捷整合官方教务信息，帮助用户快捷查询个人课程成绩、必修排名、学业进度统计以及教务网通知；高度集成 i 川农的二课成绩查询和二课报名

### (2) 川农课表

APP 面向本校本科生，旨在为用户提供高颜值、无广告、启动快、功能丰富的课表查询服务。

### (3) 农屿广场

用户在农家大院板块可通过标签筛选目标帖子，点击发帖选择标签进行发帖；在锐评川农食堂板块可进行食堂窗口评分留言以供同学们评分或浏览

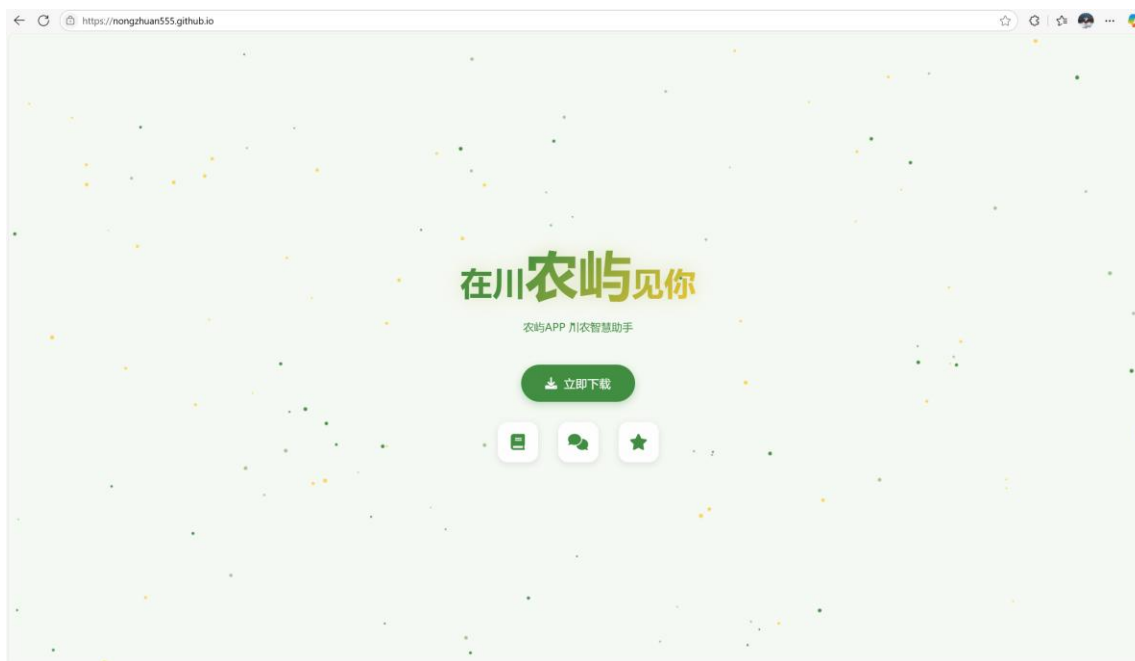
## 2 . 系统要求

内存大小大约 **22.1 MB**，由于注册 IOS 开发者需每年缴纳 99 美元，作为学生的我们较难负担，暂时无法普及苹果用户，目前只支持安卓系统。但我们仍持最高诚意，为爱发电！不断成长不断壮大

## 二、软件使用

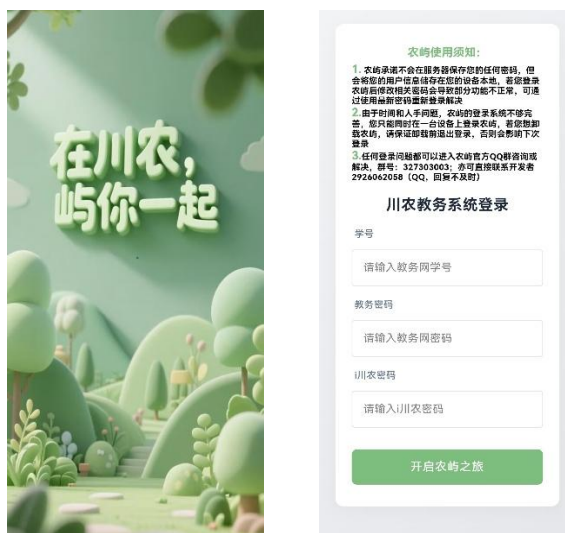
### 1.软件下载：

访问官网：[农屿川农校园助手](https://nongzhuans555.github.io)，点击下载即可，目前仅支持安卓



### 2.登录

程序安装完成后，双击进入 APP，转到登陆界面。用户输入学号、教务密码、i 川农密码，完成身份校验后成功登录



### 3.首页——校园服务整合界面

本界面有三个功能：重要网站导航（学校官网、教务处、学工系统等）、教务信息查询和二课信息查询



#### (1) 重要网站导航

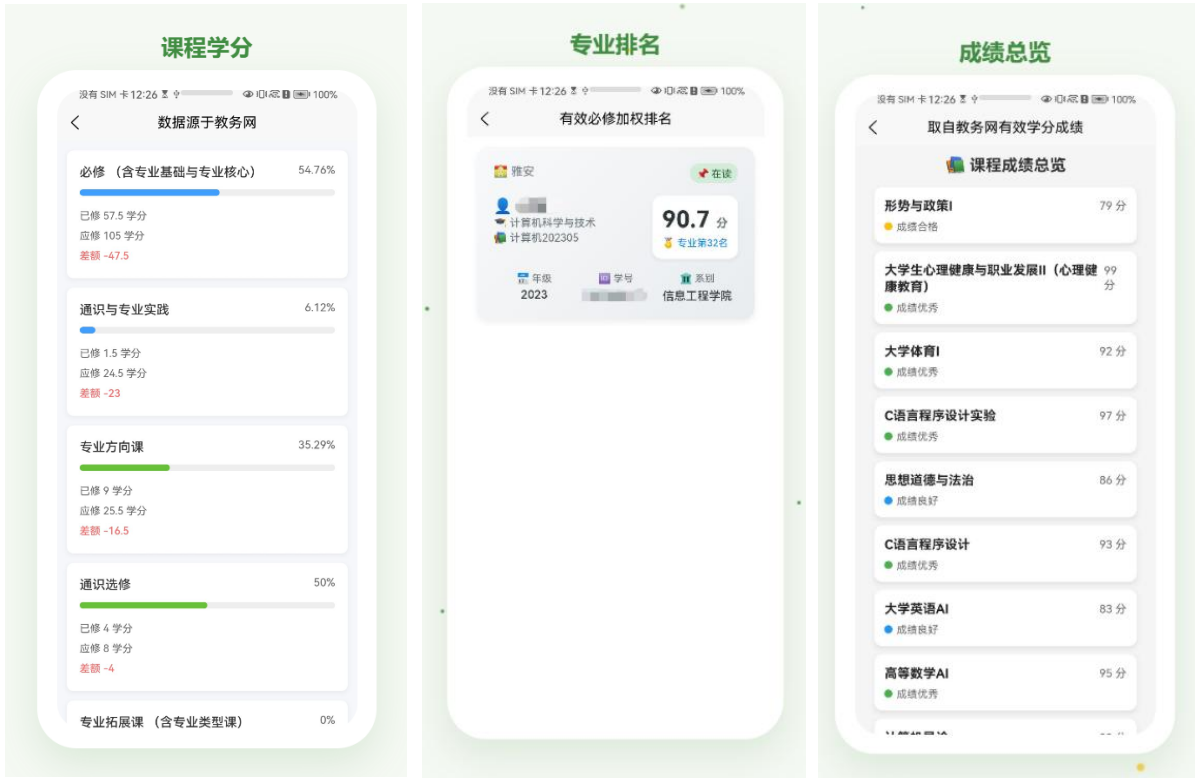
通过网站导航直接点击即可访问学校重要网站



(2) 教务处信息查询

进入主页选择查询模块





(3) 二课信息查询

进入二课信息界面，可看到概况





查看二课分详情，本界面可查询到各项得分以及附加分明细



二课活动查询界面，可通过活动分类、归属部落、排序等条件进行查询，获取活动信息，并进行报名



## 4.课表——学业辅助界面

底部切到课表栏，可查看当周应上课程信息。点击右上角扩展按钮，可对本人旷课次数进行记录，并且添加代办事项。督促学生合理把握课程要求，合理规划时间

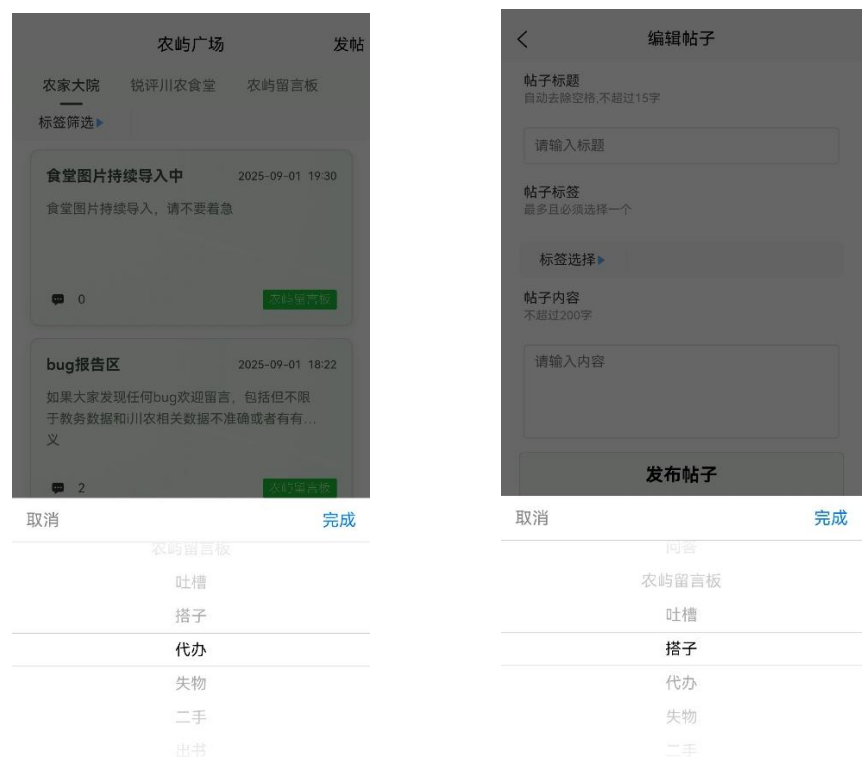


## 5.学校论坛界面

目前有农家大院（学校论坛）、锐评川农食堂两个板块

### (1) 学校论坛：

用户可以在学校论坛中发帖，选择标签，如问答、跑腿、搭子吐槽等，同样也可按照标签进行检索。诸如交易二手产品、找人做事、寻求帮助等目的，为用户提供自由表达和信息共享的平台。



## (2) 锐评川农食堂

用户可选择地址，分别查看不同食堂（包括校外），查看店家评分与评价，对店家进行评分推荐与避雷，改善就餐体验，为其他同学提供直观参考，促使食堂重视学生反馈，不断提升菜品质量，达到正反馈。



## 6.个人信息界面

本界面展示个人基本信息，右上角可进行主题设置等操作

