

Nama : Alfares Ariandha Nurdin
NIM : 2107411020
Kelas : TI / 2A
Mata Kuliah : Pemrograman Web Dasar
Pertemuan : Minggu Ke – 4

Tugas Pertemuan 4 (29 Maret 2022)

1. Halaman HOME
 - a. HTML
 - i. Foto SS

```
1 <!doctype html>
2 <html lang="en">
3
4 <head>
5   <meta charset="UTF-8" />
6   <meta http-equiv="X-UA-Compatible" content="IE=edge" />
7   <meta name="viewport" content="width=device-width, initial-scale=1.0" />
8   <link rel="stylesheet" href="../../Latihan 4/CSS/styleper4.css" />
9   <link rel="stylesheet" href="../../Latihan 4/CSS/home.css" />
10  <link rel="preconnect" href="https://fonts.googleapis.com" />
11  <link rel="preconnect" href="https://fonts.gstatic.com" crossorigin />
12  <link href="https://fonts.googleapis.com/css2?family=Poppins:wght@200&display=swap"
13    rel="stylesheet" />
14
15 <title>Pertemuan 4</title>
16 </head>
17 <body>
18   <div class="container">
19     <!-- Navbar -->
20     <div class="header">
21       <div class="nav">
22         <div class="brand">
23           <a href="Home.html">Ladys Moto</a>
24         </div>
25         <!-- Menu -->
26         <ul class="menu">
27           <li><a href="Home.html" class="link home">Home</a></li>
28           <li><a href="About.html" class="link about">About</a></li>
29           <li><a href="Gallery.html" class="link gallery">Gallery</a></li>
30           <li><a href="Services.html" class="link services">Services</a></li>
31           <li><a href="News.html" class="link news">News</a></li>
32           <li><a href="#">Sign In</a></li>
33         </ul>
34         <!-- Sign In/Sign Up -->
35
36         <!-- Hamburger Menu -->
37         <div class="hamburger">
38           <input type="checkbox" name="" id="hamburger" />
39           <span></span>
40           <span></span>
41           <span></span>
42         </div>
43       </div>
44     </div>
45
46     <!-- Content -->
47     <div class="content">
48       <!-- Tambahan aja -->
49       <div class="konten-atas">
50         <div class="lingkaran circle1"></div>
51         <div class="lingkaran circle2"></div>
52         
53         <h3>Ladys Moto</h3>
54         <p>
55           Motor Home adalah website untuk mencari inspirasi custom motor yang
56           cocok dengan wanita
57         </p>
58       </div>
59
60       <div class="konten-bawah">
61         <ul>
62           <li>
63             
64             <h3>Services</h3>
65             <p>
66               Kami Menyediakan Berbagai Layanan Kepada Pelanggan Agar Dapat
67               Memiliki Desain Motor Impian
68             </p>
69             <a href="Services.html">Contact Us</a>
70           </li>
71           <li>
72             
73             <h3>Gallery</h3>
74             <p>
75               Anda Dapat Melihat Berbagai Contoh Desain Motor Yang Sudah Kami
76               Lakukan Kepada Pelanggan Yang lain
77             </p>
78             <a href="Gallery.html">Choose One</a>
79           </li>
80         </ul>
81       </div>
82     </div>
83   </div>
84 </body>
85 </html>
```

- ii. Penjelasan

Pada source code tersebut, terdapat berbagai macam tag seperti **div** (berfungsi sebagai pembungkus dan penanda suatu bagian dari halaman tersebut), **ul** (sebagai pembungkus daripada list yang tidak

terurut), **li** (sebagai pembungkus dari tag **a**), **a** (berfungsi sebagai link menuju ke halaman berikutnya), **h4** (berfungsi sebagai membuat judul dari konten di dalamnya), dan **p** (membuat paragraf).

b. CSS

i. Foto SS

```
1  /* Style Menu Home */
2  .header .nav .menu li a.home {
3      color: rgb(111, 0, 255);
4      font-weight: 600;
5      background-color: rgba(0, 255, 255, 0.8);
6      padding: 5px;
7      border-radius: 5px;
8      transform: translateY(0);
9      text-shadow: 0 2px 3px rgb(250, 89, 242);
10     box-shadow: 0 0 2px 2px rgb(255, 255, 255);
11 }
12
13 /* Style Untuk Content */
14 .content .konten-atas {
15     width: 80%;
16     /* height: 50%; */
17     background-color: rgba(255, 127, 223, 0.8);
18     margin: 80px auto;
19     display: flex;
20     flex-direction: column;
21     justify-content: center;
22     /* z-index: -2; */
23     /* position: relative; */
24     padding: 5px 10px;
25     /* box-sizing: border-box; */
26     border-radius: 30px;
27     /* border: 2px solid black; */
28     box-shadow: 0 0 10px 3px rgb(162, 0, 255);
29     color: rgb(10, 255, 10);
30 }
31
32 .content .konten-atas img {
33     display: block;
34     background-color: rgb(127, 255, 217);
35     border-radius: 50%;
36     transform: scale(0.6);
37     position: relative;
38     top: -20px;
39     /* border: 5px solid rgb(0, 238, 255); */
40     box-shadow: 0 0 10px 3px rgb(0, 238, 255);
41 }
42
43 /* .content .konten-atas .lingkaran {
44     width: 200px;
45     height: 200px;
46     border-radius: 50%;
47 } */
48
49 .content .konten-atas p,
50 .konten-bawah ul li p {
51     font-family: "Segoe UI", Tahoma, Geneva, Verdana, sans-serif;
52     text-align: center;
53     font-weight: 600;
54     text-shadow: 0 2px 1px rgb(56, 175, 255);
55     position: relative;
56     top: -50px;
57 }
```

ii. Penjelasan

Pada source code diatas, terdapat berbagai macam **selector** berupa class dan tag html digunakan untuk menyeleksi elemen agar dapat

diberi style. Selain itu, terdapat berbagai macam property dari css seperti **width** dan **height** (untuk memberi ukuran elemen), **margin** dan **padding** (memberi jarak antar elemen), **font-family** dan **color** (untuk jenis dan warna dari font) dan **background-color** (untuk memberi warna pada latar belakang).

2. Halaman ABOUT

a. HTML

i. Foto SS

```

1 <!DOCTYPE html>
2 <html lang="en">
3   <head>
4     <meta charset="UTF-8" />
5     <meta http-equiv="X-UA-Compatible" content="IE=edge" />
6     <meta name="viewport" content="width=device-width, initial-scale=1.0" />
7     <link rel="stylesheet" href="../Latihan 4/CSS/styleper4.css" />
8     <link rel="stylesheet" href="../Latihan 4/CSS/About.css" />
9     <link rel="preconnect" href="https://fonts.googleapis.com" />
10    <link rel="preconnect" href="https://fonts.gstatic.com" crossorigin />
11    <link
12      href="https://fonts.googleapis.com/css2?family=Poppins:wght@200&display=swap"
13      rel="stylesheet"
14    />
15    <title>Pertemuan 4</title>
16  </head>
17  <body>
18    <div class="container">
19      <!-- Navbar -->
20      <div class="header">
21        <div class="nav">
22          <div class="brand"><a href="Home.html">Ladys Moto</a></div>
23          <!-- Menu -->
24          <ul class="menu">
25            <li><a href="Home.html" class="link home">Home</a></li>
26            <li><a href="About.html" class="link about">About</a></li>
27            <li><a href="Gallery.html" class="link gallery">Gallery</a></li>
28            <li><a href="Services.html" class="link services">Services</a></li>
29            <li><a href="News.html" class="link news">News</a></li>
30            <li class="sign"><a href="#">Sign in/Sign Up</a></li>
31          </ul>
32          <!-- Sign in/Sign Up -->
33
34          <!-- Hamburger Menu -->
35          <!-- <div class="hamburger">
36            <input type="checkbox" name="" id="hamburger" />
37            <span></span>
38            <span></span>
39            <span></span>
40          </div> -->
41        </div>
42      </div>
43
44      <!-- Content -->
45      <div class="content">
46        <div class="con-about">
47          
48          <h4>Ladys Moto</h4>
49          <p>
50            Motor Home Adalah website untuk mencari inspirasi custom motor yang
51            cocok dengan wanita. Kami Hadir Dari Keresahan Kaum Hawa Yang ingin
52            kendaraannya khususnya motor mempunyai desain motor yang sesuai
53            dengan impiannya.
54          </p>
55        </div>
56      </div>
57    </div>
58  </body>

```

ii. Penjelasan

Pada source code diatas, ada tag **img** (untuk menyisipkan gambar pada halaman) dan sisanya sama seperti pada halaman HOME.

b. CSS

i. Foto SS

```

1  .header .nav .menu li a.about {
2      color: rgb(111, 0, 255);
3      font-weight: 600;
4      background-color: rgba(0, 255, 255, 0.8);
5      padding: 5px;
6      border-radius: 5px;
7      transform: translateY(0);
8      text-shadow: 0 2px 3px rgb(250, 89, 242);
9      box-shadow: 0 0 2px 2px rgb(255, 255, 255);
10 }
11
12 .container .content {
13     width: 100vw;
14     height: 100vh;
15     display: flex;
16     flex-direction: column;
17     /* justify-content: center; */
18     align-items: center;
19 }
20
21 .content .con-about {
22     width: 800px;
23     height: 500px;
24     /* height: 50%; */
25     /* margin: auto; */
26     /* border: 1px solid black; */
27     display: flex;
28     flex-direction: column;
29     justify-content: center;
30     align-items: center;
31     text-align: center;
32     padding: 20px;
33     box-sizing: border-box;
34     margin: 100px;
35     background-color: rgba(211, 48, 211, 0.5);
36     border-radius: 20px;
37     /* position: relative; */
38     box-shadow: 0 0 10px 3px rgb(255, 0, 242);
39 }
40
41 .con-about img {
42     display: block;
43     width: 50%;
44     background-color: rgb(127, 255, 217);
45     border-radius: 50%;
46     transform: scale(0.6);
47     position: relative;
48     top: -50px;
49     /* border: 5px solid rgb(0, 238, 255); */
50     box-shadow: 0 0 20px 10px rgb(162, 0, 255);
51 }
52
53 .con-about h4 {
54     background-color: rgb(244, 127, 255);
55     font-size: 30px;
56     position: relative;
57     top: -90px;
58     color: rgb(86, 234, 28);
59     text-shadow: 0 2px 2px rgb(42, 72, 239);
60     box-sizing: border-box;
61     padding: 2px 10px;
62     border-radius: 5px;
63     box-shadow: 0 0 10px 3px rgb(255, 0, 98);
64 }

```

ii. Penjelasan

Pada source code diatas, ada property **font-size** (memberi ukuran huruf), **box-shadow** dan **text-shadow** (untuk memberi efek bayangan pada kotak dan teks), **position** (untuk mengatur posisi elemen), dan **border** dan **border-radius** (untuk memberi garis dan garis lengkung pada sisi elemen).

3. Halaman GALLERY

a. HTML

i. Foto SS

```
1 <!DOCTYPE html>
2 <html Lang="en">
3   <head>
4     <meta charset="UTF-8" />
5     <meta http-equiv="X-UA-Compatible" content="IE=edge" />
6     <meta name="viewport" content="width=device-width, initial-scale=1.0" />
7     <link rel="stylesheet" href="../Latihan 4/CSS/styleper4.css" />
8     <link rel="stylesheet" href="../Latihan 4/CSS/Gallery.css" />
9     <link rel="preconnect" href="https://fonts.googleapis.com" />
10    <link rel="preconnect" href="https://fonts.gstatic.com" crossorigin />
11    <link
12      href="https://fonts.googleapis.com/css2?family=Poppins:wght@200&display=swap"
13      rel="stylesheet"
14    />
15    <title>Pertemuan 4</title>
16  </head>
17  <body>
18    <div class="container">
19      <!-- Navbar -->
20      <div class="header">
21        <div class="nav">
22          <div class="brand"><a href="Home.html">Ladys Moto</a></div>
23          <!-- Menu -->
24          <ul class="menu">
25            <li><a href="Home.html" class="link home">Home</a></li>
26            <li><a href="About.html" class="link about">About</a></li>
27            <li><a href="Gallery.html" class="link gallery">Gallery</a></li>
28            <li><a href="Services.html" class="link services">Services</a></li>
29            <li><a href="News.html" class="link news">News</a></li>
30            <li class="sign"><a href="#">Sign in/Sign Up</a></li>
31          </ul>
32          <!-- Sign in/Sign Up -->
33        </div>
34        <!-- Hamburger Menu -->
35        <!-- <div class="hamburger">
36          <input type="checkbox" name="" id="hamburger" />
37          <span></span>
38          <span></span>
39          <span></span>
40        </div -->
41      </div>
42    </div>
43    <!-- Content -->
44    <div class="content">
45      <div class="gallery">
46        <h1>Our Gallery</h1>
47        <div class="kotak-foto">
48          
49          
50          
51          
52          
53        </div>
54      </div>
55    </div>
56  </div>
57 </div>
```

ii. Penjelasan

Pada source code diatas, terdapat beberapa tag yang sama pada halaman yang lain dan ada tag **h1** (untuk memberi heading 1).

b. CSS

i. Foto SS

```

1  .header .nav .menu li a.gallery {
2      color: rgb(111, 0, 255);
3      font-weight: 600;
4      background-color: rgba(0, 255, 255, 0.8);
5      padding: 5px;
6      border-radius: 5px;
7      transform: translateY(0);
8      text-shadow: 0 2px 3px rgb(250, 89, 242);
9      box-shadow: 0 0 2px 2px rgb(255, 255, 255);
10 }
11
12 .container .content {
13     /* width: 100vw; */
14     /* height: 100vh; */
15     display: flex;
16     /* flex-direction: column; */
17     justify-content: center;
18     /* align-items: center; */
19     /* border: 1px solid black; */
20 }
21
22 /* Style Gallery */
23 .content .gallery {
24     width: 900px;
25     display: flex;
26     flex-direction: column;
27     align-items: center;
28     /* margin: auto; */
29     /* text-align: center; */
30     /* border: 1px solid black; */
31     border-radius: 30px;
32     margin: 100px 0;
33     /* padding: 10px; */
34     /* box-sizing: border-box; */
35     background-color: rgb(250, 128, 154);
36     box-shadow: 0 0 5px 10px #ddd;
37 }
38
39 .gallery .kotak-foto {
40     width: 100%;
41     /* height: 50%; */
42     display: flex;
43     flex-wrap: wrap;
44     justify-content: center;
45     /* border: 1px solid red; */
46     gap: 20px;
47     margin: 30px 0;
48 }
49
50 .gallery .kotak-foto img {
51     width: 25%;
52     border-radius: 50px;
53     box-shadow: 0 0 10px 2px rgb(222, 80, 241);
54     /* display: none; */
55 }
56
57 .gallery h1 {
58     font-size: 30px;
59     color: blue;
60     width: fit-content;
61     margin: 30px 0 40px;
62     background-color: cyan;
63     padding: 8px;
64     border-radius: 10px;
65     border: 5px solid black;

```

ii. Penjelasan

Pada source code diatas, beberapa property sama dengan halaman yang lain dan ada property **display** (untuk menentukan jenis bentuk dari suatu elemen).

4. Halaman SERVICES

a. HTML

i. Foto SS

```
1 <!DOCTYPE html>
2 <html Lang="en">
3   <head>
4     <meta charset="UTF-8" />
5     <meta http-equiv="X-UA-Compatible" content="IE=edge" />
6     <meta name="viewport" content="width=device-width, initial-scale=1.0" />
7     <link rel="stylesheet" href="../../Latihan 4/CSS/styleper4.css" />
8     <link rel="stylesheet" href="../../Latihan 4/CSS/Services.css" />
9     <link rel="preconnect" href="https://fonts.googleapis.com" />
10    <link rel="preconnect" href="https://fonts.gstatic.com" crossorigin />
11    <link
12      href="https://fonts.googleapis.com/css2?family=Poppins:wght@200&display=swap"
13      rel="stylesheet"
14    />
15    <title>Pertemuan 4</title>
16  </head>
17  <body>
18    <div class="container">
19      <!-- Navbar -->
20      <div class="header">
21        <div class="nav">
22          <div class="brand"><a href="Home.html">Ladys Moto</a></div>
23          <!-- Menu -->
24          <ul class="menu">
25            <li><a href="Home.html" class="link home">Home</a></li>
26            <li><a href="About.html" class="link about">About</a></li>
27            <li><a href="Gallery.html" class="link gallery">Gallery</a></li>
28            <li><a href="Services.html" class="link services">Services</a></li>
29            <li><a href="News.html" class="link news">News</a></li>
30            <li class="sign"><a href="#">Sign in/Sign Up</a></li>
31          </ul>
32          <!-- Sign in/Sign Up -->
33
34          <!-- Hamburger Menu -->
35          <div class="hamburger">
36            <input type="checkbox" name="" id="hamburger" />
37            <span></span>
38            <span></span>
39            <span></span>
40          </div>
41        </div>
42      </div>
43
44      <!-- Content -->
45      <div class="content">
46        <div class="service">
47          <h1>Our Service</h1>
48          <div class="kotak-card">
49            <div class="card">
50              
51              <h3>Your Ideas</h3>
52              <p>
53                Yuk eksplorasi ide kamu bersama agen terbaik kami agar desain
54                motor sesuai dengan yang kamu inginkan
55              </p>
56            </div>
57            <div class="card">
58              
59              <h3>Live Chat</h3>
60              <p>
61                Kami hadir hampir 24 jam demi kenyamanan pelanggan kami. kamu
62                bisa hubungi kami
63                <a href="https://www.google.com/" target="_blank">disini</a>
64              </p>
65            </div>
66            <div class="card">
67              
68              <h3>Safe Delivery</h3>
69              <p>
70                Kami menyediakan antar barang sampai rumah dengan jaminan aman
71                100%
72              </p>
73            </div>
74          </div>
75        </div>
76      </div>
77    </div>
78  </body>
79 </html>
```

ii. Penjelasan

Pada source code diatas, terdapat beberapa tag yang sama pada halaman yang lain dan ada tag **h3** (untuk memberi heading 3). Selain

itu, ada div yang mempunyai class **card** (berguna untuk menandakan elemen didalamnya akan bentuknya seperti card).

b. CSS

i. Foto SS

```
1 .header .nav .menu li a.services {
2   color: rgb(111, 0, 255);
3   font-weight: 600;
4   background-color: rgba(0, 255, 255, 0.8);
5   padding: 5px;
6   border-radius: 5px;
7   transform: translateY(0);
8   text-shadow: 0 2px 3px rgb(250, 89, 242);
9   box-shadow: 0 0 2px 2px rgb(255, 255, 255);
10 }
11
12 .container .content {
13   display: flex;
14   justify-content: center;
15 }
16
17 /* Style for Service */
18 .content .service {
19   width: 1000px;
20   /* border: 1px solid black; */
21   margin: 100px 0;
22   display: flex;
23   flex-direction: column;
24   justify-content: center;
25   transition: 0.5s;
26   /* text-align: center */
27 }
28
29 .service h1 {
30   margin: 10px auto 40px;
31   background-color: rgb(232, 255, 127);
32   padding: 10px;
33   border-radius: 10px;
34   border: 3px solid black;
35   color: rgb(196, 19, 128);
36   text-shadow: 0 2px 1px rgb(228, 130, 130);
37 }
38
39 .service .kotak-card {
40   width: 100%;
41   /* border: 1px solid red; */
42   display: flex;
43   flex-wrap: wrap;
44   justify-content: space-between;
45   position: relative;
46 }
47
48 .kotak-card .card {
49   display: flex;
50   flex-direction: column;
51   justify-content: center;
52   align-items: center;
53   width: 27%;
54   height: 400px;
55   border: 3px solid blue;
56   padding: 10px 20px;
57   /* box-sizing: border-box; */
58   /* position: relative; */
59   gap: 10px;
60   border-radius: 30px;
61   background-color: rgba(43, 226, 171, 0.6);
62 }
63
```

ii. Penjelasan

Pada source code diatas, beberapa property sama dengan halaman yang lain dan ada nilai dari property tertentu yang menggunakan % itu

artinya ukurannya akan menyesuaikan persentase dari elemen parentnya.

5. Halaman NEWS

a. HTML

i. Foto SS

```
1 <!DOCTYPE html>
2 <html lang="en">
3   <head>
4     <meta charset="UTF-8" />
5     <meta http-equiv="X-UA-Compatible" content="IE=edge" />
6     <meta name="viewport" content="width=device-width, initial-scale=1.0" />
7     <link rel="stylesheet" href="../Latihan 4/CSS/styleper4.css" />
8     <link rel="stylesheet" href="../Latihan 4/CSS/News.css" />
9     <link rel="preconnect" href="https://fonts.googleapis.com" />
10    <link rel="preconnect" href="https://fonts.gstatic.com" crossorigin />
11    <link
12      href="https://fonts.googleapis.com/css2?family=Poppins:wght@200&display=swap"
13      rel="stylesheet"
14    />
15    <title>Pertemuan 4</title>
16  </head>
17  <body>
18    <div class="container">
19      <!-- Navbar -->
20      <div class="header">
21        <div class="nav">
22          <div class="brand"><a href="Home.html">Ladys Moto</a></div>
23          <!-- Menu -->
24          <ul class="menu">
25            <li><a href="Home.html" class="link home">Home</a></li>
26            <li><a href="About.html" class="link about">About</a></li>
27            <li><a href="Gallery.html" class="link gallery">Gallery</a></li>
28            <li><a href="Services.html" class="link services">Services</a></li>
29            <li><a href="News.html" class="link news">News</a></li>
30            <li class="sign"><a href="#">Sign in/Sign Up</a></li>
31          </ul>
32          <!-- Sign in/Sign Up -->
33
34          <!-- Hamburger Menu -->
35          <div class="hamburger">
36            <input type="checkbox" name="" id="hamburger" />
37            <span></span>
38            <span></span>
39            <span></span>
40          </div>
41        </div>
42      </div>
43
44      <!-- Content -->
45      <div class="content">
46        <div class="news">
47          <h1>Update News</h1>
48          <div class="berita">
49            <div class="berita1"></div>
50            <div class="overlay1">
51              <h3>Berita 1</h3>
52              <p>
53                Lorem ipsum dolor sit amet consectetur adipisicing elit. Quis,
54                aut.
55              </p>
56            </div>
57            <div class="berita2"></div>
58            <div class="overlay2">
59              <h3>Berita 2</h3>
60              <p>
61                Lorem ipsum dolor sit amet consectetur adipisicing elit. Quis,
62                aut.
63              </p>
64            </div>
65            <div class="berita3"></div>
66            <div class="overlay3">
67              <h3>Berita 3</h3>
68              <p>
69                Lorem ipsum dolor sit amet consectetur adipisicing elit. Quis,
70                aut.
71              </p>
72            </div>
73          </div>
74        </div>
75      </div>
76    </div>
77  </body>
78 </html>
```

ii. Penjelasan

Pada source code diatas, terdapat beberapa tag yang sama pada halaman yang lain dan ada div dengan class **overlay** (digunakan untuk membuat efek blur pada konten div dengan class **berita1 – berita3**).

b. CSS

i. Foto SS

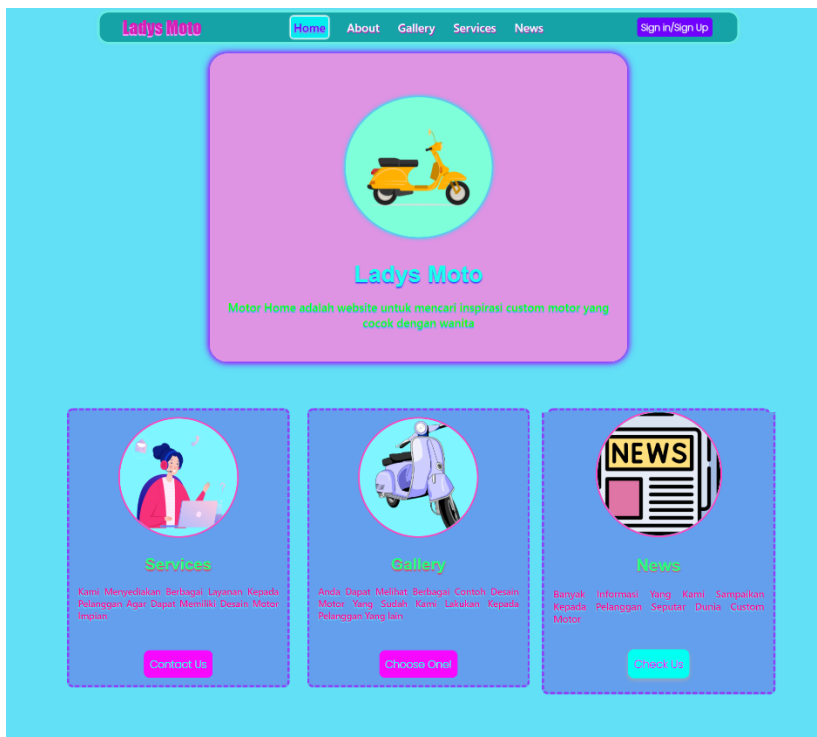
```
1  .header .nav .menu li a.news {
2      color: rgb(111, 0, 255);
3      font-weight: 600;
4      background-color: rgba(0, 255, 255, 0.8);
5      padding: 5px;
6      border-radius: 5px;
7      transform: translateY(0);
8      text-shadow: 0 2px 3px rgb(250, 89, 242);
9      box-shadow: 0 0 2px 2px rgb(255, 255, 255);
10 }
11
12 .container .content {
13     display: flex;
14     justify-content: center;
15     /* width: 100vw; */
16 }
17
18 /* Style News */
19 .content .news {
20     display: flex;
21     flex-direction: column;
22     /* justify-content: center; */
23     align-items: center;
24     width: 900px;
25     /* border: 1px solid black; */
26     margin: 100px;
27 }
28
29 .news h1 {
30     margin: 20px 0;
31     width: fit-content;
32     background-color: rgb(0, 255, 170);
33     padding: 10px;
34     border-radius: 10px;
35     border: 3px solid black;
36     text-shadow: 0 2px rgb(209, 209, 209);
37 }
38
39 .news .berita {
40     width: 100%;
41     height: 400px;
42     /* border: 1px solid red; */
43     display: grid;
44     grid-template-areas:
45         "b1 b1 b2"
46         "b1 b1 b3";
47     grid-template-columns: repeat(3, 1fr);
48     grid-template-rows: repeat(2, 1fr);
49     /* margin-bottom: 100px; */
50 }
51
52 /* Berita 1 */
53
54 .berita .berita1 {
55     grid-area: b1;
56     /* width: 100%; */
57     /* background-color: red; */
58     background-image: url(../../IMG/img1.jpg);
59     background-size: cover;
60     /* ba */
61 }
62
```

ii. Penjelasan

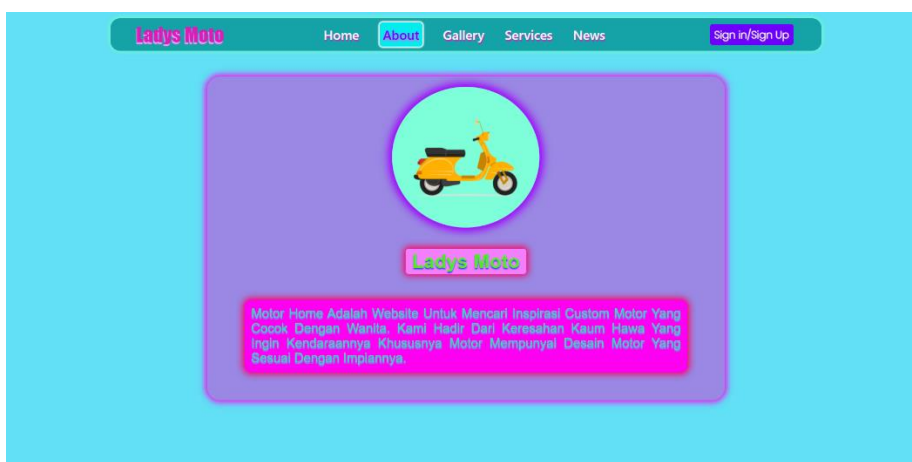
Pada source code diatas, terdapat beberapa property css yang sama pada halaman yang lain dan ada property **background-image** (berguna untuk mengatur latar belakangnya berupa foto) dan **background-size** (untuk mengatur ukuran dari latar belakangnya).

Hasil dari kodingan diatas :

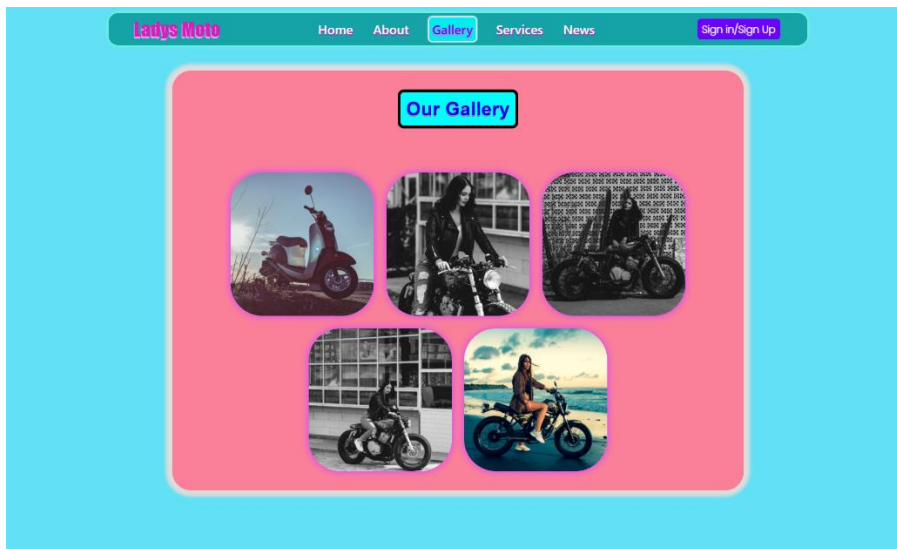
- HOME



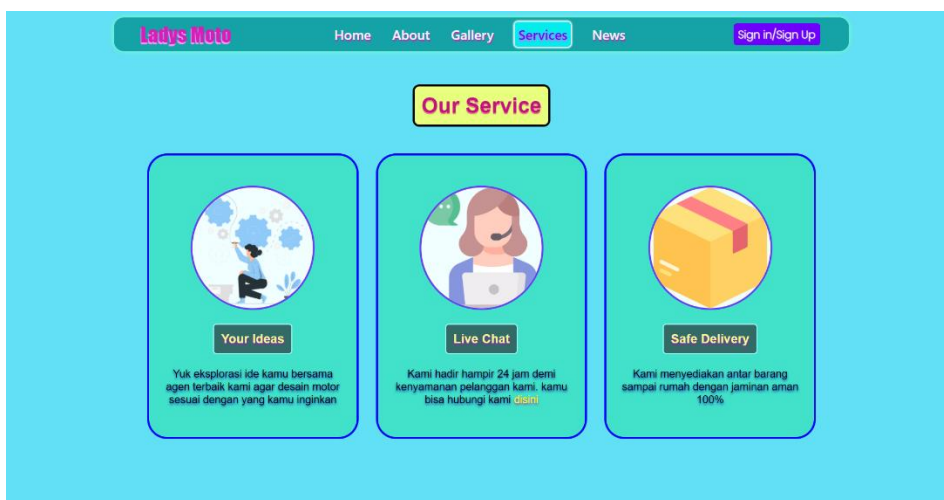
- ABOUT



- GALLERY



- SERVICES



- NEWS

