

SI-JAKI

SISTEM INFORMASI JEJAK
PEMBINAAN PERGURUAN
TINGGI



MANUAL BOOK

SI - JAKI

<https://s.id/sijaki>

Table of Contents

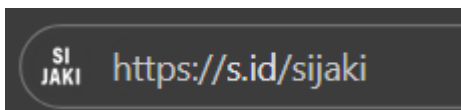
PETUNJUK PENGGUNAAN WEBSITE SI-JAKI	3
A. Alamat <i>website</i> SI – JAKI.....	3
B. Halaman <i>Login</i>	3
C. Halaman Beranda	4
D. Data Laporan PTS	5
E. Form Tambah Kegiatan	6
F. Histori Jejak Pembinaan PT.....	8
G. Histori Perguruan Tinggi	9

PETUNJUK PENGGUNAAN WEBSITE SI-JAKI

SI – JAKI adalah singkatan dari sistem informasi jejak pembinaan perguruan tinggi. *Website* ini berfungsi untuk mencatat kegiatan jejak pembinaan pada setiap perguruan tinggi, seperti rapat/audiensi, visitasi, *monitoring* & evaluasi, aduan/laporan, teguran/sanksi. Berikut merupakan langkah – langkah untuk menggunakan *website* si-jaki dengan browser pada setiap perangkat dan terhubung ke internet.

A. Alamat *website* SI – JAKI

- Untuk mengakses *website* SI – JAKI, silahkan buka browser yang ada pada perangkat anda, seperti google chrome.
- Ketikkan alamat url <https://s.id/sijaki>

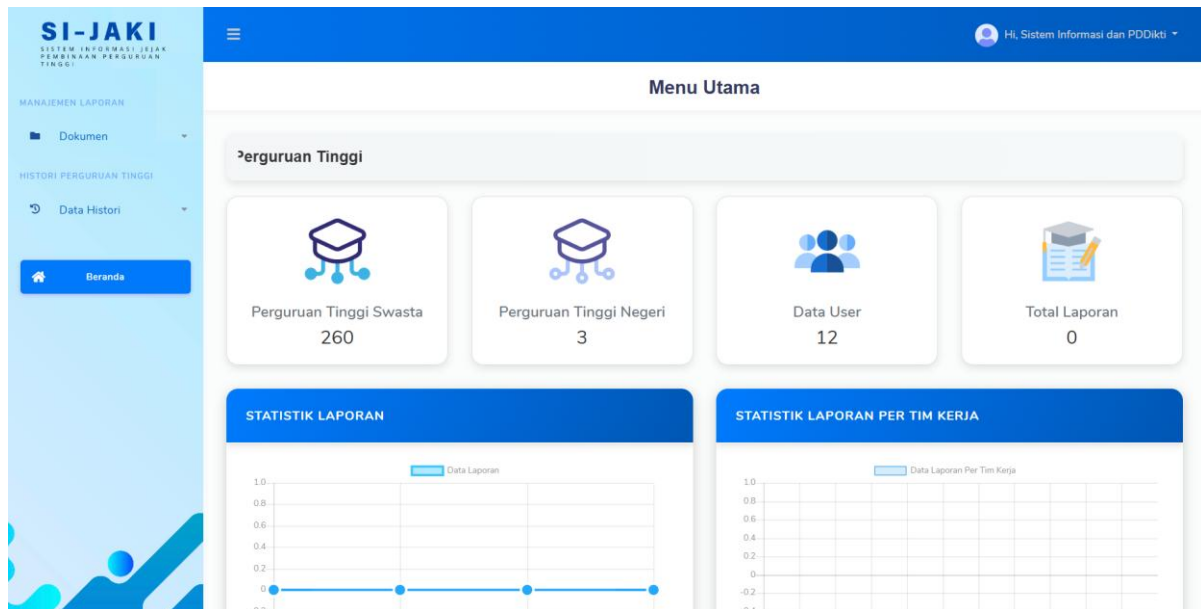


B. Halaman *Login*



Pada halaman ini, silahkan memasukkan *username* dan *password* sesuai tim kerja masing-masing untuk mengakses *website* tersebut. Jika anda lupa *username* atau *password* silahkan menghubungi Tim Kerja Kelembagaan & Kemitraan.

C. Halaman Beranda



Pada halaman ini, terdapat beberapa tampilan, yaitu:

- Tampilan data perguruan tinggi swasta (PTS), perguruan tinggi negeri (PTN), *user* (tim kerja), dan total laporan yang sudah dibuat.
- Tampilan statistik laporan yang telah dibuat berdasarkan harian, mingguan, bulanan, dan tahunan.
- Tampilan statistik laporan yang telah dibuat berdasarkan tim kerja.
- Pada menu *sidebar* terdapat:
 1. Menu dokumen laporan PTS dan laporan PTN untuk membuat laporan kegiatan jejak pembinaan pada perguruan tinggi.
 2. Menu data histori perguruan tinggi untuk melihat histori dari perguruan tinggi.

D. Data Laporan PTS

Rows per page: 5

Search...

#	KODE PT	NAMA PT	AKSI
1	031001	Universitas Ibnu Chaldun	+ Tambah Kegiatan Lihat Histori
2	031003	Universitas Islam Jakarta	+ Tambah Kegiatan Lihat Histori
3	031005	Universitas Jakarta	+ Tambah Kegiatan Lihat Histori
4	031006	Universitas Jayabaya	+ Tambah Kegiatan Lihat Histori
5	031007	Universitas Katolik Indonesia Atma Jaya	+ Tambah Kegiatan Lihat Histori

< 1 2 3 4 5 >

Pada halaman ini menampilkan daftar perguruan tinggi swasta untuk membuat laporan jejak pembinaan. Halaman ini terdapat beberapa menu dan fitur, yaitu:

- Fitur *rows per page* untuk menampilkan jumlah data sesuai angka yang dipilih.
- Fitur *search* untuk mencari data yang dibutuhkan.
- Pada kolom aksi terdapat menu *button* “Tambah Kegiatan” untuk menuju ke halaman form pembuatan laporan dan *button* “Lihat Histori” untuk menuju ke halaman riwayat laporan pada setiap perguruan tinggi.

E. Form Tambah Kegiatan

Hi, Sistem Informasi dan PDDikti

[Beranda](#) / [Laporan](#) / [Tambah Kegiatan](#)

FORM TAMBAH KEGIATAN

Nama Perguruan Tinggi
Universitas Ibnu Chaldun

Tanggal Kegiatan *
December 30, 2024

Tempat Kegiatan *

Jenis Kegiatan *
Pilih Jenis Kegiatan

Dokumen Notula/Hasil Pembinaan (PDF) *
Pilih file [Browse](#)
Format: PDF, Maksimal: 2MB

Surat/Undangan (PDF) *
Pilih file [Browse](#)
Format: PDF, Maksimal: 2MB

Ringkasan *
ringkasan berisi: dasar pelaksanaan kegiatan/duduk permasalahan, arahan dan solusi permasalahan
Karakter: 0/500

Lingkup Tim Kerja*

<input type="checkbox"/> Kelembagaan & Kemitraan	<input type="checkbox"/> Sistem Informasi dan PDDikti	<input type="checkbox"/> Hubungan Masyarakat dan Kerja Sama
<input type="checkbox"/> Hukum, Kepegawaian, dan Tata Laksana	<input type="checkbox"/> Riset dan Pengabdian Masyarakat	<input type="checkbox"/> Pembelajaran, Kemahasiswaan, dan Prestasi
<input type="checkbox"/> Penjaminan Mutu	<input type="checkbox"/> Sumber Daya	<input type="checkbox"/> Anti Dosa Pendidikan & Integritas Akademik
<input type="checkbox"/> Perencanaan dan Keuangan	<input type="checkbox"/> Tata Usaha dan Barang Milik Negara	

Nama Pembuat/Pencatat *

[Simpan](#) [Kembali](#)

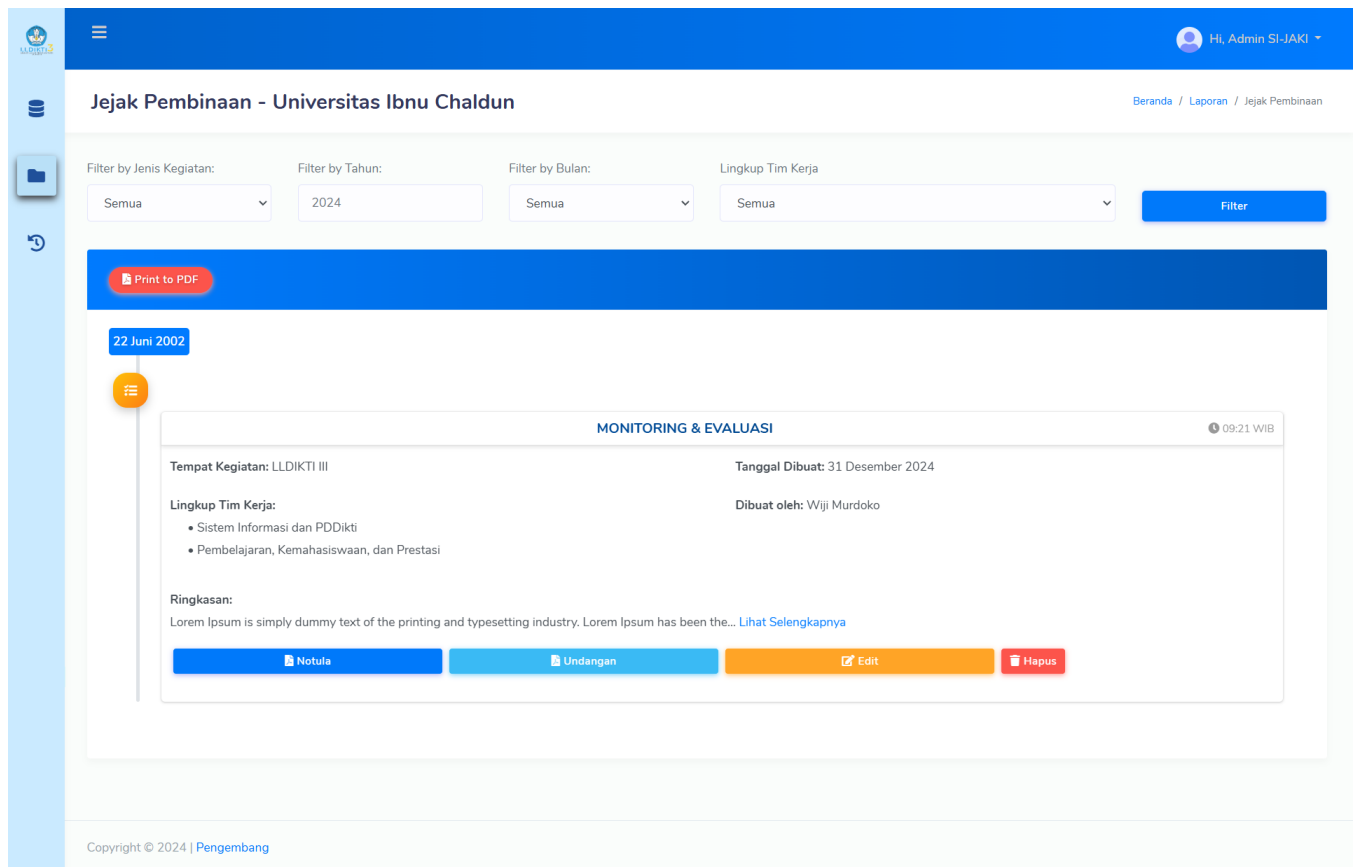
Copyright © 2024 | [Pengembang](#)

Pada halaman ini anda membuat laporan jejak pembinaan pada perguruan tinggi dengan mengisi form tambah kegiatan, berikut penjelasan kolom pada form:

- Nama Perguruan Tinggi: merupakan nama PT yang akan dibuat laporan jejak pembinaannya.
- Tanggal Kegiatan: Diisi tanggal pelaksanaan kegiatan pembinaan PT.
- Tempat Kegiatan: Diisi tempat atau lokasi pelaksanaan kegiatan pembinaan PT.

- Jenis Kegiatan: Pilih jenis kegiatan yang dilakukan dengan perguruan tinggi tersebut, seperti rapat/audiensi, visitasi, *monitoring* & evaluasi, aduan/laporan, teguran/sanksi. Kegiatan rapat/audiensi yang dilaksanakan atas dasar adanya aduan/laporan masyarakat, maka jenis kegiatannya adalah aduan/laporan.
- Dokumen Notula/Hasil Pembinaan: Unggah file dokumen notula atau hasil pembinaan dengan perguruan tinggi tersebut dalam format .pdf dan maksimal ukuran adalah 10MB. Hal-hal yang sifatnya rahasia, tidak diwajibkan untuk mengunggah file dokumen notula.
- Surat/Undangan: Unggah file dokumen surat atau undangan kegiatan pembinaan perguruan tinggi tersebut dalam format .pdf dan maksimal ukuran adalah 2MB.
- Ringkasan: Ketikkan ringkasan hasil kegiatan dengan perguruan tinggi tersebut yang berisikan dasar pelaksanaan kegiatan atau duduk permasalahan, arahan, dan solusi permasalahan. Maksimal 500 karakter.
- Lingkup Tim Kerja: Pilih tim kerja yang mengikuti kegiatan atau berkaitan dengan pembinaan perguruan tinggi tersebut.
- Nama Pembuat/Pencatat: Ketikkan nama lengkap pembuat atau pencatat laporan hasil pembinaan tersebut.

F. Histori Jejak Pembinaan PT

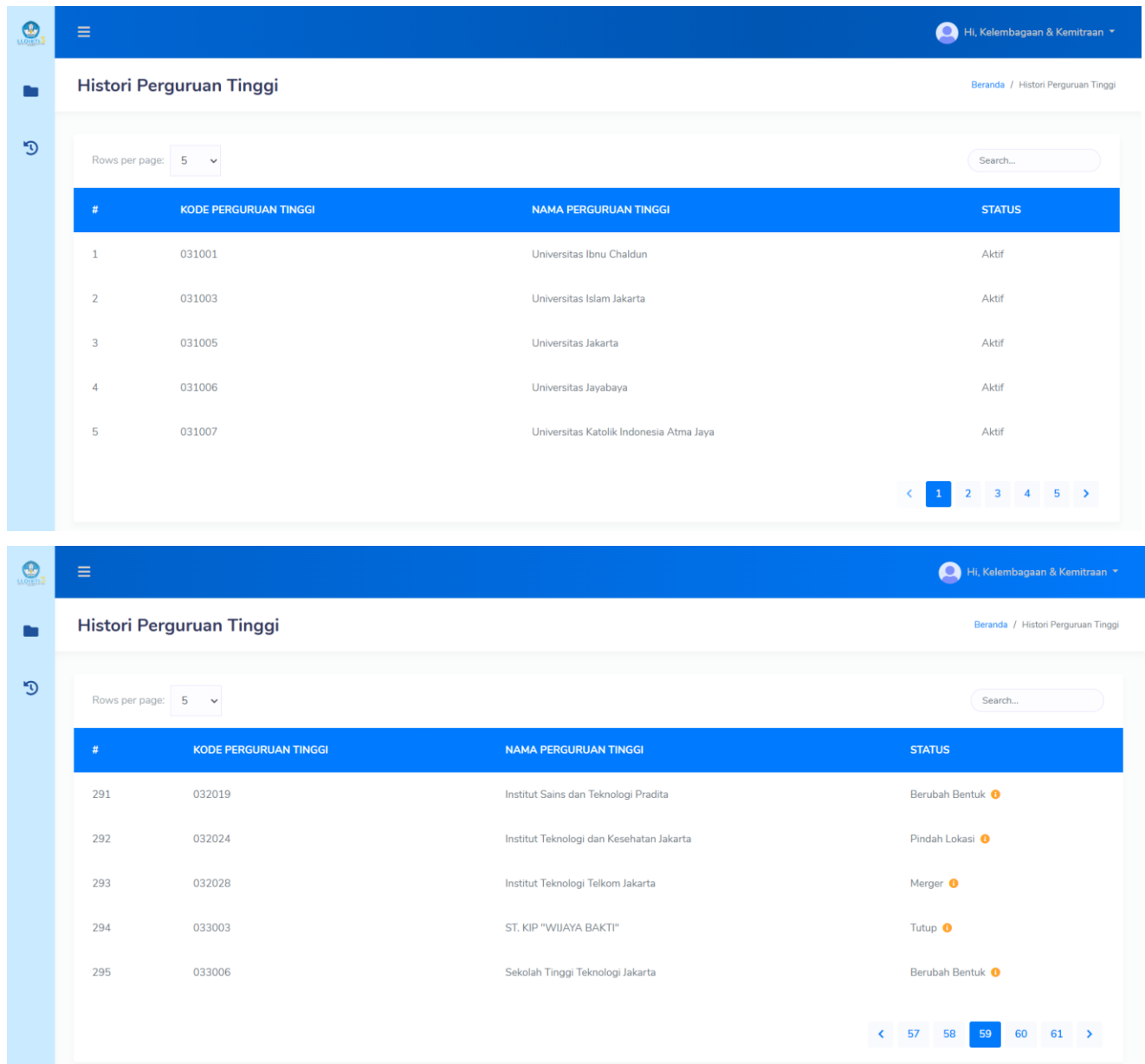


Pada halaman ini anda dapat melihat histori laporan jejak pembinaan pada perguruan tinggi tersebut. Halaman ini terdapat beberapa fitur dan menu, yaitu:

- Fitur filter berdasarkan jenis kegiatan, tahun, bulan, dan lingkup tim kerja. Anda dapat memilih salah satu filter atau semuanya untuk mencari laporan jejak pembinaan dan fitur filter juga berfungsi untuk unduh pdf sesuai filter yang dipilih.
- Label tanggal kegiatan terdapat pada sisi kiri atas, contoh pada gambar, yaitu 22 Juni 2002.
- Jenis kegiatan yang dipilih berada di sisi tengah, contoh pada gambar, yaitu *monitoring & evaluasi*.
- Informasi tempat kegiatan, tanggal dibuat, lingkup tim kerja, dibuat oleh, dan ringkasan merupakan informasi detail laporan jejak pembinaan.
- *Button* Notula untuk melihat dan mengunduh file notula berbentuk pdf yang diunggah oleh pembuat laporan.

- *Button* Undangan untuk melihat dan mengunduh file undangan berbentuk pdf yang diunggah oleh pembuat laporan.
- *Button Edit* untuk mengubah laporan yang dibuat. *Button Edit* hanya muncul selama 3 hari setelah laporan dibuat.
- *Button Hapus* untuk menghapus laporan yang dibuat. *Button Hapus* hanya muncul selama 3 hari setelah laporan dibuat.

G. Histori Perguruan Tinggi



The top screenshot shows the 'Histori Perguruan Tinggi' page with a table containing 5 rows of active universities. The bottom screenshot shows the same page with a table containing 5 rows of universities with various status changes.

#	KODE PERGURUAN TINGGI	NAMA PERGURUAN TINGGI	STATUS
1	031001	Universitas Ibnu Chaldun	Aktif
2	031003	Universitas Islam Jakarta	Aktif
3	031005	Universitas Jakarta	Aktif
4	031006	Universitas Jayabaya	Aktif
5	031007	Universitas Katolik Indonesia Atma Jaya	Aktif

#	KODE PERGURUAN TINGGI	NAMA PERGURUAN TINGGI	STATUS
291	032019	Institut Sains dan Teknologi Pradita	Berubah Bentuk
292	032024	Institut Teknologi dan Kesehatan Jakarta	Pindah Lokasi
293	032028	Institut Teknologi Telkom Jakarta	Merger
294	033003	ST. KIP "WIJAYA BAKTI"	Tutup
295	033006	Sekolah Tinggi Teknologi Jakarta	Berubah Bentuk

Pada halaman ini anda dapat melihat histori perguruan tinggi yang berstatus aktif, tutup, merger, berubah bentuk, perubahan nama, dan pindah lokasi.