

Statut Univerziteta Džemal Bijedić**Član 175.**
(Povrede obaveza)

(2) Kao teže povrede obaveza smatraju se naročito:

...

(c) korištenje nedozvoljenih sredstava na ispitu ili prilikom izrade projekata, seminarskih radova, praktičnih radova i sl.;

...

Član 176.
(Disciplinske mjere)

(2) Mjera isključenja može se izreći samo za težu povredu obaveze, i to u trajanju od 1 (jedne) do 3 (tri) akademske godine.

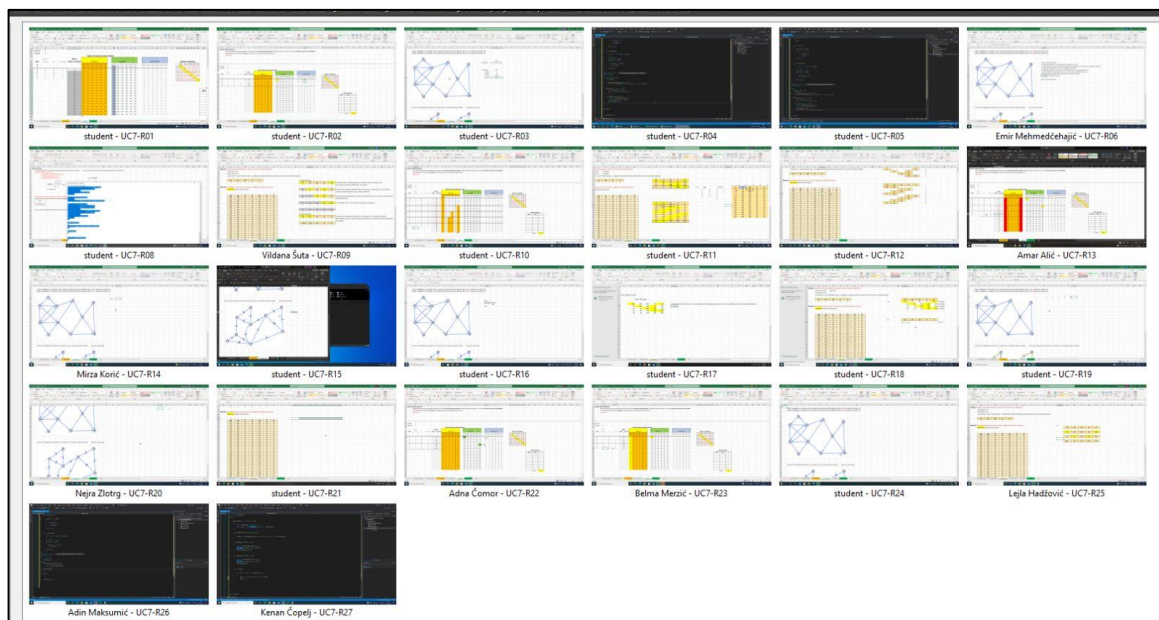
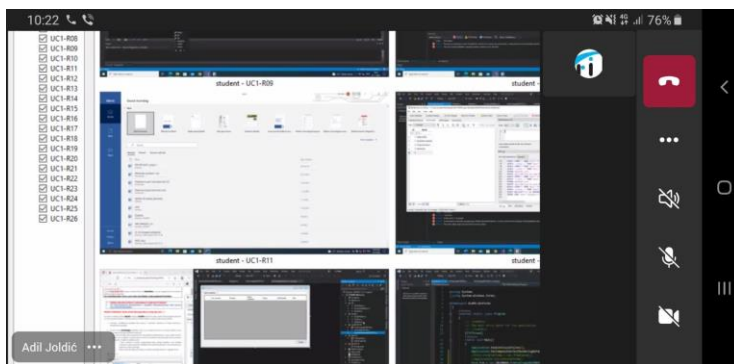
Član 177.
(Postupak utvrđivanja povrede obaveza)

...

(2) Postupak iz prethodnog stava se može pokrenuti u roku od 6 (šest) mjeseci od dana saznanja za povredu obaveze i počinioca, a najkasnije u roku od 12 (dvanaest) mjeseci od dana kada je povreda učinjena.

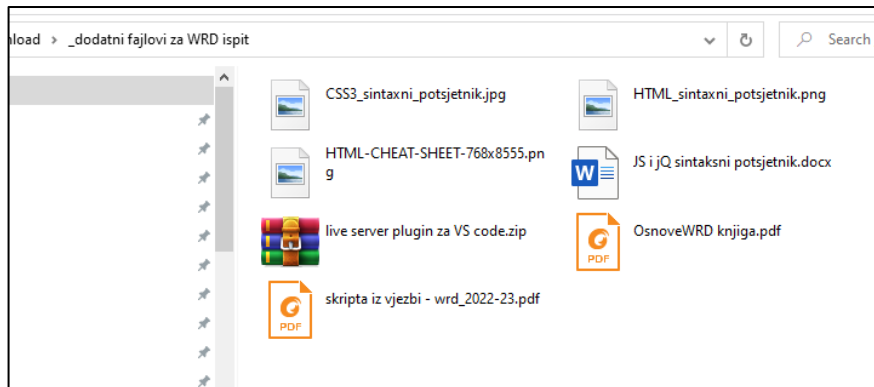
...

- Ispitne zadatke nije dozvoljeno slikati niti slati na email tokom ispita.
- Sadržaj ekrana (monitora) je pod video nadzorom preko namjenskog softvera.
- Sadržaj ekrana se snima na server.
- Sadržaj ekrana uživo prati dežurno nastavno osoblje u učionici i izvan nje (preko računara ili mobitela).
- Mrežni promet je pod nadzorom preko firewall servera.
- Prati se broj aktivnih windows procesa.
- Prilikom uploada na FTP server logira se IP adresa računara i vrijeme.



Zadatak preuzeti s ftp servera. Za izradu zadatka koristiti bilo editor po želji. Folder koji **sadrži sve potrebne** file-ove **imenovati brojem indexa**, zapakovati **u ZIP format** i postaviti na ftp u odgovarajući folder (primjer imena file-a **IB111111.zip** ili **IB222222.zip**).

Na FTP-u su dostupni pomoći materijali.



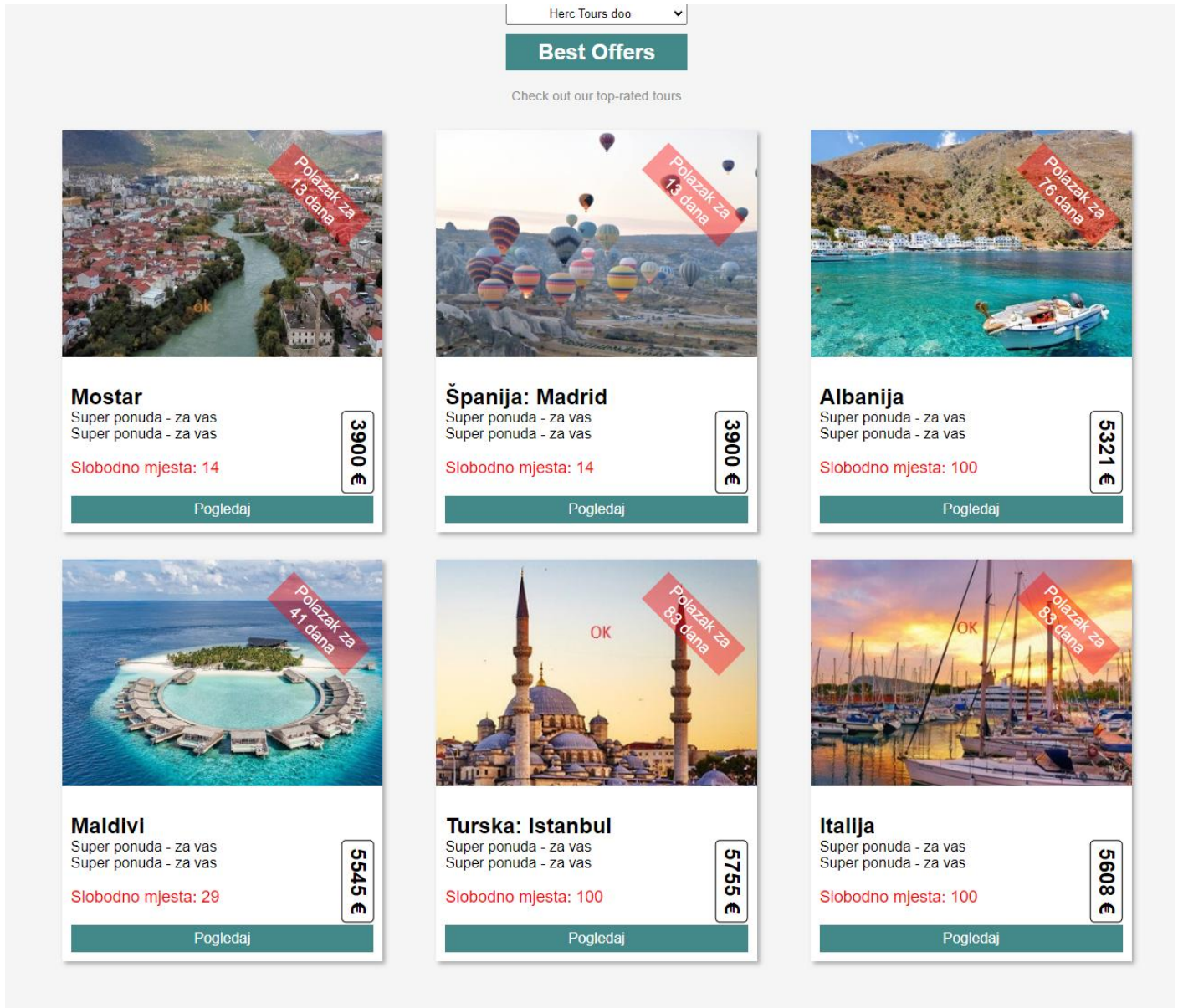
Zadatak 1 – Web aplikacija (HTML+CSS)

Integralno: 40b

| II-parcijalni: 0b

Prilagoditi CSS za destinacije kao na slikama.

Izgled dijela stranice za širine veće od 1200px je prikazan na slikama ispod.



Responsive design

Što se tiče verzija stranice za mobilne uređaje potrebno je dizajnirati samo za ekrane širine **od 600px do 700px** i to modifikovati **#destinacije** na sljedeći način:

Svaka destinacija treba sadržavati ponude (slike i pripadajuće opise) poredane u jednoj koloni. Desno od svake slike treba se nalaziti pripadajući opis. Prostor za sliku i opis trebaju biti jednake velicine, odnosno od ukupne širine ekrana 50% treba biti alocirano za sliku a 50% za opis.

Slika	Opis
Slika	Opis
Slika	Opis
Slika	Opis

Zadatak 2 - Java script**Integralno: 60b****| II-parcijalni: 100b**

A- Ostvariti funkcionalnost koja omogućava da se klikom na dugme „**Odaberi**“ upišu sljedeće vrijednosti u odgovarajuće textboxove.

- **naziv destinacije**
- **datum polaska**
- **cijenu po osobi**
- **ukupna cijena** shodno broju gostiju

B- Nakon svake promjene broja gostiju potrebno je :

- generisati broj textboxova za unos imena gostiju prema prethodno odabranom broju gostiju.
- izračunati novu **ukupnu cijenu**

ID 35	23.09.2023	28.09.2023	Hotel Bstar ***	Avion - Brod	5103 €	Odaberi
ID 36	30.09.2023	05.10.2023	Hotel Bstar ***	Avion - Brod	5628 €	Odaberi

Destinacija
Maldivi

Datum polaska
30.09.2023

Broj gostiju
3

Cijena po gostu
5628

Sumarno za sve goste
16884

Ime gosta 1
Gost A

Ime gosta 2
Gost B

Ime gosta 3
Gost C

Generisati broj textboxova shodno broju odabranih gostiju

Klikom na dugme **Posalji** potrebno je ostvariti funkcionalnost slanja podataka POST request-om na slijedeći web servis (dio koda je već implementiran kao na slici). **jsObjekat** je potrebno popuniti sa podacima iz textboxova – shodno dokumentaciji u swaggeru.

Ime gosta 3
Gost C

Broj indeksa
IB123456

Phone
+387-61-000-000

test

Send

odabranih gostiju

Ako je uspješna validacija, background textboxova treba biti zelene boje

<https://restapiexample.wrd.app.fit.ba/>

```
{
  "travelFirma": "Herc Tours doo",
  "destinacijaDrzava": "Mostar",
  "brojIndeksa": "IB123456",
  "gosti": [
    "Prvi gost",
    "Drugi gost",
    "Treci gost"
  ],
  "poruka": "Neka poruka",
  "telefon": "IB123456",
  "datumPolaska": "21.10.2023"
}
```

restapiexample.wrd.app.fit.ba/swagger/index.html

POST /Ispit20230715/Add

Parameters

No parameters

Request body

Example Value | Schema

```
{
  "travelFirma": "string",
  "destinacijaDrzava": "string",
  "brojIndeksa": "string",
  "gosti": [
    "string"
  ],
  "poruka": "string",
  "telefon": "string",
  "datumPolaska": "string"
}
```

Prije slanja podataka **obavezno izvršiti validaciju** prema slijedecim pravilima:

- Broj indeka – stvarni broj indeksa koji počinje sa IB
- Telefon – u formatu +000-00-000-000

Ako su podaci uspješno poslani i ispravni, web servis će vratiti response koji sadrži **ID rezervacije** koji će se ispisati u **fit-dialog** (otvaranje dialoga je već implemenirano).

Ako je validacija neispravna potrebno je promijeniti pozadinu textboxa na boju **#FE7D7D**

Ako je validacija ispravna potrebno je promijeniti pozadinu textboxa na boju **#DFF6D8**

Napomena: U prilogu se nalaze se sintaksni potsjetnici za HTML, CSS i JavaScript.