




김다훈.화면설계

HEADER	Description
<div> <div>1</div> <div>로고이미지</div> <div>2</div> <div>로그인</div> <div>3</div> </div> <div>로그인 전</div>	<div>1.배경색</div> <div>색: skyblue</div> <div>2. 로그인 버튼</div> <div>클릭 시 <USER.01 회원로그인>으로 이동한다.</div> <div>색: orange</div> <div>3. 햄버거 아이콘</div> <div>클릭 시 <NAVIGATION.01 LNB>이 출력된다.</div>
<div> <div>로고이미지</div> <div>1ekgns019</div> <div>2</div> <div>3</div> <div>4</div> </div> <div>로그인 후</div>	<div>1.아이디 출력</div> <div>로그인 한 회원의 아이디를 출력한다.</div> <div>2. 알람 아이콘</div> <div>클릭 시 알람목록이 출력된다.</div> <div>3. 알람 삭제</div> <div>클릭 시 알람이 삭제된다.</div> <div>4. 배경색</div> <div>색: white</div>

FOOTER	Description
<div data-bbox="0 409 1004 682"> <div>1</div>  <div>2</div>  <div>3</div>  <div>4</div> </div>	<div data-bbox="1004 152 1854 546"> <div>1.배경색 색: skyblue</div> <div>2. 식당 아이콘 클릭 시 <RESTAURANT.01 식당목록조회>으로 이동한다.</div> <div>3. 사람 아이콘 클릭 시 로그인 상태면 <USER.07 회원수정>으로 이동한다. 클릭 시 비로그인 상태면 <USER.01 회원로그인>으로 이동한다.</div> <div>4. HOME 아이콘 클릭 시 <MAIN>으로 이동한다.</div> </div>

MAIN	Description
<div data-bbox="168 116 838 1072"><div data-bbox="401 267 579 322"><div>①</div>음식이미지</div><div data-bbox="401 755 579 810"><div>②</div>광고이미지</div></div>	<div data-bbox="1020 136 1843 292"><div>1. 음식이미지 클릭 시 <RESTAURANT.01 식당목록조회>으로 이동한다.</div><div>2. 광고이미지 클릭 시 <ADVERTISEMENT.01 광고목록조회>으로 이동한다.</div></div>

NAVIGATION.01 LNB	Description
<div data-bbox="202 609 394 659">로그인 전</div> <div data-bbox="633 172 815 209">-여기 맛있당-</div> <div data-bbox="589 234 732 276"><div data-bbox="589 234 633 276">1</div> 로그인</div> <div data-bbox="624 922 952 1025">상호명: (주)맛있당 대표 : 김다훈 서울특별시 노원구 노원로</div>	<div data-bbox="1018 158 1669 219">1.로그인 클릭 시 <USER.01 회원로그인>으로 이동한다.</div>

NAVIGATION.01 LNB	Description
<div data-bbox="202 612 394 659">로그인 후</div> <div data-bbox="635 174 813 207">-여기 맛있당-</div> <div data-bbox="635 233 805 276">로그아웃 ❶</div> <div data-bbox="635 302 892 345">음식점 예약하기 ❷</div> <div data-bbox="635 371 753 413">광고 ❸</div> <div data-bbox="651 481 794 514">-고객센터-</div> <div data-bbox="651 540 823 583">문의하기 ❹</div> <div data-bbox="627 856 950 955">상호명: (주)맛있당 대표 : 김다훈 서울특별시 노원구 노원로</div>	<div data-bbox="1022 120 1835 470"><div>1.로그아웃 클릭 시 <USER.01 회원로그인>으로 이동한다.</div><div>2. 음식점 예약하기 클릭 시 <RESERVATION.01 예약추가>으로 이동한다.</div><div>3. 광고 클릭 시<ADVERTISEMENT.01 광고목록조회>으로 이동한다.</div><div>4. 문의하기 클릭 시 <INQUIRY. 문의목록조회>로 이동한다.</div></div>

NAVIGATION.02 네비게이션	Description
	<p>1. 뒤로가기 이전 화면으로 이동한다.</p> <p>2. 배경색 색: coral</p>
<div data-bbox="0 489 1004 602"><div data-bbox="38 507 125 567">< 1 2</div><div data-bbox="405 518 598 562">현재화면명</div></div>	

USER.01 회원 로그인	Description
<div> <div> < 1 </div> <div>로그인</div> <div> <p>맛있당의 회원이 되어 다양한 서비스를 누리세요!</p> </div> <div> ID 2 <div>아이디를 입력하세요.</div> </div> <div> Password <div>비밀번호를 입력하세요.</div> </div> <div> <input type="checkbox"/> 아이디 저장 3 <div>4아이디 찾기 비밀번호 찾기</div> </div> <div> 5로그인 </div> <div> 6회원가입 </div> </div>	<div> 1. 뒤로가기 클릭 시 <MAIN 로그인전>으로 이동한다. </div> <div> 2. 입력 필드 ID와 Password를 입력한다. </div> <div> 3. 아이디저장 체크 시 입력한 아이디를 저장한다. </div> <div> 4. 아이디 찾기/비밀번호 찾기 아이디 찾기 클릭 시 <USER.04 아이디 찾기>로 이동한다. 비밀번호 찾기 클릭 시 <USER.05 회원 비밀번호찾기>로 이동한다. </div> <div> 5. 로그인 버튼 <ul style="list-style-type: none"> ID/PW 일치: 로그인 성공 모달, <MAIN 로그인후> 으로 이동한다. ID/PW 불일치: 로그인 실패 모달 확인버튼 누르면 <USER.01 회원로그인>으로 이동한다. 색: orange </div> <div> 6. 회원가입 버튼 클릭 시 <USER.02 회원가입>로 이동한다. 색: orange </div> <div> - header, footer 없습니다. </div>

USER.02 회원가입	Description
<div data-bbox="175 109 828 1059"> <div> <div><</div> <div>회원가입</div> </div> <div> <div> <div>* 아이디</div> <div></div> <div>1</div> <div>중복확인</div> </div> <div> <div>* 비밀번호</div> <div></div> <div>2</div> </div> <div> <div>* 비밀번호</div> <div></div> <div>3</div> <div>확인</div> </div> <div> <div>* 이메일</div> <div></div> <div>4</div> </div> <div> <div>* 휴대폰번호</div> <div></div> <div>5</div> <div>인증</div> </div> <div> <div>* 인증번호</div> <div></div> <div>6</div> <div>확인</div> </div> <div> <div>* 이름</div> <div></div> <div>7</div> </div> <div> <div>* 생년월일</div> <div></div> </div> <div> <div>*은 필수입력 사항입니다.</div> </div> <div> <div>회원가입</div> <div>8</div> </div> </div> </div>	<div data-bbox="1041 127 1868 1059"> <div> <div>1. 아이디 입력 필드(필수)</div> <div>영문, 한글, 숫자 조합의 15자 이내이다.</div> <div>15자 이상은 입력되지 않는다.</div> <div>중복확인 버튼을 눌렀을때, DB에 있는 아이디이면 중복모달을 띄운다.</div> <div>색: orange</div> </div> <div> <div>2. 비밀번호 입력 필드(필수)</div> <div>영문, 숫자, 한글 조합의 6~12자 이내이다.</div> </div> <div> <div>3. 확인용 비밀번호 입력 필드(필수)</div> <div>앞선 비밀번호와 동일한 비밀번호를 입력하지 않으면 ‘일치하지 않습니다.’</div> <div>에러 메시지 출력한다.</div> </div> <div> <div>4. 이메일 입력 필드(필수)</div> <div>@와 .com이 포함되지 않은 문자열이면 ‘이메일 입력 형식을 확인하세요.’</div> <div>에러 메시지 출력한다.</div> </div> <div> <div>5. 휴대폰번호 입력 필드(필수)</div> <div>숫자가 아닐 경우, 입력한 숫자가 11자를 넘어갈 경우 입력되지 않는다.</div> <div>색:orange</div> </div> <div> <div>6. 인증번호</div> <div>휴대폰으로 온 인증번호를 입력하고 확인버튼을 눌렀을 때</div> <div>일치하면, “일치합니다” 모달을 출력한다.</div> <div>불일치하면, “불일치합니다” 모달을 출력한다.</div> <div>색:orange</div> </div> <div> <div>7. 사용자명 입력 필드(필수)</div> <div>5자 이내의 한글을 입력한다.</div> <div>조건에 만족하지 않을경우 에러 모달을 출력한다.</div> </div> <div> <div>8. 회원가입 버튼</div> <div>클릭 시 <USER.03 회원가입 완료>로 이동한다.</div> <div>색: orange</div> </div> </div>

USER.03 회원가입 완료	Description
<div data-bbox="370 285 622 328">회원 가입 완료</div> <div data-bbox="272 443 718 473">회원가입이 성공적으로 완료되었습니다.</div> <div data-bbox="432 583 550 624">1 로그인</div>	<div data-bbox="1045 148 1234 176">1. 로그인 버튼</div> <div data-bbox="1141 181 1671 209">클릭 시 <USER.01 회원로그인>로 이동한다.</div> <div data-bbox="1141 214 1275 244">색: orange</div>

USER.04 회원 아이디찾기	Description
<div data-bbox="175 107 828 1058"><div data-bbox="175 107 828 183"><div data-bbox="200 128 226 161"><</div><div data-bbox="442 128 571 161">아이디 찾기</div></div><div data-bbox="175 183 828 1058"><div data-bbox="220 401 376 437">아이디 찾기</div><div data-bbox="276 481 718 530"><div data-bbox="297 495 338 518">이름</div><div data-bbox="730 492 757 521">❶</div></div><div data-bbox="276 550 718 599"><div data-bbox="297 564 357 587">이메일</div><div data-bbox="730 561 757 590">❷</div></div><div data-bbox="276 619 718 673"><div data-bbox="432 630 564 659">아이디 찾기</div><div data-bbox="730 637 757 667">❸</div></div></div></div>	<div data-bbox="1022 128 1230 158">1. 이름 입력 필드</div> <div data-bbox="1118 161 1688 222"><div data-bbox="1118 161 1452 191">5자 이내의 한글을 입력한다.</div><div data-bbox="1118 194 1688 222">조건에 만족하지 않을경우 에러 모달을 출력한다.</div></div> <div data-bbox="1022 258 1257 288">2. 이메일 입력 필드</div> <div data-bbox="1118 291 1814 352"><div data-bbox="1118 291 1814 352">@와 .com이 포함되지 않은 문자열이면 ‘이메일 입력 형식을 확인하세요.’ 에러 메시지 출력한다.</div></div> <div data-bbox="1022 388 1257 418">3. 아이디 찾기 버튼</div> <div data-bbox="1118 421 1866 515"><div data-bbox="1118 421 1866 482">이름과 이메일이 DB데이터와 일치할 경우 버튼 아래에 아이디가 출력된다.</div><div data-bbox="1118 485 1244 515">색: orange</div></div>


USER.05 회원 비밀번호찾기	Description
<div data-bbox="177 107 826 1057"><div data-bbox="177 107 826 183"><div data-bbox="200 128 227 161"><</div><div data-bbox="430 128 585 161">비밀번호 찾기</div></div><div data-bbox="177 183 826 1057"><div data-bbox="208 380 392 418">비밀번호 찾기</div><div data-bbox="278 461 722 511"><div data-bbox="297 472 359 500">아이디</div><div data-bbox="741 467 768 494">1</div></div><div data-bbox="278 527 722 576"><div data-bbox="297 538 359 565">이메일</div><div data-bbox="741 549 768 576">2</div></div><div data-bbox="278 598 722 653"><div data-bbox="421 609 579 636">인증번호 발송</div><div data-bbox="741 614 768 642">3</div></div><div data-bbox="278 669 722 718"><div data-bbox="297 680 378 707">인증번호</div></div><div data-bbox="278 740 722 794"><div data-bbox="421 751 579 778">비밀번호 변경</div><div data-bbox="741 745 768 773">4</div></div></div></div>	<div data-bbox="1022 128 1257 156">1. 아이디 입력 필드</div> <div data-bbox="1118 161 1841 254"><p>영문, 한글, 숫자 조합의 15자 이내이다. 15자 이상은 입력되지 않는다. 중복확인 버튼을 눌렀을때, DB에 있는 아이디이면 중복모달을 출력한다.</p></div> <div data-bbox="1022 292 1257 319">2. 이메일 입력 필드</div> <div data-bbox="1118 325 1816 385"><p>@와 .com이 포함되지 않은 문자열이면 ‘이메일 입력 형식을 확인하세요.’ 에러 메시지를 출력한다.</p></div> <div data-bbox="1022 418 1284 445">3. 인증번호 발송 버튼</div> <div data-bbox="1118 450 1781 549"><p>아이디와 이메일이 DB와 일치하면, 인증번호를 모바일로 발송한다. 색: orange</p></div> <div data-bbox="1022 582 1284 609">4. 비밀번호 변경 버튼</div> <div data-bbox="1118 614 1858 713"><p>클릭 시 인증번호가 일치하면 변경완료 모달을 출력한다. 모달의 확인버튼을 누르면 <USER.01 로그인>으로 이동합니다. 색: orange</p></div>

USER.06 회원 비밀번호 재설정	Description
<div data-bbox="150 107 855 1057"><div data-bbox="258 358 388 394">비밀번호</div><div data-bbox="258 418 795 472"><div data-bbox="282 432 500 456">6~12자리의 영문,숫자</div><div data-bbox="765 432 795 456">1</div></div><div data-bbox="258 508 469 544">비밀번호 확인</div><div data-bbox="258 563 795 618"><div data-bbox="282 577 500 601">6~12자리의 영문,숫자</div><div data-bbox="765 577 795 601">2</div></div><div data-bbox="258 647 743 707"><div data-bbox="417 661 585 691">비밀번호 변경</div><div data-bbox="765 661 795 685">3</div></div></div>	<div data-bbox="1022 128 1277 153">1.비밀번호 입력 필드</div> <div data-bbox="1118 161 1605 186">영문, 숫자, 한글 조합의 6~12자 이내이다.</div> <div data-bbox="1022 224 1344 250">2. 비밀번호 확인 입력 필드</div> <div data-bbox="1118 257 1454 282">동일한 비밀번호를 입력한다.</div> <div data-bbox="1022 321 1282 346">3. 비밀번호 변경 버튼</div> <div data-bbox="1118 353 1870 445">클릭 시 비밀번호가 일치하면 변경완료 모달을 출력 후 <USER.01 로그인>으로 이동한다. 일치하지않으면 에러모달을 출력한다. 색: orange</div>

USER.07 회원 수정	Description
<div data-bbox="247 107 722 1058"> <div> <div><</div> <div>회원 수정</div> </div> <div> <div> <div>1</div> <div>아이디: user</div> </div> <div> <div>이름: 김다훈</div> <div>생년월일: 1995-06-15</div> </div> <div> <div>* 비밀번호</div> <div>6~12자리의 영문,숫자</div> </div> <div> <div>* 비밀번호 확인</div> <div>6~12자리의 영문,숫자</div> </div> <div> <div>* 이메일</div> <div>6~12자리의 영문,숫자</div> </div> <div> <div>휴대폰 번호</div> <div> <div>6~12자리의 영문,숫자</div> <div>2 인증</div> </div> </div> <div> <div>인증 번호</div> <div> <div>6~12자리의 영문,숫자</div> <div>3 확인</div> </div> </div> <div> <div>*은 필수입력 사항입니다.</div> <div> <div>4 확인</div> <div>5 회원탈퇴</div> </div> </div> </div> </div>	<div> <div>1. 기본 데이터</div> <div>아이디, 이름, 생년월일을 변경할 수 없다.</div> </div> <div> <div>2. 휴대폰 인증 버튼</div> <div>누르면 입력 번호로 인증번호가 전송된다.</div> <div>색:orange</div> </div> <div> <div>3. 인증 번호 확인버튼</div> <div>클릭 시 입력한 인증번호와 전송된 인증번호가 동일하면 성공메시지를 출력한다.</div> <div>불일치하면 실패메시지를 출력한다.</div> <div>색: orange</div> </div> <div> <div>4. 확인버튼</div> <div>성공메시지 출력상태에서 확인을 누르면 <USER.08 회원 수정완료>로 이동한다.</div> <div>색: orange</div> </div> <div> <div>5. 회원탈퇴 버튼</div> <div>회원탈퇴버튼을 누르면 확인하는 모달창을 출력한다.</div> <div>‘예’ 클릭 시 <USER.09 회원탈퇴>로 이동한다.</div> <div>‘아니오’ 클릭 시 모달이 닫히고 <NAVIGATION.01 LNB>로 이동한다.</div> <div>색: orange</div> </div>

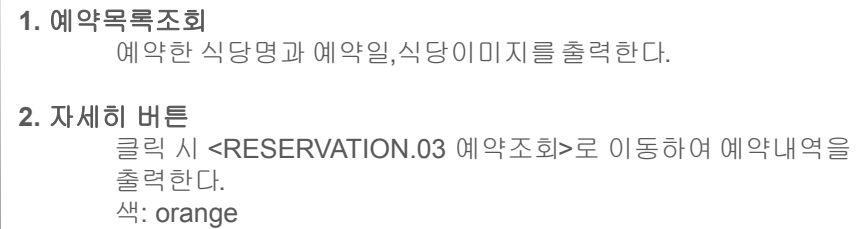
USER.08 회원 수정완료	Description
<div data-bbox="367 281 624 328">회원 수정 완료</div> <div data-bbox="303 440 681 473">변경하신 내용이 저장되었습니다.</div> <div data-bbox="359 582 602 627">1 메인화면 바로가기</div>	<div data-bbox="1014 123 1682 222"><p>1. 메인화면 바로가기 버튼</p><p>클릭 시 <NAVIGATION.01 LNB>으로 이동한다.</p><p>색: orange</p></div>

USER.09 회원 탈퇴 완료	Description
<div data-bbox="177 107 826 1057"><div data-bbox="334 319 699 380"><h2>회원 탈퇴 완료</h2></div><div data-bbox="382 461 624 521"><p>회원 탈퇴 되었습니다. 감사합니다.</p></div><div data-bbox="297 606 710 682"><div><div>1</div><div>메인화면 바로가기</div></div></div></div>	<div data-bbox="1023 125 1597 221"><p>1. 메인화면 바로가기 버튼 클릭 시 <MAIN 로그인전>으로 이동한다. 색: orange</p></div>

RESTAURANT.01 식당목록조회	Description
 <p>The mockup shows a mobile application screen for a restaurant list. At the top is a grey header bar with a back arrow on the left and the title '식당 목록' (Restaurant List) on the right, with a red circle and number '1' next to the title. Below the header is a white content area. It features two square image placeholders side-by-side, each labeled '식당이미지' (Restaurant Image). The left placeholder is marked with a red circle and number '2'. Below these images are two labels: '시골밥상' (Rural Meal) under the left image and '명륜진사갈비 성남점' (Myeongryunjin-sa Galbi Seongnam Branch) under the right image. At the bottom of the screen is a large white rectangular area labeled '메인식당이미지' (Main Restaurant Image), with a red circle and number '3' above the text.</p>	<p>1.식당 목록 식당명을 출력한다.</p> <p>2. 식당이미지 식당이미지를 병렬로 출력한다. 식당이미지 클릭 시 <RESTAURANT.02 식당조회>로 이동한다.</p> <p>3. 메인식당이미지 메인식당이미지를 출력한다.</p>

RESTAURANT.02 식당조희	Description
<div data-bbox="446 265 558 336"><div>1</div>식당이미지</div> <div data-bbox="171 550 396 609"><div>2</div>명륜진사갈비 성남점</div> <div data-bbox="191 636 517 717"><p>대표메뉴: 갈비 영업시간: 오전 9:00 ~ 오후 9:00 가격: 16,900원</p></div> <div data-bbox="191 748 805 828"><p>소개: 숯불을 원하는만큼 새롭게 갈아드립니다! 고기의 품질이 무한리필가게중에 제일 좋다고 자부합니다. 손님이 드시는 음식을 제 자녀가 먹는다는 마음으로 준비합니다.</p></div> <div data-bbox="703 851 830 933"><div>3</div>예약하기</div>	<div data-bbox="1023 128 1398 187"><p>1. 식당이미지 식당이미지를 출력한다.</p></div> <div data-bbox="1023 224 1626 283"><p>2. 식당 상세 설명 대표메뉴, 영업시간, 가격, 소개를 출력한다.</p></div> <div data-bbox="1023 321 1729 416"><p>3. 예약하기 버튼 클릭 시 <RESERVATION.01 예약추가>로 이동한다. 색: orange</p></div>

RESERVATION.01 예약추가	Description
<div> <div> < 예약추가 </div> <div> <div> <div> 온라인 예약</div> <div>방문 날짜와 인원을 입력해주세요.</div> <div> <div>방문날짜</div> <input type="text"/> <div>①</div> </div> <div> <div>방문인원</div> <input type="text"/> <div>②</div> </div> <div> <div>시간을 선택해주세요</div> <div> <div>19:00 ~</div> <div>③</div> </div> <div> <div>예약하기</div> <div>④</div> </div> </div> </div> </div> </div>	<div> <div>1.방문날짜 입력 필드</div> <div>클릭 시 예약날짜를 선택할 수 있는 달력을 출력한다.</div> <div>2. 방문인원 입력 필드</div> <div>예약 인원을 입력한다.</div> <div>3.방문시간선택</div> <div>방문 시간을 선택한다.</div> <div>4.예약하기 버튼</div> <div>누르면 예약이 저장되고, <RESERVATION.01예약내역조회>로 이동한다.</div> <div>색: orange</div> </div>



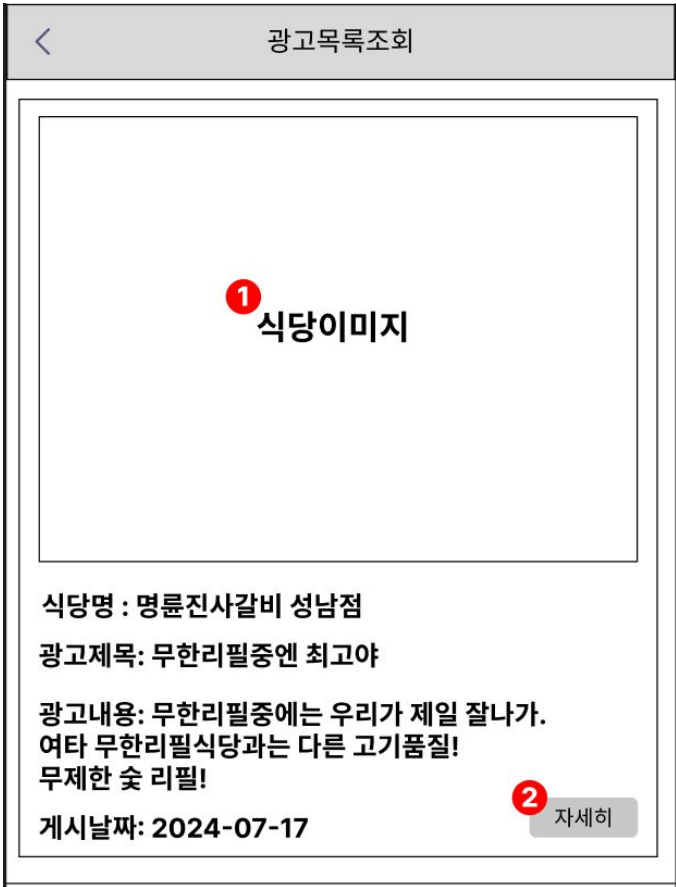
2. 자세히 버튼

클릭 시 <RESERVATION.03 예약조회>로 이동하여 예약내역을 출력한다.

색: orange

RESERVATION.03 예약조회	Description
<div><div><</div><div>예약조회</div></div> <div><div><div>식당이미지</div><div><div>예약번호 : 021932</div><div>식당명: 김삼보</div><div>금액 : 12000</div><div>인원수 : 2명</div><div>예약일 : 2024-07-15</div><div><div>1 목록</div><div>2 취소</div></div></div></div></div>	<div>1. 목록 버튼</div> <div>클릭 시 <RESERVATION.01 예약내역조회>로 이동한다.</div> <div>색: orange</div> <div>2. 취소 버튼</div> <div>클릭 시 예약 취소 모달창을 띄운다. 예 버튼을 클릭 시 예약 취소를 실행하고 <RESERVATION.04 예약취소완료>로 이동한다.</div> <div>색: orange</div>

RESERVATION.04 예약취소완료	Description
<div data-bbox="328 311 681 374"><h2>예약 취소 완료</h2></div> <div data-bbox="309 513 691 602"><p>예약이 취소되었습니다. 감사합니다.</p></div> <div data-bbox="202 682 247 721"><div>1</div></div> <div data-bbox="349 750 653 797"><p>예약목록 바로가기</p></div>	<div data-bbox="1018 150 1792 248"><p>1. 예약목록 바로가기 버튼 클릭 시 <RESERVATION.02 예약목록조회>로 이동한다. 색: orange</p></div>



1. 식당이미지

클릭 시 <ADVERTISEMENT.02 광고조회>로 이동한다.

2. 자세히 버튼

클릭 시 <ADVERTISEMENT.02 광고조회>로 이동한다.

색: orange




ADVERTISEMENT.01 광고목록조회	Description
<div data-bbox="446 99 548 157"></div> <div data-bbox="173 175 830 1067"><div data-bbox="204 219 794 661"><div data-bbox="417 410 571 445">식당이미지</div></div><div data-bbox="204 689 399 718">식당명 : 시골밥상</div><div data-bbox="204 738 681 767">광고제목: 한식의 최정점에 있는 식당입니다.</div><div data-bbox="204 794 782 885">광고내용: 충무로 인근 직장인들이 가장 최애하는 한식 식당! 지금 망설이신다면 일단 제육볶음을 추천해드립니다.</div><div data-bbox="204 907 479 936">게시날짜: 2024-07-05</div><div data-bbox="678 885 786 921">자세히</div><div data-bbox="365 965 653 1027"><div><div>3</div>< 이전</div><div>1</div><div>2</div><div>다음</div><div>4</div>></div></div>	<div data-bbox="1680 96 1912 185"><div>1</div><div>2</div></div> <div data-bbox="1041 205 1522 363"><div>3. 이전</div><div>클릭 시 이전 페이지로 이동한다.</div><div>.</div><div>4. 다음</div><div>클릭 시 다음 페이지로 이동한다.</div></div>

ADVERTISEMENT.02 광고조회	Description
<div data-bbox="195 95 809 1071"><div data-bbox="222 114 272 145">< 1</div><div data-bbox="455 114 546 141">광고조회</div><div data-bbox="224 217 484 250">명륜진사갈비 성남점</div><div data-bbox="224 282 397 302">2024.07.17 00:00:00</div><div data-bbox="434 540 575 573">식당이미지</div><div data-bbox="224 802 734 844"><p>무한리필 식당의 고기는 저렴하기때문에 품질이 안좋을 거라는 인식! 저희 가게에서 앞장서서 뜯어고치려고 합니다.</p></div><div data-bbox="224 869 728 955"><p>혹시라도 안좋은 품질을 경험해서 다시는 가고싶지 않다던 손님들도 저희 식당을 경험하면 늘 5점 별점을 주시고는 하셨습니다. 다른 말 더 이상 하지 않겠습니다. 오셔서 한번 경험해주십시오! 그리고 평가해주세요! 저희 정말 자신있습니다.</p></div><div data-bbox="224 1006 550 1026"><p>이 게시물은 (주)맛있당에 관리권한이 있음.</p></div></div>	<div data-bbox="1027 99 1164 126">1. 뒤로가기</div> <div data-bbox="1124 133 1821 160">클릭 시 <ADVERTISEMENT.01 광고목록조회>로 이동한다.</div>

문의목록조회			
<div>문의</div> <div><div>1문의등록</div><div>2내 문의</div></div>			
작성자	제목	등록일	조회수
김예슬	3 별점반영이 안됩니다.	2024-08-04	11
김호성	예약 기록이 조회가 안 됩니다.	2024-08-03	14
김예인	검색창이 안 쳐져요.	2024-08-02	21
김지혜	댓글 수준이 저속해요.	2024-08-01	17
이다혜	거짓 후기가 너무 많아요.	2024-07-31	20
이시호	회원 강퇴의 기준이 뭔가요?	2024-07-30	15
이지성	별점을 믿을 수가 없어요.	2024-07-29	24
박나미	식당 주소가 틀린 게 많아요.	2024-07-28	26
박지성	업데이트 언제 되나요?	2024-07-27	19
<div>< 이전 1 2 다음 ></div>			

1. 문의등록 버튼
클릭 시 <INQUIRY.02 문의추가>로 이동한다.
색: orange
2. 내 문의 버튼
클릭 시 <INQUIRY.06 내 문의>로 이동한다.
색: orange
3. 문의 제목 링크
클릭 시 <INQUIRY.03 문의조회>로 이동한다.

INQUIRY.02 문의 추가	Description
<div data-bbox="112 109 892 1057"><div data-bbox="227 128 432 165">작성자 : 김예슬</div><div data-bbox="208 176 247 209">1</div><div data-bbox="227 227 479 264">제목을 입력하세요</div><div data-bbox="208 329 247 362">2</div><div data-bbox="227 635 479 672">문의를 입력하세요</div><div data-bbox="525 886 564 919">3</div><div data-bbox="660 886 699 919">4</div><div data-bbox="529 958 658 1004">취소</div><div data-bbox="672 958 801 1004">등록</div></div>	<div data-bbox="1020 124 1719 578"><div data-bbox="1020 124 1321 190">1. 제목 입력 필드 제목을 입력한다.</div><div data-bbox="1020 222 1321 288">2. 문의 입력 필드 문의를 입력한다.</div><div data-bbox="1020 321 1700 419">3. 취소 버튼 클릭 시 <INQUIRY.01 문의목록조회>로 이동한다. 색: orange</div><div data-bbox="1020 452 1719 578">4. 등록 버튼 클릭 시 문의 제목과 문의를 저장하고 <INQUIRY.01 문의목록조회>로 이동한다. 색: orange</div></div>

문의조회

① 작성자 : 김예슬

별점반영이 안됩니다.

엇그제 리뷰가 제대로 올라와 있는 것은 보았는데,
제가 리뷰한 음식점의 평균 별점이 반영이
되지 않았습니다.
별점 반영이 되지 않은 이유가 있는가요?

② 수정

③ 삭제

④ 취소

1. 문의조회 페이지

작성자, 제목, 문의를 출력한다.

2. 수정 버튼

답변이 된 문의의 경우, 수정불가 모달창을 띄운다.

답변이 안 된 문의의 경우 <INQUIRY.04 문의수정>으로 이동한다.

색: orange

3. 삭제 버튼

클릭 시 삭제 여부 모달창을 띄운다.

“예” 버튼을 누르면 문의 삭제 후 <INQUIRY.01 문의목록조회>
이동한다.

“아니오” 버튼을 누르면 모달창이 닫힌다.

색: orange

4. 취소 버튼

클릭 시 <INQUIRY.01 문의목록조회>로 이동한다.

색: orange

INQUIRY.04 문의삭제완료	Description
<div data-bbox="305 205 678 287"><div>1</div><div>문의 삭제 완료</div></div> <div data-bbox="274 428 728 513"><p>문의 삭제가 완료되었습니다. 감사합니다.</p></div> <div data-bbox="208 594 795 741"><div>2</div><div>문의목록 바로가기</div></div>	<div data-bbox="1020 96 1715 289"><div>1. 문의 삭제 완료 알림 문의 삭제가 완료되었다는 알림 메시지를 조회한다.</div><div>2. 문의목록 바로가기 버튼 클릭 시 <INQUIRY.01 문의목록조회>로 이동한다. 색: orange</div></div>

INQUIRY.05 문의수정	Description
<div data-bbox="160 109 844 186"> <div data-bbox="185 128 208 163"><</div> <div data-bbox="450 132 552 161">문의수정</div> </div> <div data-bbox="233 252 411 281"> <p>작성자 : 김예슬</p> </div> <div data-bbox="200 336 488 365"> <p>1 별점반영이 안됩니다.</p> </div> <div data-bbox="266 430 330 464"> <p>내용</p> </div> <div data-bbox="200 473 724 660"> <p>2 엇그제 리뷰가 제대로 올라와 있는 것은 보았는데, 제가 리뷰한 음식점의 평균 별점이 반영이 되지 않았습니다. 별점 반영이 되지 않은 이유가 있는가요?</p> </div> <div data-bbox="542 986 614 1013"> <p>3 등록</p> </div> <div data-bbox="666 986 738 1013"> <p>4 취소</p> </div>	<div data-bbox="1022 97 1379 156"> <p>1. 제목 입력 필드 문의 제목을 수정한다.</p> </div> <div data-bbox="1022 194 1319 253"> <p>2. 문의 입력 필드 문의를 수정한다.</p> </div> <div data-bbox="1022 291 1812 417"> <p>3. 등록 버튼 클릭 시 수정한 문의 제목 및 문의를 저장하고 <INQUIRY.01 문의목록조회>로 이동한다. 색: orange</p> </div> <div data-bbox="1022 455 1702 546"> <p>4. 취소 버튼 클릭 시 <INQUIRY.01 문의목록조회>로 이동한다. 색: orange</p> </div>

<

내 문의

1 김예슬의 문의

작성자	제목	등록일	조회수
김예슬	2 예약취소는 어디서 하 면되나요?	2024-08-04	11
김예슬	아이디를 잊어버렸어요	2024-07-01	11
김예슬	비밀번호를 잊어버렸어요.	2024-06-23	6
김예슬	저도 광고를 할 수 있나요?	2024-06-12	11

< 이전

1


2

다음 >

1. 문의 목록 조회 구성
- 제목은 '사용자'의 문의로 노출되어 있다.
- 한 페이지에는 최대 4개의 문의가 리스트로 구성되어 있다.
- 각각의 문의는 작성자, 제목, 등록일, 조회수가 조회된다.
2. 문의 제목 링크
- 클릭 시 <QUESTION.03 문의조회>로 이동한다.

ADMIN.HEADER		Description
		<div>1.로고이미지 클릭 시 <ADMIN.MAIN>으로 이동한다.</div> <div>2. 메인 현재 페이지의 위치를 출력한다.</div>
<div>1로고이미지Admin</div>	<div>2메인</div>	
로그인전		
		<div>1.아이디 출력 현재 로그인한 ID가 출력된다.</div>
<div>로고이미지Admin</div>	<div>메인1ekgns019님 환영합니다.</div>	
로그인후		

ADMIN.MAIN	Description
<div data-bbox="173 107 830 1057"><div data-bbox="200 113 819 384"><p>로고이미지</p></div><div data-bbox="200 401 413 463"><p>파일 선택</p><p>선택된 파일 없음</p><p>1</p></div><div data-bbox="533 506 556 532"><p>4</p></div><div data-bbox="200 565 316 587"><p>메인이미지 변경</p></div><div data-bbox="200 604 494 882"><p>음식이미지</p></div><div data-bbox="200 910 432 971"><p>파일 선택</p><p>선택된 파일 없음</p><p>2</p></div><div data-bbox="525 604 819 882"><p>광고이미지</p></div><div data-bbox="525 910 745 971"><p>파일 선택</p><p>선택된 파일 없음</p><p>3</p></div></div>	<div data-bbox="1051 120 1769 572"><p>1. 로고이미지 변경 파일선택 버튼을 눌러 변경할 로고이미지를 선택한다. 색: orange</p><p>2. 음식이미지 변경 USER.MAIN 페이지의 음식이미지를 변경한다. 색: orange</p><p>3. 광고이미지 변경 USER.MAIN 페이지의 광고이미지를 변경한다. 색: orange</p><p>4. 배경색 색: white</p></div>

ADMIN.NAVIGATION.01 사이드바	Description
	<p>1.집모양 아이콘 아이콘 클릭 시<ADMIN.MAIN>으로 이동한다.</p> <p>2. 문 아이콘 아이콘 클릭 시 로그아웃되고 <USER.01 유저 로그인>으로 이동한다.</p> <p>3. 메인 탭 메인 탭 클릭 시<ADMIN.MAIN>으로 이동한다.</p> <p>4. 회원 회원탭을 클릭 시 <ADMIN.USER.01 회원목록조회>로 이동한다.</p> <p>5. 음식점 음식점탭을 클릭 시 <ADMIN.RESTAURANT.01 식당목록조회>로 이동한다.</p> <p>6. 예약 예약탭을 클릭 시 <ADMIN.RESERVATION.01 예약목록조회>로 이동한다.</p>

회원 목록

1

식별번호	이름	전화번호	ID	가입일	
2	1	김호성	010-1111-1111	ekgns23	2024-01-01
	2	김하성	010-2222-2222	rlaek22	2024-02-02
	3	김다훈	010-3333-3333	hungo2	2024-03-03
	4	김지혜	010-4444-4444	asdss2	2024-04-04
	5	김나다	010-5555-5555	asdwq3	2024-05-05
	6	김호수	010-6666-6666	java4joo99	2024-06-06
	7	김이연	010-7777-7777	love1234	2024-07-07

3

제목 ▼

4

식별번호

이름

ID

- 1. 회원목록
식별번호, 이름, 전화번호, ID, 가입일을 출력한다.
- 2. 행 선택
행을 누르면, <ADMIN.USER.02 회원조회>로 이동한다.
- 3. 검색필터
식별번호, 이름, ID를 선택하여 필터를 설정한다.
- 4. 검색아이콘
누르면, 키워드에 맞게 필터링되어 목록에 출력한다.



회원 정보

식별번호	1
이름	김호성
전화번호	010-1111-1111
ID	ekgns23
가입일	2024-01-01

1

회원 삭제

1. 회원 삭제 버튼

클릭 시 삭제 여부를 묻는 모달을 출력한다.

‘예’를 누르면 <ADMIN.USER.03 회원삭제완료>로 이동한다.

‘아니오’를 누르면 모달이 닫힌다.

색: orange

ADMIN.USER.03 회원 삭제 완료	Description
<div data-bbox="173 107 830 1057"><div data-bbox="401 372 606 407">회원 삭제 완료</div><div data-bbox="320 505 695 529">회원 삭제가 정상적으로 처리되었습니다.</div><div data-bbox="363 623 610 657">1 회원목록화면 바로가기</div></div>	<div data-bbox="1051 121 1789 215"><p>1. 회원목록화면 바로가기 버튼 클릭 시 <ADMIN.USER.01 회원목록조회>로 이동한다. 색: orange</p></div>

1 식당목록

식별번호	업소명	주소	음식 종류
1	시골식당	서울시 노원구	일식
2	김삼보	서울시 동작구	분식
3	낙원	서울시 도봉구	디저트
4	한강	서울시 강남구	디저트
5	춘천닭갈비	서울시 강북구	한식
6	더원	서울시 강서구	중식
7	명륜진사갈비..	서울시 구로구	한식

< 이전 1 2 3 4 5 다음 >

주소 ▾		Q
3 식별번호		
업소명		
주소		
편의성		
음식 종류		

4 식당추가**1.식당목록**

식당목록을 출력한다.

2. 검색필터

식별번호, 업소명, 주소, 편의성, 음식종류 선택하여 필터를 설정한다.

3. 식당추가 버튼클릭 시 <ADMIN.RESTAURANT.02 식당추가>로 이동한다.
색: orange

ADMIN.RESTAURANT.02 식당추가	Description
<div data-bbox="233 105 768 1058"> <div> <div>1</div> <div> <div>식당이미지</div> </div> </div> <div> <div>2</div> <div> <div>파일 선택</div> <div>선택된 파일 없음</div> </div> </div> <div> <div>3</div> <div> <div>식당명</div> <div></div> <div>대표메뉴</div> <div></div> <div>영업시간</div> <div></div> <div>가격</div> <div></div> <div>식당 소개</div> <div></div> </div> <div> <div>4</div> <div>추가</div> <div>5</div> <div>취소</div> </div> </div> </div>	<div data-bbox="1022 126 1866 707"> <div>1.식당이미지 식당이미지를 출력한다.</div> <div>2. 파일 선택 버튼 누르면 파일 탐색기를 연다. 추가 시: 해당 파일의 파일명을 텍스트로 조회한다 색: orange</div> <div>3. 식당 입력 필드 식당명, 대표메뉴, 영업시간, 가격, 식당 소개를 입력한다. (필수)</div> <div>4. 추가버튼 클릭 시 입력한 식당을 추가한다. 색: orange</div> <div>5. 취소버튼 클릭 시 <ADMIN.RESTAURANT.01 식당목록조회>로 이동한다. 색: orange</div> </div>

ADMIN.RESTAURANT.03 식당수정	Description
<div data-bbox="233 107 768 1053"> <div data-bbox="272 128 726 396"> <div data-bbox="446 248 552 274">식당이미지</div> </div> <div data-bbox="253 416 745 1005"> <div data-bbox="253 416 459 456"> <div>1</div> <div>파일 선택</div> <div>선택된 파일 없음</div> </div> <div data-bbox="253 500 587 568"> <div>2</div> <div>식당명</div> <div>명륜진사갈비 성남점</div> </div> <div data-bbox="253 579 616 623"> <div>3</div> <div>대표메뉴</div> <div>양념갈비</div> </div> <div data-bbox="253 623 616 663"> <div>4</div> <div>영업시간</div> <div>오전 9:00 ~ 오후 9:00</div> </div> <div data-bbox="253 663 616 710"> <div>5</div> <div>가격</div> <div>18,900원</div> </div> <div data-bbox="253 710 718 877"> <div>6</div> <div>식당 소개</div> <div> <p>소개: 숯불을 원하는만큼 새롭게 갈아드립니다!</p> <p>고기의 품질이 무한리필가게중에 제일 좋다고 자부합니다.</p> <p>손님이 드시는 음식을 제 자녀가 먹는다는 마음으로 준비합니다.</p> </div> </div> <div data-bbox="465 967 741 1005"> <div>7</div> <div>삭제</div> <div>8</div> <div>저장</div> <div>9</div> <div>취소</div> </div> </div> </div>	<div data-bbox="1022 96 1860 1057"> <div>1.파일선택 버튼</div> <div>색: orange</div> <div>파일을 선택한다.</div> <div>2. 식당명 입력필드</div> <div>식당명을 수정한다.</div> <div>3.대표메뉴 입력필드</div> <div>대표메뉴를 수정한다.</div> <div>4.영업시간 입력필드</div> <div>영업시간을 수정한다.</div> <div>5.가격 입력필드</div> <div>가격을 수정한다.</div> <div>6.식당 소개 입력필드</div> <div>식당소개글을 수정한다.</div> <div>7. 삭제 버튼</div> <div>색: orange</div> <div>삭제모달이 뜨고 “예”를 누르면 <ADMIN.RESTAURANT.04 식당삭제완료>로 이동한다.</div> <div>“아니오”를 누르면 모달창이 닫힌다.</div> <div>8. 저장 버튼</div> <div>색: orange</div> <div>버튼 클릭 시 저장확인 모달이 뜨고 확인을 누르면 <ADMIN.RESTAURANT.01 식당목록조회>로 이동한다.</div> <div>9. 취소 버튼</div> <div>색: orange</div> <div>버튼 클릭 시 <ADMIN.RESTAURANT.01 식당목록조회>로 이동한다.</div> </div>

ADMIN.RESTAURANT.04 식당삭제완료	Description
<div data-bbox="235 107 768 1057"><div data-bbox="421 321 589 351">식당 삭제 완료</div><div data-bbox="353 430 660 449">식당 삭제가 정상적으로 처리되었습니다.</div><div data-bbox="363 519 647 572"><div data-bbox="363 519 390 550">1</div><div data-bbox="417 532 589 554">식당목록화면 바로가기</div></div></div>	<div data-bbox="1023 126 1769 222"><div data-bbox="1023 126 1321 157">1.식당목록화면 바로가기</div><div data-bbox="1120 161 1769 187">클릭 시 <RESTAURANT.01 식당목록조회>로 이동한다.</div><div data-bbox="1120 192 1246 222">색: orange</div></div>

최근 예약내역

예약번호

예약일

금액

식당명

인원수

1	2024-07-11	16,000원	김삼보	2명
2	2024-07-11	12,000원	시골밥상	1명
3	2024-07-11	16,000원	명륜진사갈비	2명
4	2024-07-11	12,000원	락궁	2명
5	2024-07-11	8,000원	천지천	1명
6	2024-07-11	23,000원	비룡각	4명
7	2024-07-10	16,000원	탕후루	3명

< 이전

1

2

3

4

5

다음 >

식당명

예약번호

예약일

식당명

1.예약목록 조회

예약탭 클릭 시 <ADMIN.RESERVATION.01> 로 이동한다.

2. 최근 예약내역

예약번호, 예약일, 금액, 식당명, 인원수를 갖는 예약리스트를 조회한다.

3. 검색필터목록

검색할 필터항목을 설정한후 돋보기버튼을 클릭하면
필터된 결과물을 조회한다.

ADMIN.RESERVATION.02 예약삭제	Description
<div data-bbox="239 107 765 1057"><div data-bbox="440 328 525 350">예약 조회</div><div data-bbox="311 388 535 612"><div data-bbox="372 489 473 511">식당이미지</div></div><div data-bbox="569 453 703 536">예약번호 : 1 식당명: 김삼보 금액 : 16,000원 인원수 : 2명 예약일 : 2024-07-11</div><div data-bbox="569 541 726 576"><div data-bbox="569 541 647 576">1 삭제</div><div data-bbox="653 541 726 576">2 취소</div></div></div>	<div data-bbox="1052 121 1195 148">1. 삭제 버튼</div> <div data-bbox="1149 153 1810 279"><p>조회된 예약을 삭제하며, 확인 모달이 뜬다.</p><p>“예”버튼을 누르면 해당 예약이 삭제되고</p><p><ADMIN.RESERVATION.03 예약삭제완료>로 이동한다.</p><p>색: orange</p></div> <div data-bbox="1052 315 1195 342">2. 취소 버튼</div> <div data-bbox="1149 348 1750 441"><p>버튼 클릭 시 <ADMIN.RESERVATION.01 예약목록</p><p>조회>로 이동한다.</p><p>색: orange</p></div>

ADMIN.RESERVATION.03 예약삭제완료	Description
<div data-bbox="235 107 770 1057"><div data-bbox="369 306 639 363"><div data-bbox="369 306 401 336">1</div><div data-bbox="421 321 587 350">예약 삭제 완료</div></div><div data-bbox="355 430 660 449"><p>예약 삭제가 정상적으로 처리되었습니다.</p></div><div data-bbox="361 518 645 571"><div data-bbox="388 532 421 551">2</div><div data-bbox="426 533 591 553">예약목록화면 바로가기</div></div></div>	<div data-bbox="1051 119 1790 345"><div data-bbox="1051 119 1657 181"><div data-bbox="1051 119 1319 148">1. 예약 삭제 완료 알림</div><div data-bbox="1149 153 1657 181">예약 삭제가 완료되었다는 알림을 출력한다.</div></div><div data-bbox="1051 216 1790 345"><div data-bbox="1051 216 1420 245">2. 예약목록화면 바로가기 버튼</div><div data-bbox="1149 251 1790 345">클릭 시 <ADMIN.RESERVATION.01 예약목록 조회>로 이동한다. 색: orange</div></div></div>

1 광고목록

2 식별번호	식당명	작성일
1	명륜진사갈비	2024-01-01
2	시골밥상	2024-02-02
3	김삼보	2024-03-03
4	돼지불고기	2024-04-04

< 이전 1 2 3 4 5 다음 >

3 제목

식별번호

식당명

4 광고 작성

1. 광고목록

식별번호, 식당명, 작성일을 출력한다.

2. 행 선택

행을 누르면, <ADMIN.ADVVERTISEMENT.03 광고수정>으로 이동한다.

3. 검색필터

식별번호, 식당명을 선택하여 필터를 설정한다.

4. 광고 작성 버튼

누르면, <ADMIN.ADVVERTISEMENT.02 광고추가>로 이동한다.
색: orange

ADMIN.ADVVERTISEMENT.02 광고추가	Description
<div data-bbox="198 107 805 1057"><div data-bbox="241 180 504 252"><div data-bbox="241 180 266 205">1</div><div data-bbox="266 216 504 252">식당명을 적으세요.</div></div><div data-bbox="266 267 409 285">2024.07.17 00:00:00</div><div data-bbox="266 337 741 682"><div data-bbox="442 484 562 512">식당이미지</div></div><div data-bbox="241 699 475 743"><div data-bbox="241 699 266 725">2</div><div data-bbox="266 710 475 743">파일 선택 선택된 파일 없음</div></div><div data-bbox="241 761 741 914"><div data-bbox="241 761 266 786">3</div><div data-bbox="266 772 741 914">광고글을 적으세요.</div></div><div data-bbox="270 920 544 936">이 게시물은 (주)맛있당에 관리권한이 있음.</div><div data-bbox="403 958 428 983">4</div><div data-bbox="500 958 525 983">5</div></div>	<div data-bbox="1045 128 1787 740"><div data-bbox="1045 128 1365 188"><div data-bbox="1045 128 1155 156">1. 식당명</div><div data-bbox="1141 161 1365 188">식당명을 입력한다.</div></div><div data-bbox="1045 224 1418 319"><div data-bbox="1045 224 1251 252">2. 파일 선택 버튼</div><div data-bbox="1141 257 1418 319">식당이미지를 등록한다. 색: orange</div></div><div data-bbox="1045 355 1365 416"><div data-bbox="1045 355 1215 383">3. 광고글 작성</div><div data-bbox="1141 388 1365 416">광고글을 작성한다.</div></div><div data-bbox="1045 452 1787 579"><div data-bbox="1045 452 1190 479">4. 등록 버튼</div><div data-bbox="1141 484 1787 579">누르면, <ADMIN.ADVVERTISEMENT.01 광고목록>으로 이동한다. 색: orange</div></div><div data-bbox="1045 615 1787 740"><div data-bbox="1045 615 1190 643">5. 취소 버튼</div><div data-bbox="1141 648 1787 740">누르면, <ADMIN.ADVVERTISEMENT.01 광고목록>으로 이동한다. 색: orange</div></div></div>

ADMIN.ADVVERTISEMENT.03 광고수정	Description
<div data-bbox="198 107 805 1057"> <div data-bbox="256 205 510 262"> <div>명륜진사갈비 성남점</div> <div>2024.07.17 00:00:00</div> </div> <div data-bbox="264 336 741 681"> <div>식당이미지</div> </div> <div data-bbox="251 692 477 744"> <div>1</div> <div>파일 선택</div> <div>선택된 파일 없음</div> </div> <div data-bbox="278 773 710 812"> <div>무한리필 식당의 고기는 저렴하기때문에 품질이 안좋을 거라는 인식! 저희 가게에서 앞장서서 뜯어고치려고 합니다.</div> </div> <div data-bbox="278 832 707 904"> <div>혹시라도 안좋은 품질을 경험해서 다시는 가고싶지 않다던 손님들도 저희 식당을 경험하면 늘 5점 별점을 주시고는 하셨습니다. 다른 말 더 이상 하지 않겠습니다. 오셔서 한번 경험해주시시오! 그리고 평가해주세요! 저희 정말 자신있습니다.</div> </div> <div data-bbox="264 921 581 939"> <div>저작권자 씨앗미디어(주) 무단전제 및 재배포 금지</div> </div> <div data-bbox="343 956 622 1014"> <div>2</div> <div>수정</div> <div>3</div> <div>삭제</div> <div>4</div> <div>취소</div> </div> </div>	<div data-bbox="1045 126 1868 803"> <div>1. 식당이미지 변경</div> <div>식당이미지를 변경한다.</div> <div>색: orange</div> <div>2. 수정 버튼</div> <div>클릭 시 <ADMIN.ADVVERTISEMENT.01 광고목록>으로 이동한다.</div> <div>색: orange</div> <div>3. 삭제 버튼</div> <div>클릭 시 삭제확인 모달을 띄운다.</div> <div>“예”를 누르면 광고를 삭제하고 <ADMIN.ADVVERTISEMENT.04 광고삭제완료>으로 이동한다.</div> <div>“아니오”를 누르면 모달창이 닫힌다.</div> <div>색: orange</div> <div>3. 취소 버튼</div> <div>클릭 시 <ADMIN.ADVVERTISEMENT.01 광고목록>으로 이동한다.</div> <div>색: orange</div> </div>

ADMIN.ADVERTISEMENT.04 광고삭제완료	Description
<div data-bbox="198 107 805 1057"><div data-bbox="409 350 598 383">광고 삭제 완료</div><div data-bbox="334 473 681 495">광고 삭제가 정상적으로 처리되었습니다.</div><div data-bbox="341 574 664 634"><div data-bbox="341 574 374 612">1</div><div data-bbox="403 590 600 612">광고목록화면 바로가기</div></div></div>	<div data-bbox="1045 126 1812 252"><div data-bbox="1045 126 1412 153">1. 광고목록화면 바로가기 버튼</div><div data-bbox="1141 159 1812 252">클릭 시 <ADMIN.ADVERTISEMENT.01 광고목록조회>로 이동한다. 색: orange</div></div>

광고 삭제 완료

광고 삭제가 정상적으로 처리되었습니다.

1

광고목록화면 바로가기

1. 광고목록화면 바로가기 버튼

클릭 시 <ADMIN.ADVERTISEMENT.01 광고목록조회>로 이동한다.
색: orange

ADMIN.INQUIRY.01 답변목록조회	Description								
<div><div><div>1 문의</div><div><table><tr><th>작성자</th><th>제목</th><th>등록일</th><th>조회수</th></tr><tr><td>aaa</td><td>별점반영이 안됩니다.</td><td>2024-08-04</td><td>11</td></tr></table><div>RE : 시스템이 구축된 것부터 다시 한 번 확인하겠습니다. 2></div></div></div><div><div>bbb</div><div>예약 기록이 조회가 안 됩니다. 2024-08-03 14</div><div>RE : 앱을 다시 실행해 보세요. ></div></div><div><div>ccc</div><div>검색창이 안 쳐져요. 2024-08-02 21</div><div>RE : 등록된 답변이 없습니다. ></div></div><div><div>ddd</div><div>댓글 수준이 저속해요. 2024-08-01 17</div><div>RE : 조만간 댓글작성 가이드라인을 배포할 예정입니다. ></div></div><div><div>< 이전 1 2 3 4 5 다음 ></div><div>3 <input checked="" type="checkbox"/> 답변없는 게시글만 보기</div></div></div>	작성자	제목	등록일	조회수	aaa	별점반영이 안됩니다.	2024-08-04	11	<div>1. 문의</div> <div>하나의 문의에는 작성자, 제목, 등록일, 조회수가 출력된다.</div> <div>2. 답변 수정 버튼</div> <div><div>- 클릭 시 답변이 있을 경우 <ADMIN.INQUIRY.03 답변수정>으로 이동한다</div><div>- 클릭 시 답변이 없을 경우 <ADMIN.INQUIRY.02 답변추가>으로 이동한다.</div></div> <div>색: cornflowerblue</div> <div>3. 답변없는 게시글보기</div> <div><div>- 답변이 없는 게시물만을 선택할지 설정하는 체크박스이다.</div><div>- 체크하면 페이지가 새로고침되면서 답변이 있는 게시글만 조회한다.</div></div>
작성자	제목	등록일	조회수						
aaa	별점반영이 안됩니다.	2024-08-04	11						

ADMIN.INQUIRY.02 답변추가	Description
<div data-bbox="239 109 765 1059"> <div data-bbox="266 264 738 904"> <div data-bbox="343 297 463 327"> <div>1</div> <div>답변 > 답변추가</div> </div> <div data-bbox="276 362 552 382"> <div>문의제목:</div> <div>검색창에 글이 안 쳐져요.</div> </div> <div data-bbox="276 453 685 513"> <div>문의글:</div> <div> <div>검색창에 제가 자주가던 음식점을 검색했는데 결과가 뜨질 않아요. 어떻게 된 일인가요?</div> </div> </div> <div data-bbox="369 589 413 611"> <div>답변</div> </div> <div data-bbox="361 613 689 734"> <div>2</div> <div>답변을 입력하세요.</div> </div> <div data-bbox="527 789 689 822"> <div>3</div> <div>등록</div> <div>4</div> <div>취소</div> </div> </div> </div>	<div data-bbox="1022 128 1881 580"> <div>1. 글쓰기 브레드크럼</div> <div>현재 작성중인 페이지의 경로를 출력한다.</div> <div>2. 답변 입력 필드</div> <div>답변을 작성한다.</div> <div>3. 등록 버튼</div> <div>버튼 클릭 시 등록을 알리는 모달이 뜬 후, “확인” 버튼을 누르면 <ADMIN.INQUIRY.01 답변목록조회>로 이동한다.</div> <div>색: orange</div> <div>4. 취소 버튼</div> <div>버튼을 클릭 시 <ADMIN.INQUIRY.01 답변목록조회>로 이동한다.</div> <div>색: orange</div> </div>

ADMIN.INQUIRY.03 답변수정	Description
<div data-bbox="239 107 765 1057"> <div data-bbox="272 273 732 893"> <div data-bbox="369 317 467 334"> <div data-bbox="369 317 467 334">답변 > 답변수정</div> </div> <div data-bbox="282 372 537 390"> <div data-bbox="282 372 537 390">문의제목: 별점 반영이 안됩니다.</div> </div> <div data-bbox="282 461 680 501"> <div data-bbox="282 461 680 501">문의글: 별점을 매겼었는데, 적용이 안된것 같아요 해결해주세요.</div> </div> <div data-bbox="376 599 419 620"> <div data-bbox="376 599 419 620">답변</div> </div> <div data-bbox="365 623 693 682"> <div data-bbox="365 623 693 682"> <div data-bbox="365 623 382 639">1</div> <div data-bbox="372 639 685 682">시스템이 구축된 것부터 다시 한 번 확인하겠습니다.</div> </div> </div> <div data-bbox="454 796 695 828"> <div data-bbox="454 796 531 828"> <div data-bbox="454 796 471 812">2</div> <div data-bbox="479 812 508 823">삭제</div> </div> <div data-bbox="539 796 616 828"> <div data-bbox="539 796 556 812">3</div> <div data-bbox="564 812 593 823">저장</div> </div> <div data-bbox="620 796 695 828"> <div data-bbox="620 796 637 812">4</div> <div data-bbox="645 812 674 823">취소</div> </div> </div> </div> </div>	<div data-bbox="1022 97 1230 123">1. 답변 수정 필드</div> <div data-bbox="1118 132 1404 155">입력된 답변을 수정한다.</div> <div data-bbox="1022 194 1168 220">2. 삭제 버튼</div> <div data-bbox="1118 229 1524 252">클릭 시 삭제확인 모달이 출력된다.</div> <div data-bbox="1118 260 1744 316">‘예’ 를 클릭 시 답변이 삭제되고 <ADMIN.INQUIRY.04 답변삭제완료>로 이동한다.</div> <div data-bbox="1118 325 1535 385">‘아니오’를 클릭 시 모달창이 닫힌다. 색:orange</div> <div data-bbox="1022 420 1168 446">3. 저장 버튼</div> <div data-bbox="1118 455 1783 511">클릭 시 ‘저장알림’ 모달을 띄운 후 . <ADMIN.INQUIRY.01 답변목록조회>로 이동한다.</div> <div data-bbox="1118 519 1238 544">색:orange</div> <div data-bbox="1022 582 1168 608">4. 취소 버튼</div> <div data-bbox="1118 616 1792 673">클릭 시 <ADMIN.INQUIRY.01 답변목록조회>로 이동한다. 색:orange</div>

ADMIN.INQUIRY.04 답변 삭제완료	Description
<div data-bbox="233 105 770 1058"><div data-bbox="421 321 587 350">답변 삭제 완료</div><div data-bbox="353 430 658 449">답변 삭제가 정상적으로 처리되었습니다.</div><div data-bbox="341 508 361 525">1</div><div data-bbox="417 533 587 553">답변목록화면 바로가기</div></div>	<div data-bbox="1022 96 1391 123">1. 답변목록화면 바로가기 버튼</div> <div data-bbox="1118 128 1792 188">클릭 시 <ADMIN.INQUIRY.01 답변목록조회>로 이동한다. 색: orange</div>