

Nama : Fathiya Rohali
NIM : 20.01.013.051
Kelas : Informatika-B
Mata Kuliah : Kecerdasan Buatan

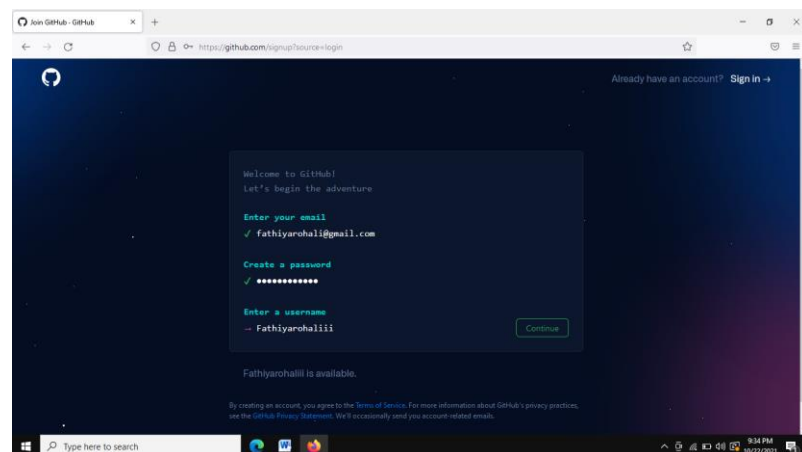
Praktikum II

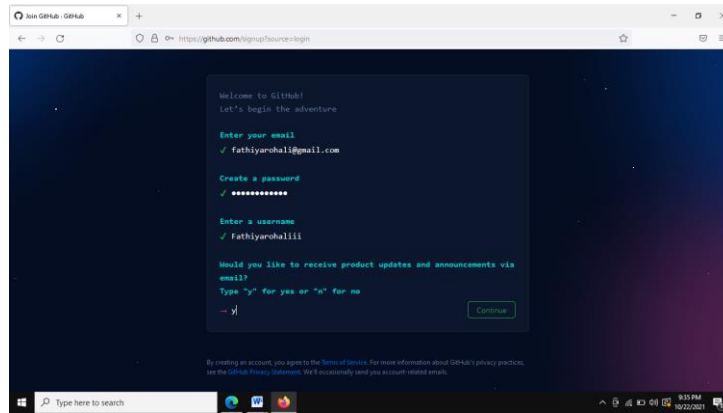
Tutorial Membuat Akun Github

GitHub merupakan manajemen project, sistem versioning code, sekaligus platform jaringan sosial bagi para developer seluruh dunia. Banyak sekali fungsi yang bisa digunakan oleh para developer, sehingga melalui platform ini memudahkan developer dalam mengembangkan sebuah karya.

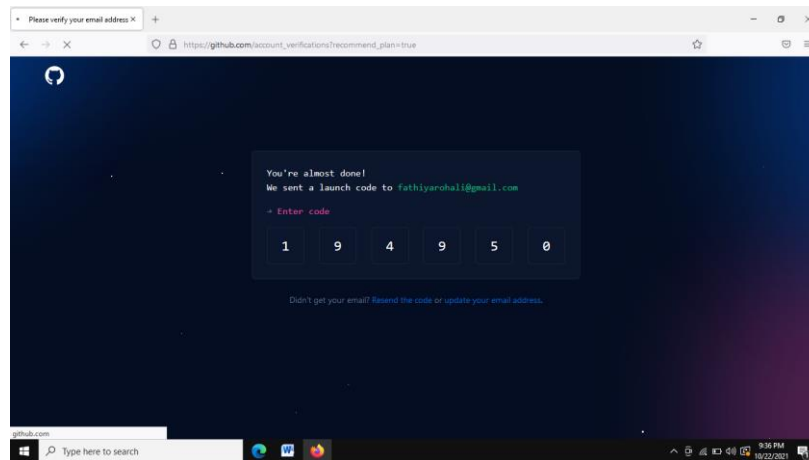
Adapun langkah-langkah membuat akun GitHub sebagai berikut :

1. Pertama-tama klik Link GitHub <https://github.com> , kemudian setelah itu dipojok kanan atas terdapat pilihan Sign In dan Sign Up, setelah itu klik Sign Up.
2. Setelah itu muncul tampilan seperti dibawah, dimana kita disuruh mengisi Email, Password, Username dan lain-lain.

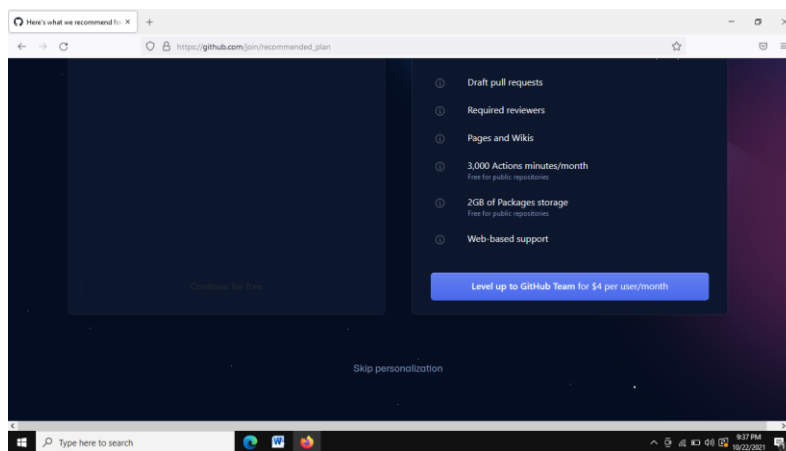
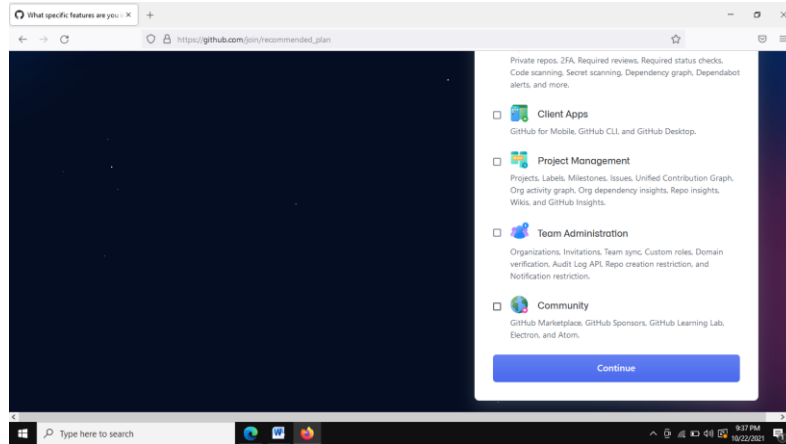




3. Setelah Pengisian Email, Password dan lain-lain, maka kita akan diminta memasukkan password atau kode yang telah dikirim melalui Email, bisa dilihat dikotak masuk pada Gmail.



4. Setelah memasukkan Kode, apabila muncul tampilan seperti dibawah, maka klik Continue, selanjutnya klik Skip Personalization.



5. Akun GitHub sudah bisa digunakan.

