



BUKU PANDUAN

JENIS KOPI DI NUSANTARA

UNTUK ANAK SD



Fatin Haya Nafisah
Teguh Arie Sandy, M. Pd
Teknologi Pendidikan
UNY



APLIKASI BELAJAR JENIS KOPI DI NUSANTARA

**FATIN HAYA NAFISAH
TEGUH ARIE SANDY, M, Pd.**

DOWNLOAD APLIKASI



<https://github.com/Fatihhaya/jenis-kopi-.git>

**TEKNOLOGI PENDIDIKAN
FAKULTAS ILMU PENDIDIKAN
UNIVERSITAS NEGERI YOGYAKARTA
TAHUN 2022**





KATA PENGANTAR

Alhamdulillah akhirnya Allah memberikan kemudahan untuk dapat menyelesaikan Aplikasi Belajar Jenis Kopi di Nusantara dengan baik dan tepat pada waktunya.

Media Pembelajaran ini kami buat dalam rangka membantu anak-anak dalam belajar dengan mudah tanpa membosankan. Aplikasi Belajar Jenis Kopi di Nusantara ini dibuat sebagai salah satu cara untuk mengembangkan profesi, juga berfungsi sebagai salah satu wadah menyampaikan pesan moral, ide, gagasan, kritikan, ajakan, kekaguman, ungkapan, harapan, khayalan dan rasa terimakasih kami terhadap orang lain. Aplikasi Belajar Jenis Kopi di Nusantara ini Kami buat dengan bahasa yang sederhana agar penggunamudah memahami isi (pesan yang disampaikan).

Tak lupa kami ucapkan terimakasih kepada semua pihak yang membantu terselesaikannya pembuatankarya kami. Aplikasi Belajar Jenis Kopi di Nusantara ini jauh dari sempurna, semoga memberi manfaat bagi para pengguna. Saran dan masukan sangat penulis harapkan untuk menyempurnakan karya penulis di masa yang akan datang.

Salam

Penulis



DAFTAR ISI

KATA PENGANTAR.....	iii
DAFTAR ISI.....	iv
IDENTITAS MEDIA.....	1
A. Lingkup materi	1
B. Fungsi dan Manfaat	1
C. Sasaran Program.....	1
D. Penggunaan Program.....	1
PETUNJUK PENGGUNAAN PROGRAM	2
IDENTITAS PENGEMBANG	7
REFERENSI DAN KREDIT	8
MODEL KEMASAN CD	9



IDENTITAS MEDIA

A. Lingkup materi

Aplikasi Belajar Jenis Kopi di Nusantara untuk Anak SD.

B. Fungsi dan Manfaat

- a. Sebagai media pembelajaran bagi anak yang dimanfaatkan untuk belajar secara mandiri di rumah.
- b. Membantu guru dalam melaksanakan pembelajaran.
- c. Sebagai pengembangan aspek Kognitif (pengenalan ragam jenis kopi di Nusantara)

C. Sasaran Program

- a. Guru lebih mudah memperkenalkan kepada anak ragam jenis kopi di Nusantara.
- b. Anak dapat memanfaatkan program tersebut untuk belajar mandiri di rumah dengan menyenangkan.
- c. Anak lebih mudah menerima pelajaran dari guru.

D. Penggunaan Program

Program ini dapat digunakan sebagai media untuk belajar secara mandiri bagi anak.

Penggunaan Perangkat pada handphone android dengan spesifikasi minimal :

- a. Android 5.0.0 (Lollipop)
- b. RAM 512 MB
- c. ROM 500 MB
- d. Processor dual core
- e. Kecepatan processor 1,5 GHz


PETUNJUK PENGGUNAAN PROGRAM

1. Tampilan Awal Program Mulai



Tampilan awal ketika membuka apk, terdapat tombol menuju home.

2. Tampilan Menu Home



Dibagian menu banyak tombol-tombol pendukung apk.

3. Tampilan Menu Petunjuk




Dibagian petunjuk untuk menjelaskan fungsi setiap tombol.

4. Tampilan Menu Indikator



Dibagian indikator terdapat tombol Kembali ke menu.

5. Tampilan Menu Home



Dibagian matri terdapat bantak tombol yang mengarahkan kesetiap materi.

6. Tampilan Materi Perjenis Kopi



Tampilan setiap materi, terdapat tombol kembali kehome.

7.

8. Lampiran Animasi Penunjang Materi



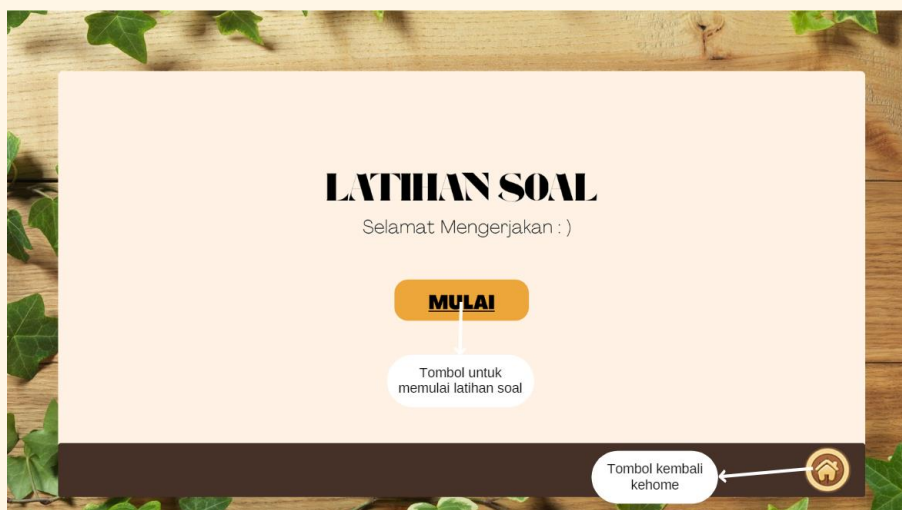
Dibagian animasi terdapat video animasi dan ada tombol untuk Kembali kemateri.

9. Tampilan Video Penunjang Materi



Dibagian animasi terdapat video dan ada tombol untuk Kembali kemateri.

10. Tampilan Menu Latihan



Terdapat tombol untuk mulai latihan dan ada tombol untuk Kembali kehome.

11. Tampilan Soal Latihan pilihan ganda



Dilation
terdapat
3pilihan
a, b, dan
c.
terdapat
juga
tombol
untuk
Kembali

12. Tampilan Jika benar menjawab soal latihan



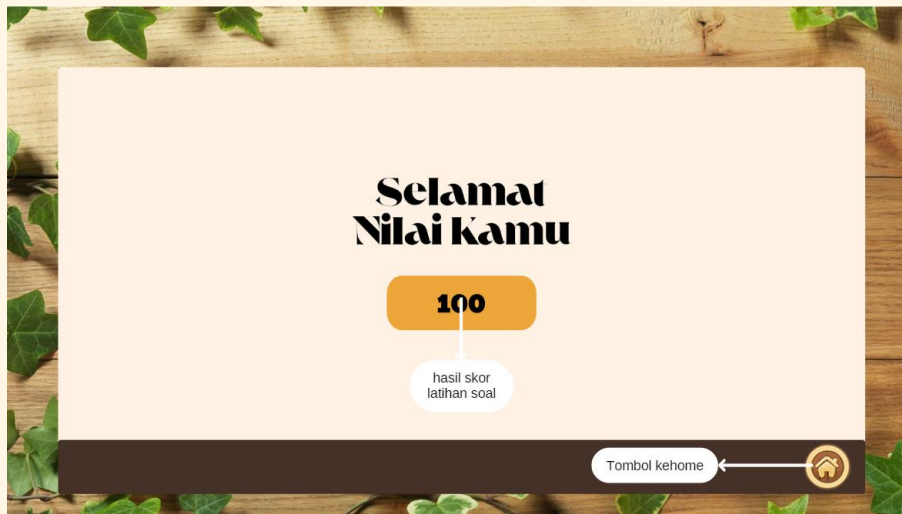
Jika
jawaban
benar
maka
diarahkan
ke
tampilan
benar dan
mendapat
10 poin.

13. Tampilan Jika salah menjawab soal latihan



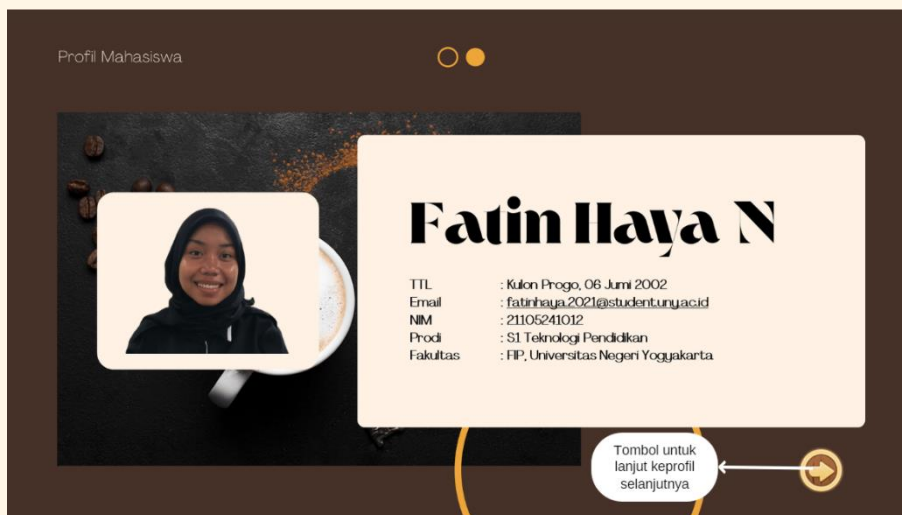
Tampilan
salah
terdapat
penjelasan
jawaban
dan harus
mengulangi
sampai
benar.

14. Tampilan Hasil Skor Latihan



Terdapat hasil skor dan terdapat tombol untuk kembali ke home.

15. Tampilan Menu Profil Pengembang



Dibagian profil terdapat identitas diri mahasiswa dan dosen pembimbing.

16. Tampilan Keluar



Dibagian keluar akan diberikan jawaban yang memastikan ingin keluar atau tidak

IDENTITAS PENGEMBANG

17. Identitas Mahasiswa

Nama : Fatin Haya Nafisah
TTL : Kulon Progo, 06 Juni 2002
Email : fatinhaya.2021@student.uny.ac.id
Nomer HP : 0856 0103 6947



18. Dosen Pembimbing

Nama : Teguh Arie Sandy, M. Pd.
TTL : Lamongan, 24 Mei 1989
Email : teguhariesandy@uny.ac.id
Nomer HP : 0852 3277 7747





REFERENSI DAN KREDIT

A. Gambar:

- <https://ottencoffee.co.id/majalah/jenis-jenis-kopi-nusantara>
- https://www.canva.com/design/DAFUDpxu0qY/jZsXX7jI5A4gGdsN-huY0Q/view?utm_content=DAFUDpxu0qY&utm_campaign=designshare&utm_medium=link2&utm_source=sharebutton
- <https://www.istockphoto.com/vector/cup-icon-for-coffee-and-tea-cup-silhouette-for-cafe-hot-espresso-latte-cappuccino-gm1299836316-392344822>
- <https://pngtree.com/free-png-vectors/cartoon-button>

B. Video:

- <https://www.youtube.com/watch?v=4oGuiwRBs6g>
- <https://www.youtube.com/watch?v=vG0RtDa-qPc>

C. Suara:

- <https://www.youtube.com/watch?v=3fhUi6JBtFE>

MODEL KEMASAN CD





Teknologi Pendidikan UNY

Fatin Haya Nafisah
Teguh Arie Sandy, M. Pd

