


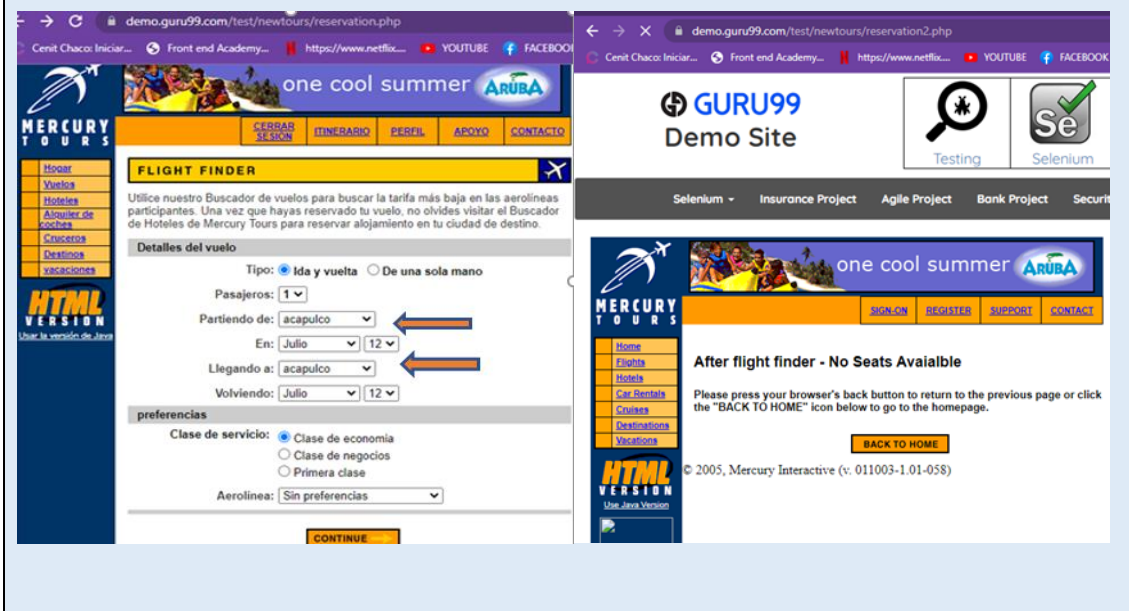
Aplicación de estructura Test case a los análisis realizados en la parte 1 del trabajo.

Casos de prueba:

Titulo	Buscador de vuelos-Ingreso de fecha de salida incorrecto.
Fecha	05/06/2023
Id de caso de prueba	001
Prioridad	Alta
Criticidad	Media
Datos de entrada	Ingreso de fechas de viaje invalidas.
Precondición	Que los datos de entrada estén disponibles y cargados en el sistema antes de comenzar la prueba.
Descripción	Al ingresar una fecha que ya paso y dar click en la pestaña continúe, nos redirige a una página que nos informa que no hay más asientos.
Pasos	<ol style="list-style-type: none"> <li>1. Ingresar a <a href="https://demo.guru99.com">https://demo.guru99.com</a></li> <li>2. Hacer click en la pestaña vuelos.</li> <li>3. Ingresar los datos de búsqueda de vuelos.</li> <li>4. Dar click en la pestaña </li> <li>5. Esperar los resultados.</li> </ol>
Resultado esperado	Se espera que este error nos arroje un mensaje de advertencia avisando que la fecha ingresada ya paso.
Resultado obtenido	Nos redirige a una pagina que nos informa que no hay más asientos.



Titulo	Buscador de vuelos-
Fecha	05/06/2023
Id del caso de prueba	002
Prioridad	Alta
Criticidad	Media
Datos de entrada	Lugar de salida y destino iguales.
Precondición	Que los datos de entrada estén disponibles y cargados en el sistema antes de comenzar la prueba.
Descripción	Al ingresar el mismo lugar tanto de salida como de destino y dar click en continúe nos redirige a una página que nos dice que no hay asientos disponibles.
Pasos	<ol style="list-style-type: none"> <li>1. Ingresar a <a href="https://demo.guru99.com">https://demo.guru99.com</a></li> <li>2. Hacer click en la pestaña vuelos.</li> <li>3. Ingresar los datos de búsqueda de vuelos.</li> <li>4. Dar click en la pestaña <b>CONTINUE</b></li> <li>5. Esperar los resultados.</li> </ol>
Resultado esperado	Se espera un error o una advertencia que diga que el lugar de partida es igual al de destino.
Resultado obtenido	Nos redirige a una página que nos informa que no hay más asientos.



Titulo	Buscador de vuelos-búsqueda de fecha.
Fecha	05/06/2023
Id del caso de prueba	003
Prioridad	Baja
Criticidad	Baja

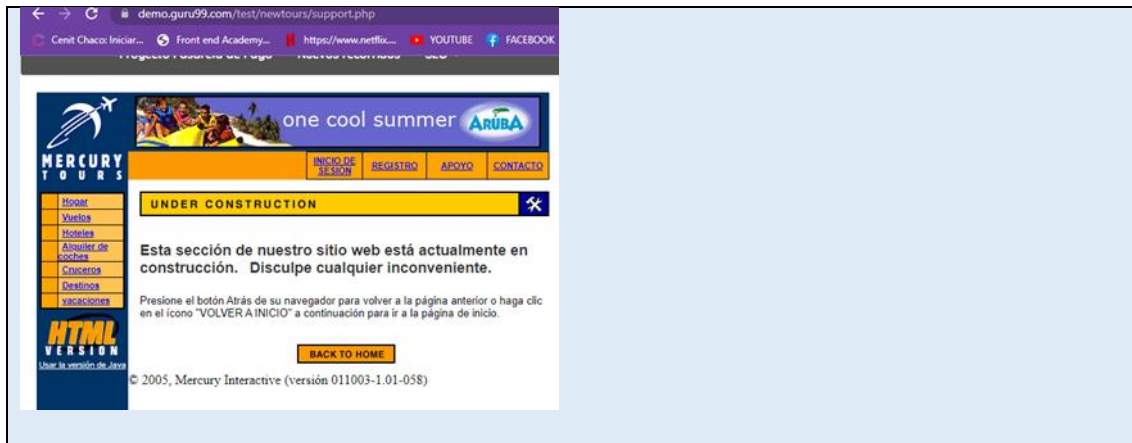
Datos de entrada	Ingreso de fechas posibles de vuelo.
Precondición	Ingresar a la sección de búsqueda de vuelos.
Descripción	Al buscar una fecha posible de vuelo nos aparece una de ellas en formato de texto, cuando el resto aparecen en formato de números enteros.
Pasos	<ol style="list-style-type: none"> <li>1. Ingresar a <a href="https://demo.guru99.com">https://demo.guru99.com</a></li> <li>2. Hacer click en la pestaña vuelos.</li> <li>3. Hacer click en la pestaña donde se elige la fecha de salida.</li> <li>4. Buscar una posible fecha de vuelo.</li> <li>5. Esperar los resultados.</li> </ol>
Resultado esperado	Se espera que los datos de la búsqueda aparezcan todos en el mismo formato.
Resultado obtenido	Uno de los datos de fecha aparece en formato de texto, cuando el resto aparecen en formato de número entero.

Título	Buscador de vuelos-Opciones de inicio de sesión incorrectas.
Fecha	05/06/2023
Id del caso de prueba	004
Prioridad	Alta
Criticidad	Alta
Datos de entrada	Ninguno
Precondición	Estar logueado antes de la prueba.
Descripción	En la página donde se busca el vuelo aparece como si se hubiera abierto sesión sin haberlo hecho y en la siguiente pagina donde arroja el resultado aparece como si debiéramos abrirla.

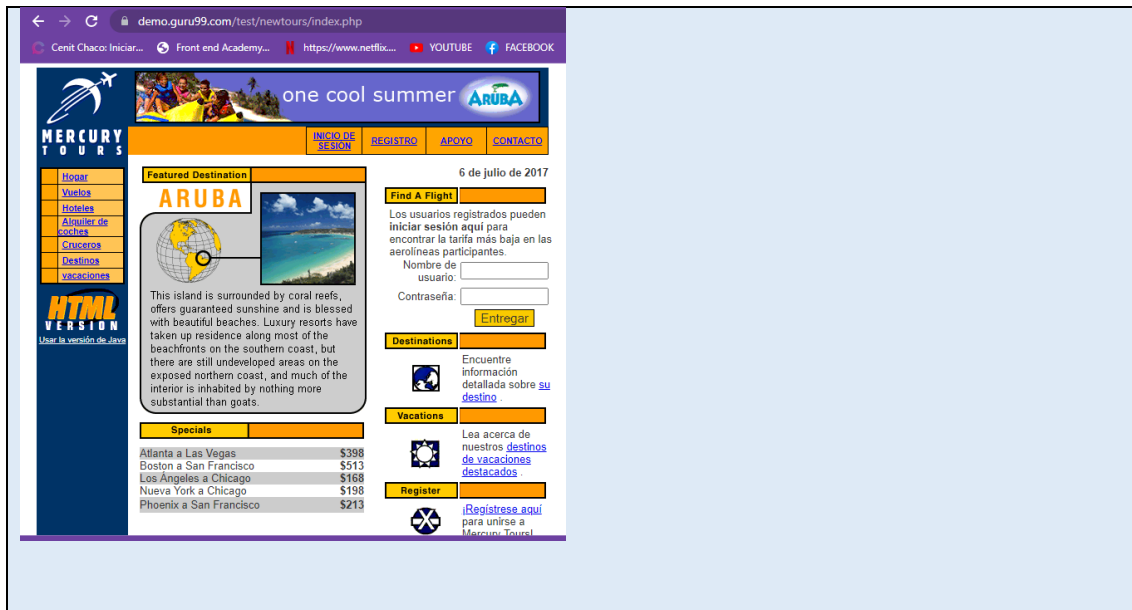
Pasos	<ol style="list-style-type: none"> <li>1. Ingresar a <a href="https://demo.guru99.com">https://demo.guru99.com</a></li> <li>2. Hacer click en la pestaña vuelos.</li> <li>3. Ingresar los datos de búsqueda de vuelos.</li> <li>4. Dar click en la pestaña <b>CONTINUE</b></li> <li>5. Esperar los resultados.</li> </ol>
Resultado esperado	<ul style="list-style-type: none"> <li>• Que la sesión no aparezca iniciada sin haberlo hecho.</li> <li>• Que no aparezca la opción de iniciar sesión al cambiar de página.</li> </ul>
Resultado obtenido	La sesión aparece iniciada sin haberlo hecho y al redirigirnos hacia otra página aparece cerrada.



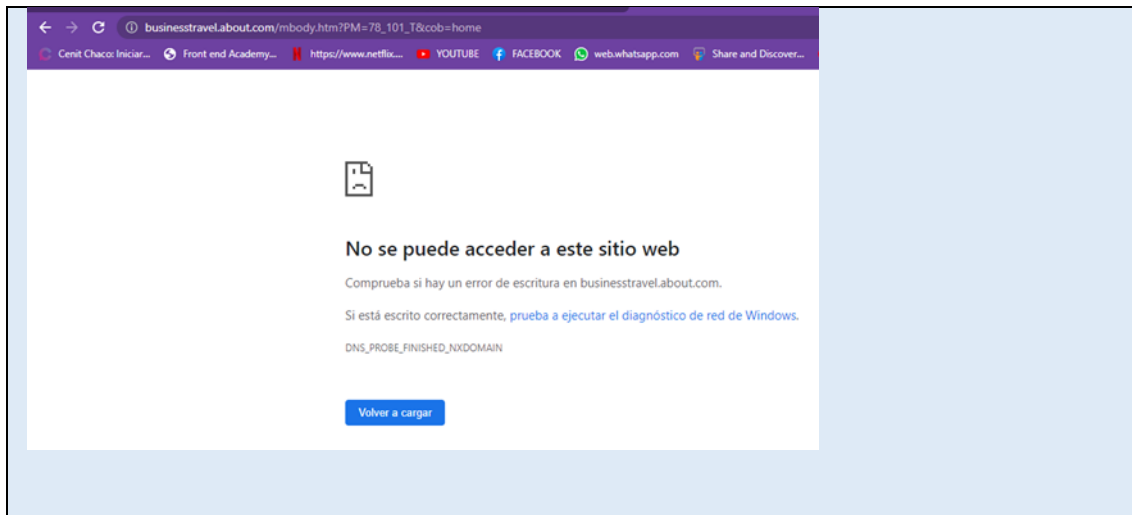
Título	Análisis de pestañas- Pestañas: apoyo, contactos, hoteles, alquiler de coches, destinos, vacaciones.
Fecha	05/06/2023
Id del caso de prueba	005
Prioridad	Alta
Criticidad	Baja
Datos de entrada	Ninguno
Precondición	Ingreso a la página <a href="https://demo.guru99.com">https://demo.guru99.com</a>
Descripción	Las pestañas apoyo, contactos, hoteles, alquiler de coches, destinos, vacaciones no están disponibles.
Pasos	<ol style="list-style-type: none"> <li>1. Ingresar a <a href="https://demo.guru99.com">https://demo.guru99.com</a></li> <li>2. Hacer click en cada una de las pestañas nombradas en la descripción.</li> <li>3. Esperar los resultados.</li> </ol>
Resultado esperado	Se espera que en cada una de las pestañas clickeadas nos redirija a paginas que contengan información u opciones de búsqueda referentes a cada apartado.
Resultado obtenido	Al clicar sobre cada una de ellas nos redirige a una página que aún se encuentra en construcción.



Titulo	Análisis de pestañas y links.
Fecha	05/06/2023
Id del caso de prueba	006
Prioridad	Media
Criticidad	Baja
Datos de entrada	Ninguno
Precondición	Ingreso a la página <a href="https://demo.guru99.com">https://demo.guru99.com</a>
Descripción	Al dar click en la pestaña, cruceros y los links “Encuentre información detallada sobre <a href="#">su destino</a> ”, “Lea acerca de nuestros <a href="#">destinos de vacaciones destacados</a> ”, nos redirige al home (página principal).
Pasos	<ol style="list-style-type: none"> <li>1. Ingresar a <a href="https://demo.guru99.com">https://demo.guru99.com</a></li> <li>2. Hacer click en la pestaña cruceros y en los links detallados en la descripción.</li> <li>3. Esperar los resultados.</li> </ol>
Resultado esperado	Se espera que al clickear en la pestaña cruceros y los links detallados anteriormente nos brinde información u opciones de búsqueda referentes a cada apartado.
Resultado obtenido	Nos redirige al home (página principal).



Titulo	Análisis del link <a href="#">Viajes de negocios @ About.com</a>
Fecha	05/06/2023
Id del caso de prueba	007
Prioridad	Baja
Criticidad	Baja
Datos de entrada	Ninguno
Precondición	Ingreso al home de la página Guru.
Descripción	. Al ingresar al link descripto en el titulo nos lleva a una página inexistente
Pasos	<ol style="list-style-type: none"> <li>1. Ingresar a <a href="https://demo.guru99.com">https://demo.guru99.com</a></li> <li>2. Hacer click en el link <a href="#">Viajes de negocios @ About.com</a></li> <li>3. Esperar los resultados.</li> </ol>
Resultado esperado	Se espera que el link nos redirija a un correo electrónico de la empresa.
Resultado obtenido	Nos redirige a una página inexistente.



Aclaraciones: Todo lo agregado en esta parte 2 del análisis de la página Guru esta remarcado en color verde.

Habiendo entendido los niveles de prioridad y criticidad, determine que por ejemplo en la prueba id 001 la prioridad es alta, debido a que justamente esta pagina presenta fallas en su función principal que es la de buscar asientos libres, y la criticidad media ya que no representa un riesgo mayor, como la fuga de información personal del usuario u otros. Tal vez en otro tipo de pagina en la cual esta no sea la función para la que fue creada seria irrelevante o de un nivel mas bajo.