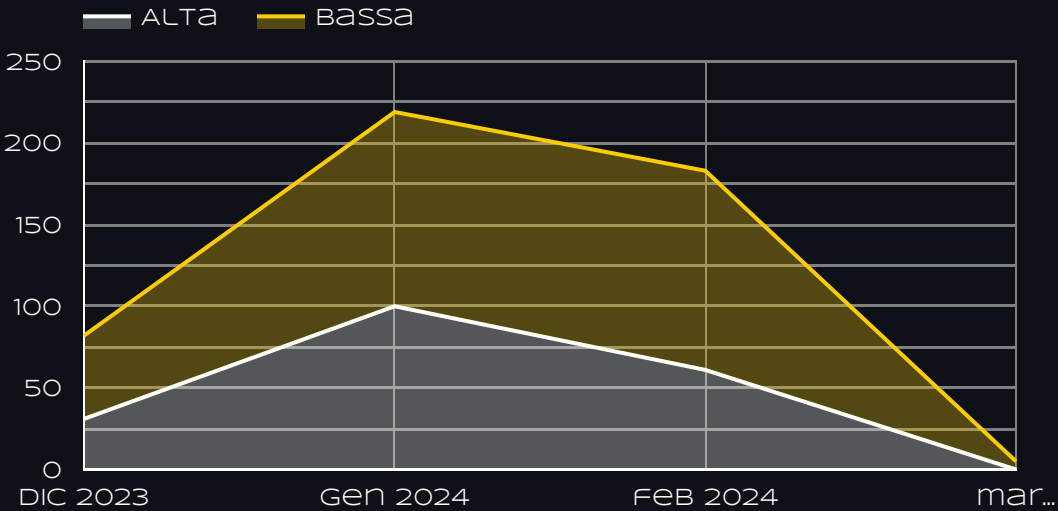
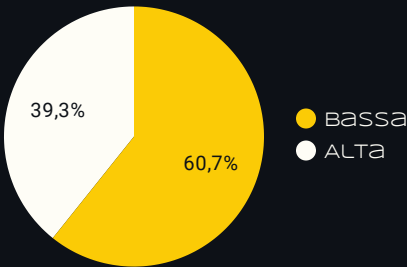
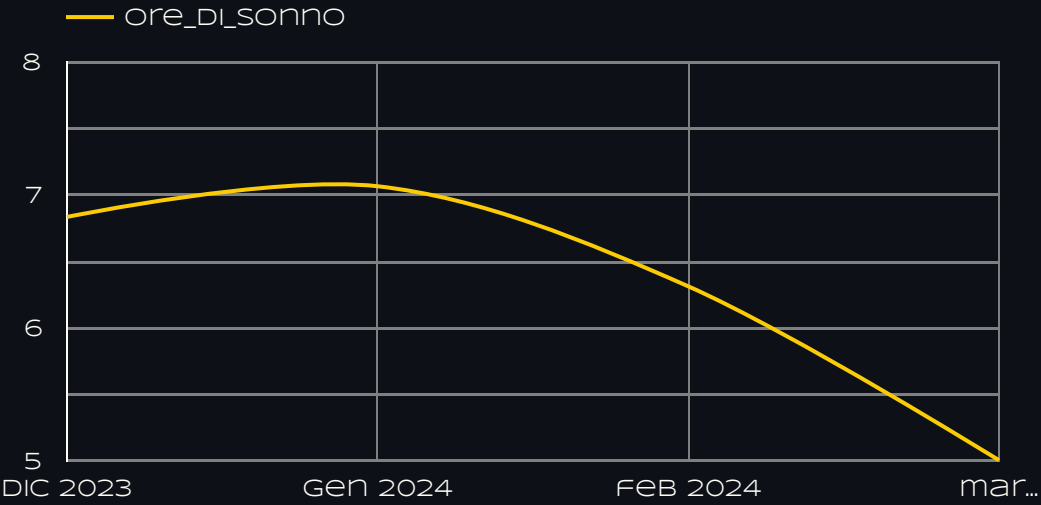


DASHBOARD Personale

Energia

Data



Performance: analisi comparativa col sonno



IL presente rapporto mira a **confrontare** e analizzare il Dataset da me creato con quello di un gruppo di **STUDENTI** che condividono le mie stesse abitudini. Questo confronto offre un'opportunità unica per comprendere in che misura le nostre **abitudini** influenzano determinati comportamenti o **risultati**, fornendo così preziose informazioni per migliorare le nostre pratiche o strategie.

Performance_Index ▾

extracurricular_activi... ▾



sonno e Performance: "Grafico comparativo"



	performance_Index ② ▾	sleep_h ① ▾
1.	98	9
2.	95	8
3.	99	8
4.	96	8
5.	93	7
6.	65	7
7.	91	7
8.	94	7
9.	35	7
10.	40	7

1 - 72 / 72 < >

STUDENTI

IO

SLEEP_H
6,45

ore_di_sonno
6,7