

SALFORD & CO.


FOOTBALL CLUB

LIGAS Y RESULTADOS



.....

MARIA FERNANDA
ROJAS TRUJILLO



.....

INTRODUCTION

EN ESTA SE VEN COMO EQUIPOS EUROPEOS SE VEN AFECTADOS EN CUANTO A SU RENDIMIENTO Y RESULTADOS EN CADA TEMPORADAS, POR ESO ANALIZAREMOS SUS RESULTADOS

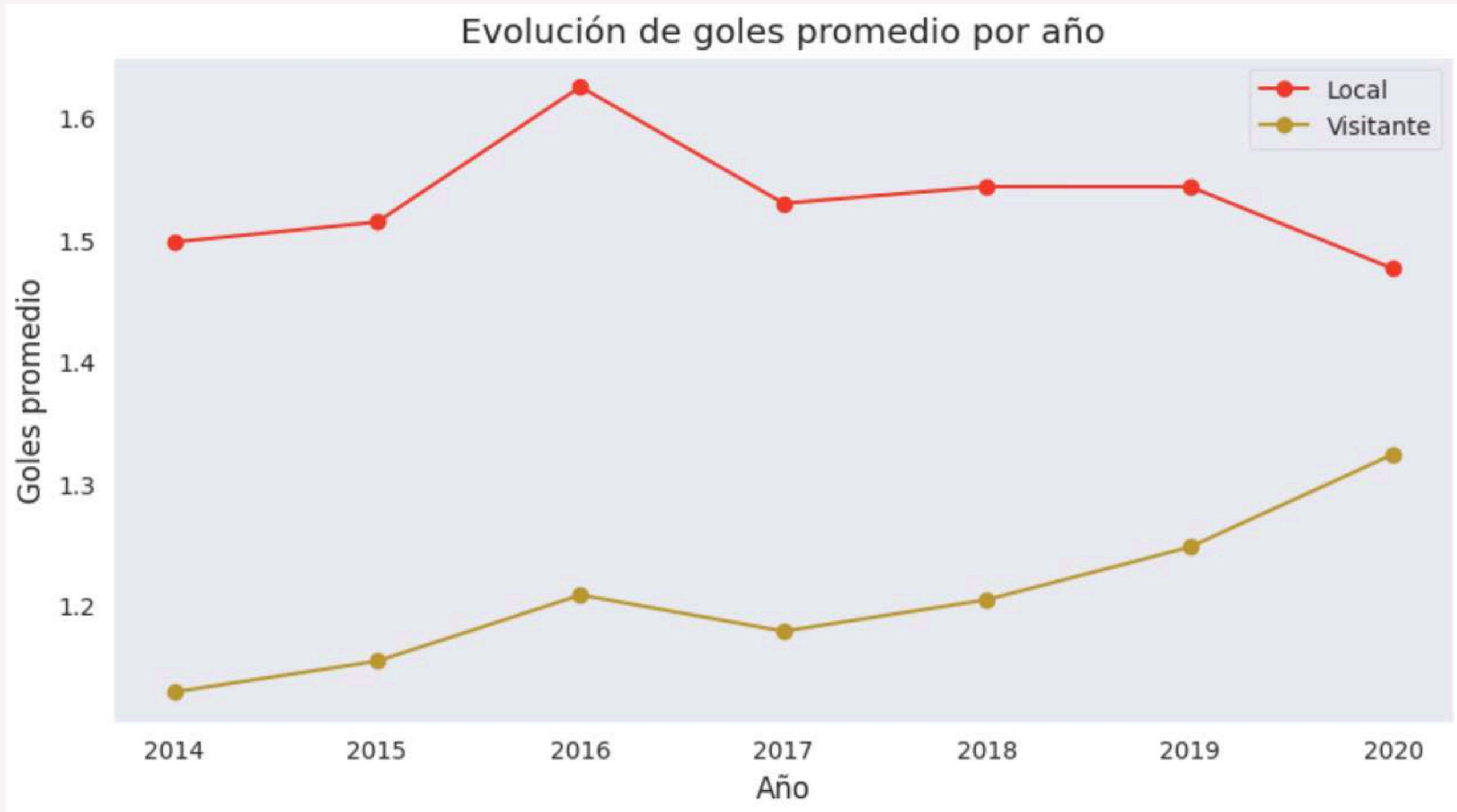
KEY AREAS,

- GOLES
- EQUIPO LOCAL
- MARCADORES
- LIGAS NUEVAS

THE GOAL IS LONG-TERM SUCCESS ON AND OFF THE FIELD.



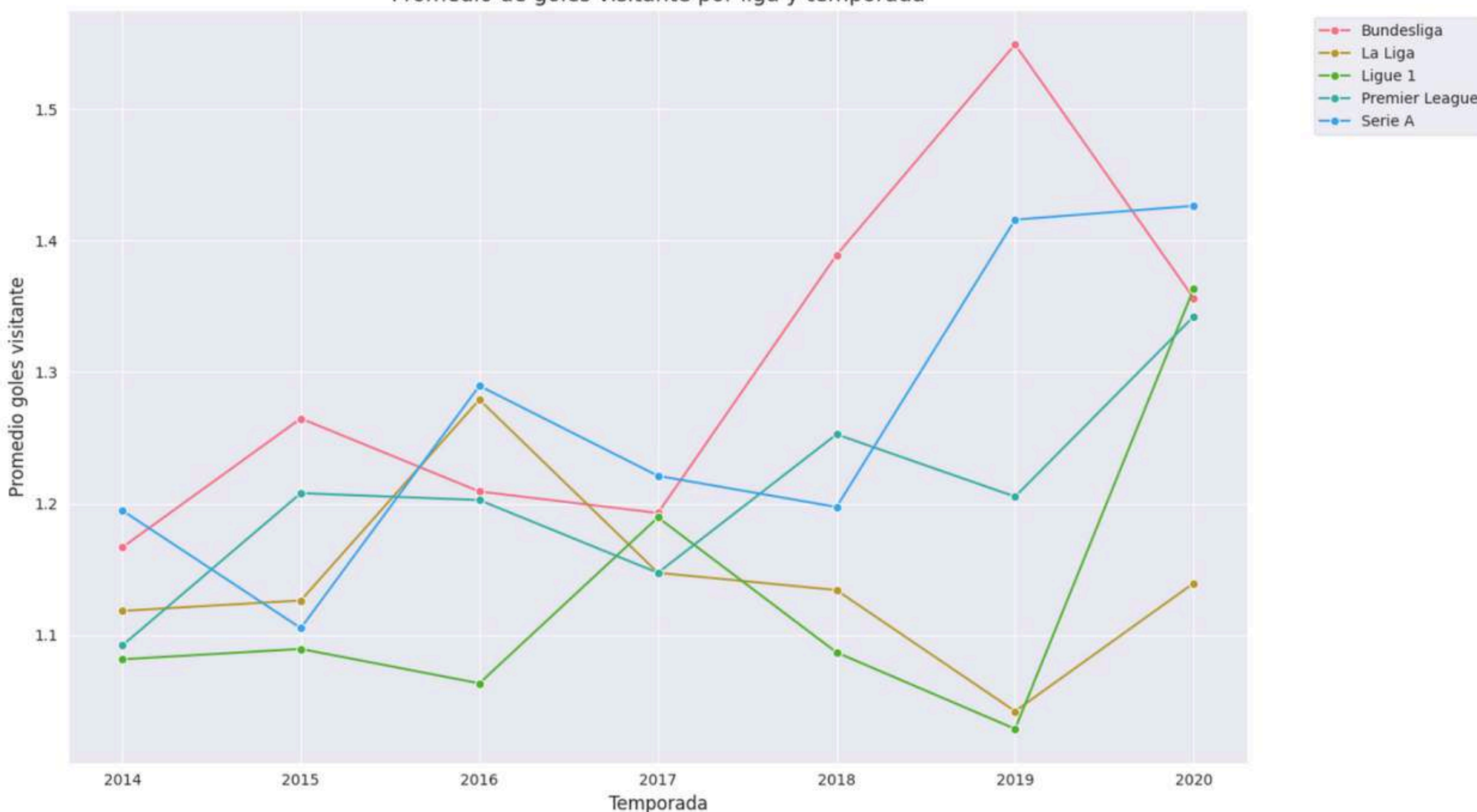
EVOLUCIÓN DE GOLES



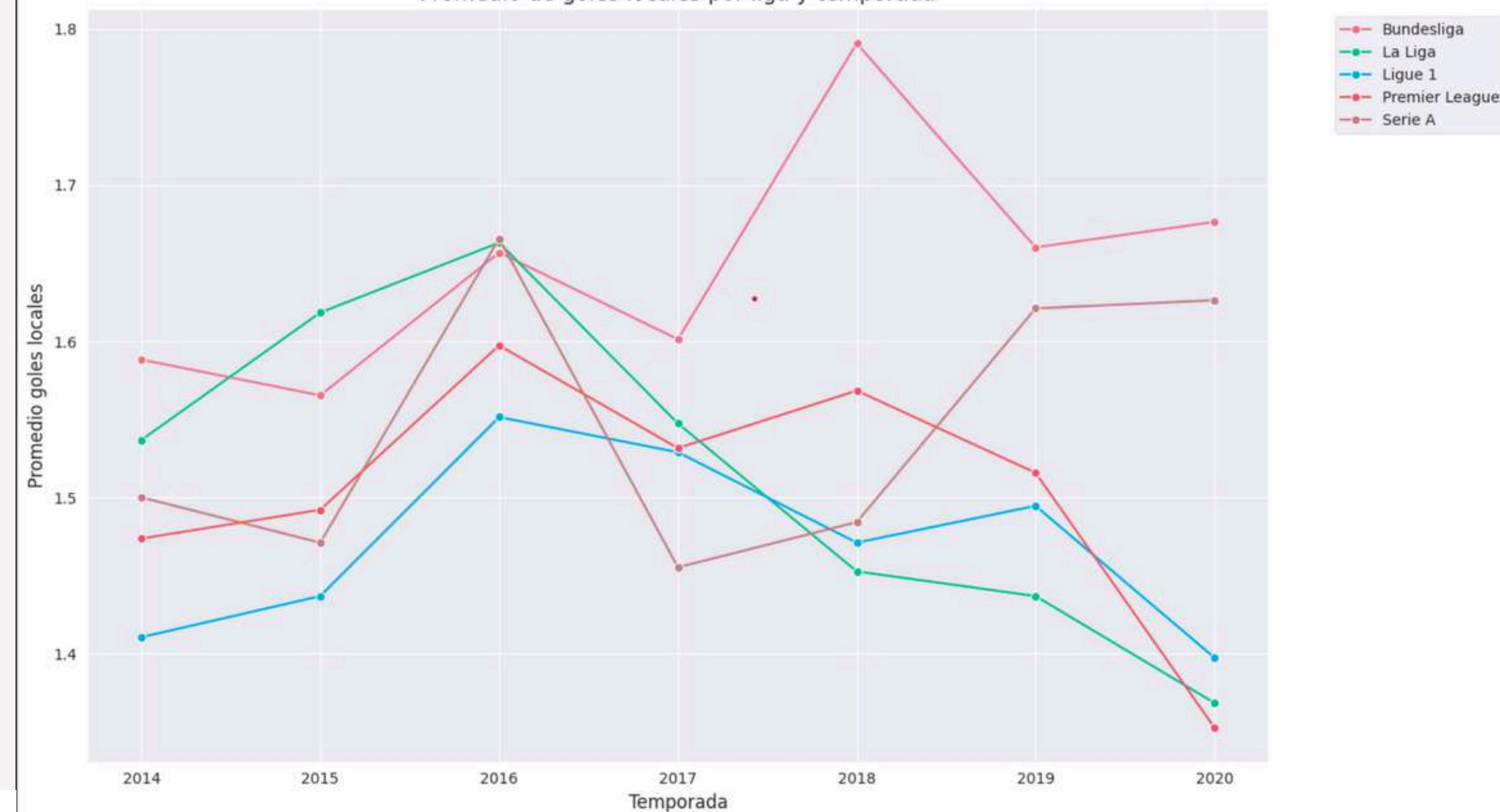
MUESTRA CÓMO EVOLUCIONAN LOS GOLES PROMEDIO POR PARTIDO, TANTO PARA EQUIPOS LOCALES COMO VISITANTES, A LO LARGO DE LOS AÑOS, LA LÍNEA DE "LOCAL" ESTÁ SIEMPRE ARRIBA DE "VISITANTE", CONFIRMA QUE JUGAR EN CASA DA MÁS GOLES (EFECTO CLÁSICO EN FÚTBOL). SI LAS LÍNEAS SE ACERCAN CON EL TIEMPO, SUGIERE QUE LA VENTAJA LOCAL DISMINUYE.

LOCALES VS. VISITANTES

Promedio de goles visitante por liga y temporada

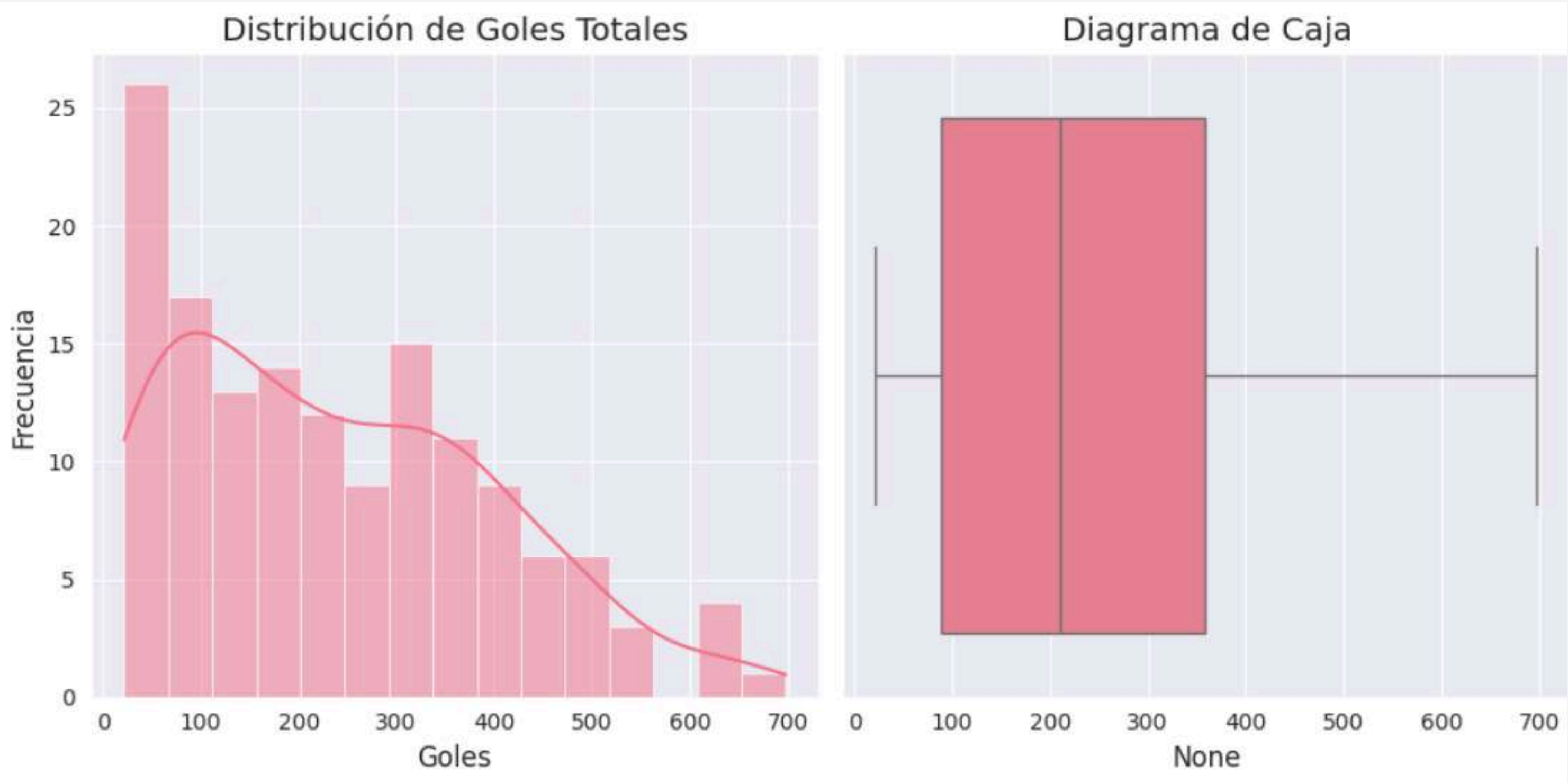


Promedio de goles locales por liga y temporada



LA GRAFICA REFLEJA EL PROMEDIO DE GOLES DE LOCAL Y VISITANTE POR LIGA, ASI MISMO RELACIONADA CON LA TEMPORADA. LA VENTANA DE LA LOCALIA SE PUEDE VER AL COMPARAR LOS PROMEDIOS DE GOLES, CUANDO UN EQUIPO JUEGA DE VISITANTE TIENDE A MARCAR MENOS GOLES A DIFERENCIA CUANDO LO HACE DE LOCAL

DESVIACIÓN DEL MARCADOR



OUTLIERS EN EL
DIAGRAMA DE CAJA
Y EN LA
DISTRIBUCIÓN DE
GOLES TOTALES
SON AQUELLOS QUE
SE DESVÍAN
SIGNIFICATIVAME
NTE DE LA MEDIA DE
GOLES ANOTADOS.

TIROS A PUERTAS POR LIGA

EL GRÁFICO COMPARA EL PROMEDIO DE TIROS A PUERTA EN CUATRO LIGAS EUROPEAS ENTRE 2019 Y 2022. LA BUNDESLIGA LIDERA EN TIROS, SEGUIDA POR LA PREMIER LEAGUE, MIENTRAS QUE LA LIGA Y SERIE A MUESTRAN UN JUEGO MÁS CONSERVADOR.

