

Étlap







Készítsen responsive weblapot a minta és a leírás szerint! Ha másképp nem kéri a feladatt, formázásokhoz használja a Bootstrap eszközöket.

1. Hozzon létre egy html oldalt **etlap** néven! Az oldalhoz csatolja a Bootstrap eszközöket! Állítsa be az oldal nyelvét magyarra!
2. A böngésző keretén megjelenő cím **Étlap** legyen!
3. Hozzon létre egy main dobozt! A main doboz fix szélességű konténer legyen! A doboz háttérszínét állítsa sárgára (*warning*)!
4. A dobozban alakítson ki 7 sort (használja a section tag-et)! Mindegyik sor a belső margóját (kitöltés) 2-re, az alsó és felső margót 2-re állítsa be! Minden sornak legyen alul piros (*danger*) színű szegélye! A második és utolsó sorban legyen piros (*danger*) felső szegély is!

main			
1 sor			
2 sor	szöveg		kép
3 sor	szöveg		kép
4 sor	szöveg		kép
5 sor	szöveg		kép
6 sor	szöveg		kép
7 sor	kép	szöveg	kép

5. Az első sorban cím, „**Étlap**” egyes szintű címsorként középre igazítva jelenjen meg, minden kijelző méretben egy oszlopként!
6. A következő öt sorban a szöveg és a képek egymás mellett két oszlopban jelenjenek meg a legkisebb kijelző méret kivételével! A szöveg oszlopa kétszer akkora legyen, mint a kép oszlopa! (Szöveg 8 a kép 4 rácsot foglaljon el!) A szövegrészt igazítsa függőlegesen középre!
7. A napok nevei kettes címsorok, az ételek számozatlan felsorolások legyenek!
8. Minden naphoz illessze be a megfelelő képeket! Az ételek fotói indexképként (thumbnail) responsive módon jelenjenek meg!
9. Az utolsó sorban három egyforma szélességű oszlop legyen minden kijelző méretnél! Az oszlopok tartalmát igazítsa függőlegesen középre!
10. Az első és utolsó oszlopban a tanyer.gif kép jelenjen meg, az oszlop 50%-ának szélességében, középre igazítva!
11. A középső oszlopban a megfelelő szövegrészt helyezze el!
12. Hozzon létre egy stíluslapot **style** néven, és csatolja az **etlap.html** oldalhoz!
13. A stíluslapon állítsa be az oldal hátterének a **hatter.jpg** képet! A szöveg színe #000066 kódú kék legyen!

Minta

Étlap		
Hétfő <ul style="list-style-type: none">• Paradicsom leves• Sült csirkecomb rizottó• Túró Rudi		
Kedd <ul style="list-style-type: none">• Gulyásleves• Mákosészta• Alma		
Szerda <ul style="list-style-type: none">• Halászlé• Brassói aprópecsenye• Pite		
Csütörtök <ul style="list-style-type: none">• Újházi tyúkhúsleves• Rántott hús hasábburgonya• Uborkasaláta		
Péntek <ul style="list-style-type: none">• Vegyes zöldségleves• Borsófőzelék virsli• Kakaós csiga		
	Napi ár: 999 Ft Heti ár: 4511 Ft	