



# Microsoft Office 365

ACTIVER SON COMPTE UTILISATEUR  
ET UTILISER MICROSOFT OFFICE 365

*Manuel d'utilisation*



# IRAM PS – Microsoft Office 365

Bienvenue sur le portail Microsoft Office 365 de l'IRAM Promotion Sociale

---

## Que vous offre Microsoft Office 365 ?

- Microsoft Office 365 est une suite de produits bureautiques (tableur, traitement de texte, logiciel de présentation, ...) et un ensemble de services Cloud par opposition aux licences perpétuelles.
- Complémentairement à ceux-ci, vous bénéficiez d'une boîte mail hébergée sur les serveurs Exchange de Microsoft. Vous disposez globalement de 50 Go pour l'ensemble de vos mails. Votre adresse mail a la structure suivante : prenom.nom@iramps.email

Il est vivement conseillé aux nouveaux arrivants de vérifier au plus tôt la bonne activation de leur compte, de le consulter et de le gérer régulièrement. La communication mail de l'IRAM PS passant par cette adresse.

- D'autre part, l'IRAM PS offre à tous ses étudiant.e.s pendant la durée de leurs études, la possibilité de télécharger et installer la suite Office 365 (<http://portal.office.com>) ainsi que l'accès à un espace de stockage de 1 To dans le cloud via l'application OneDrive. Vous pouvez vous connecter à votre espace Microsoft à l'aide de votre login (format "prenom.nom@iramps.email") et du mot de passe transmis sur votre adresse email personnelle. Ce mot de passe devra être réinitialisé par vos soins. La procédure de réinitialisation est décrite ci-dessous.
- Lien vers l'application WebMail de l'IRAM PS : <http://outlook.office365.com/>

---

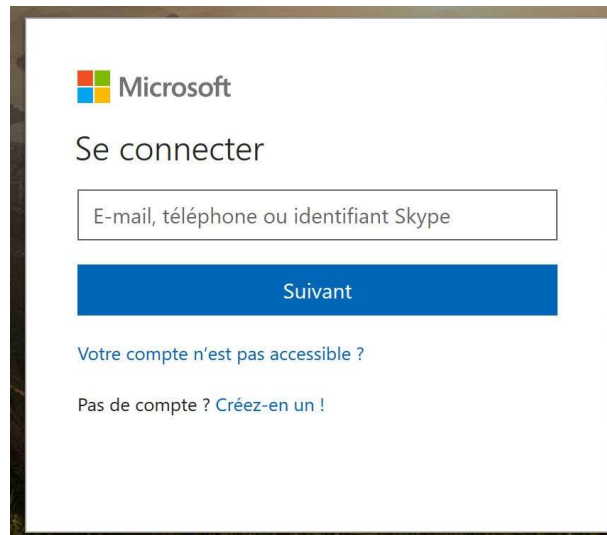
## CONNEXION

Pour me connecter à mon compte Office 365, je dois me munir du **Login** et du **Mot de passe** qui m'ont été fournis par l'IRAM PS.

---

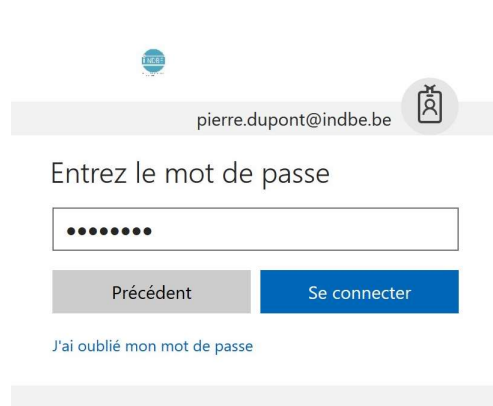
*Je me rends ensuite sur le Portail Office 365*

**<https://portal.office.com/>**



*J'arrive sur le portail de connexion Office 365 sur lequel je peux entrer mes informations de connexion.*

---



pierre.dupont@indbe.be

Entrez le mot de passe

.....

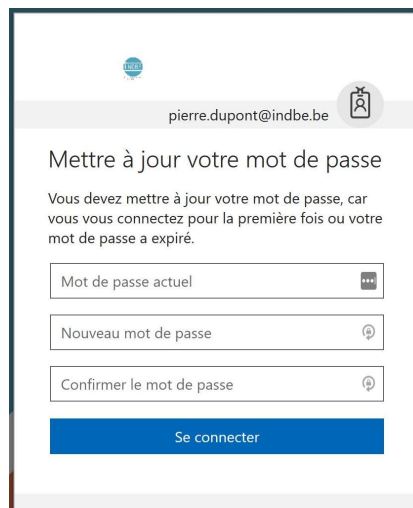
Précédent Se connecter

[J'ai oublié mon mot de passe](#)

---

*Je rentre ensuite mon mot de passe d'activation*

---



pierre.dupont@indbe.be

Mettre à jour votre mot de passe

Vous devez mettre à jour votre mot de passe, car vous vous connectez pour la première fois ou votre mot de passe a expiré.

Mot de passe actuel

Nouveau mot de passe

Confirmer le mot de passe

Se connecter

---

*J'indique une seconde fois mon mot de passe d'activation*

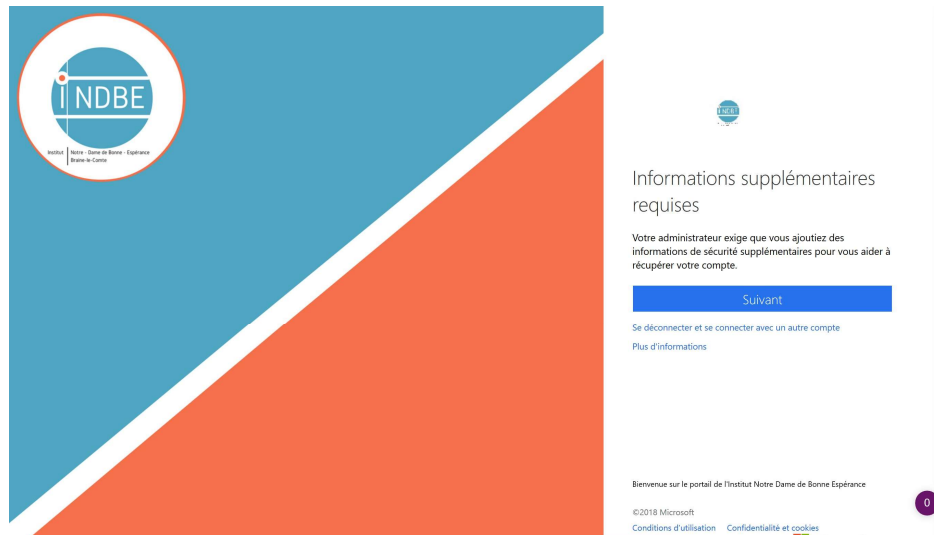
*Je tape ensuite deux fois le nouveau mot de passe que je choisis  
(attention aux règles de sécurité)*

---

Règles de sécurité :

- *Mot de passe d'au moins 8 caractères*


- *Combiner les lettres majuscules et minuscules*
- *Utiliser au moins un chiffre*
- *Utiliser un caractère spécial (@, \_, ...)*



---

***Office 365 me demande ensuite quelques informations complémentaires***

---

 Pierre.Dupont@indbe.be | ?

## ne perdez pas l'accès à votre compte !

Pour nous assurer que vous pouvez réinitialiser votre mot de passe, nous devons collecter quelques informations qui nous permettront de vérifier votre identité. Ces informations ne seront pas utilisées pour vous envoyer du courrier indésirable, mais seulement pour sécuriser davantage votre compte. ***Vous devrez configurer au moins 1 des options ci-dessous.***

- ❗ Téléphone d'authentification n'est pas configuré(e). Configurer maintenant
- ❗ Adresse électronique d'authentification n'est pas configuré(e). Configurer maintenant

[terminer](#) [annuler](#)

©2018 Microsoft Informations légales | Confidentialité

Votre session expirera dans 14:51

---

*Je choisis par quel moyen (adresse mail de secours ou/et téléphone) je vais valider mon compte Office 365 et je clique sur le lien configurer maintenant.*

---

Verify your email address

Thanks for verifying your Pierre.Dupont@indbe.be account!


**Your code is: 531310**

Sincerely,

---


*Je reçois alors sur le canal choisi (adresse mail de secours ou/et téléphone) un code à retaper dans la fenêtre de validation.*


---

 Pierre.Dupont@indbe.be | ?

## ne perdez pas l'accès à votre compte !

Merci ! Nous utiliserons les informations ci-dessous pour récupérer votre compte si vous oubliez votre mot de passe. Cliquez sur « terminer » pour fermer cette page.

 Téléphone d'authentification n'est pas configuré(e). [Configurer maintenant](#)

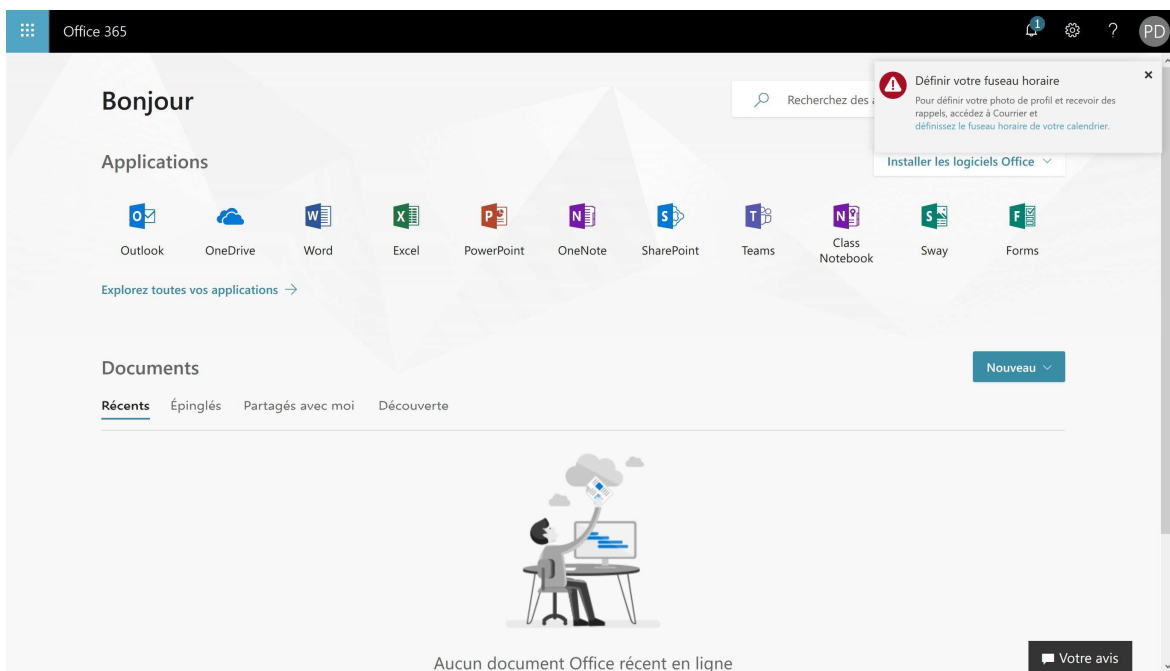
 Adresse électronique d'authentification est défini(e) sur place.seb@gmail.com. [Changer](#)

[terminer](#) [annuler](#)

©2018 Microsoft Informations légales Confidentialité

Votre session expirera dans 14:54

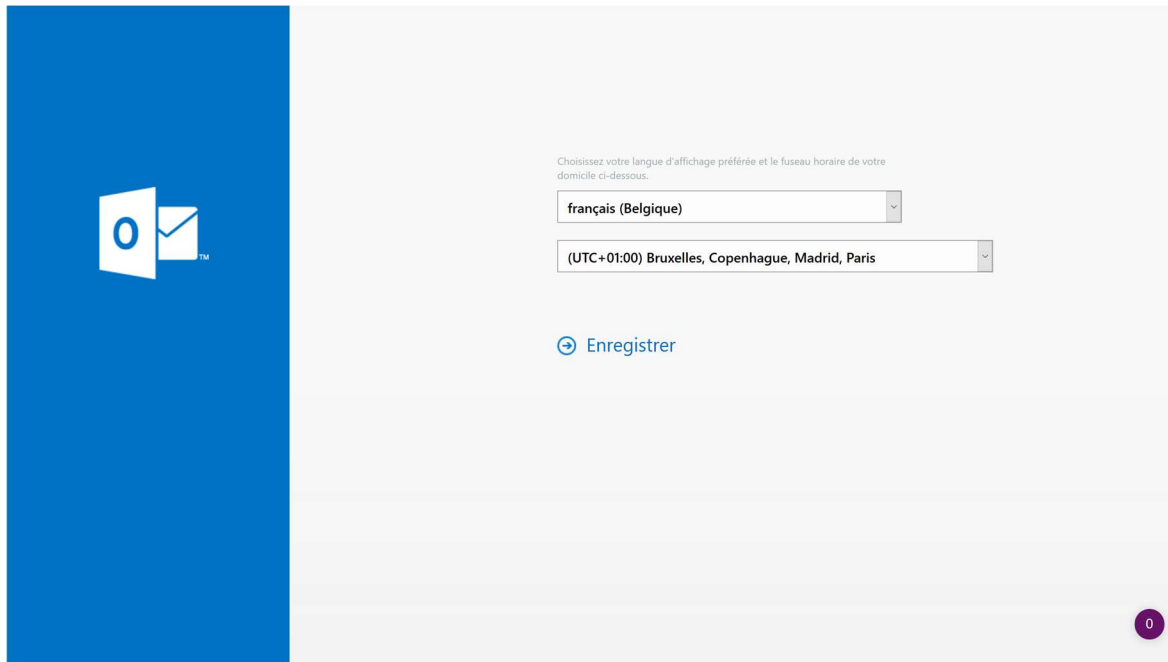
*Une fois le code correct entré, je peux cliquer sur le bouton Terminer.*



---

*J'arrive alors sur la page d'accueil de mon Office 365*

---

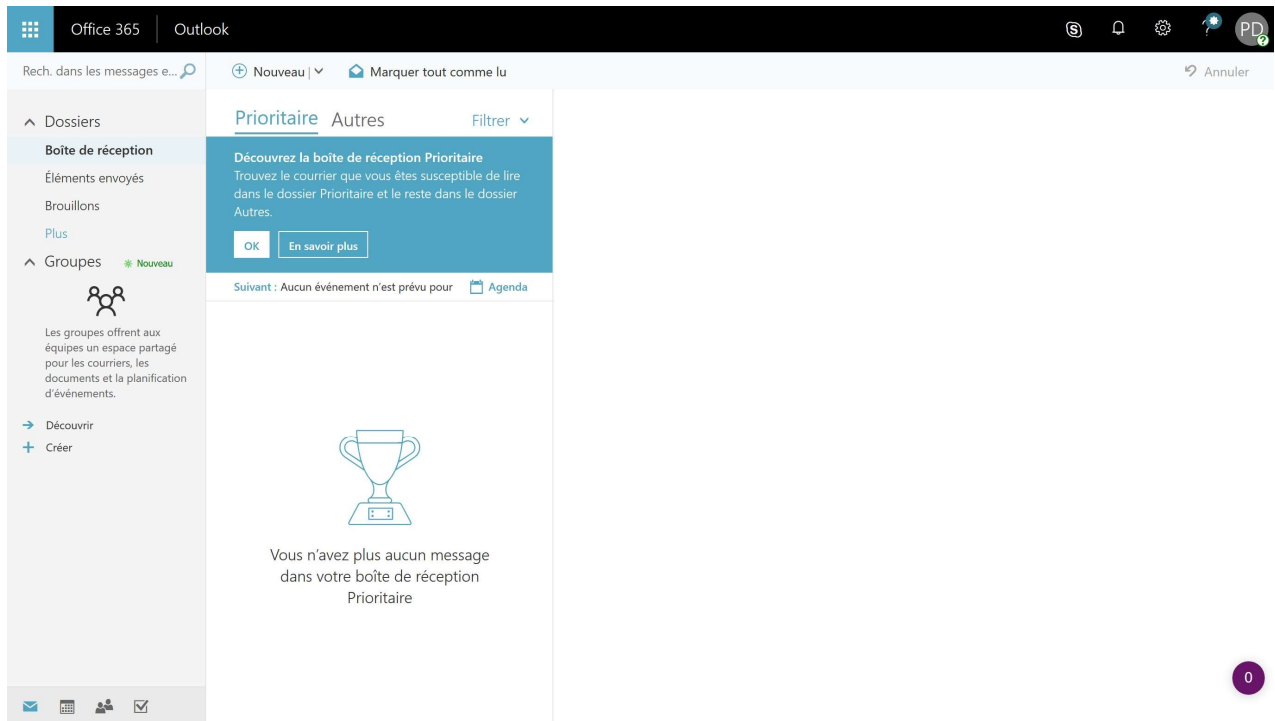


---

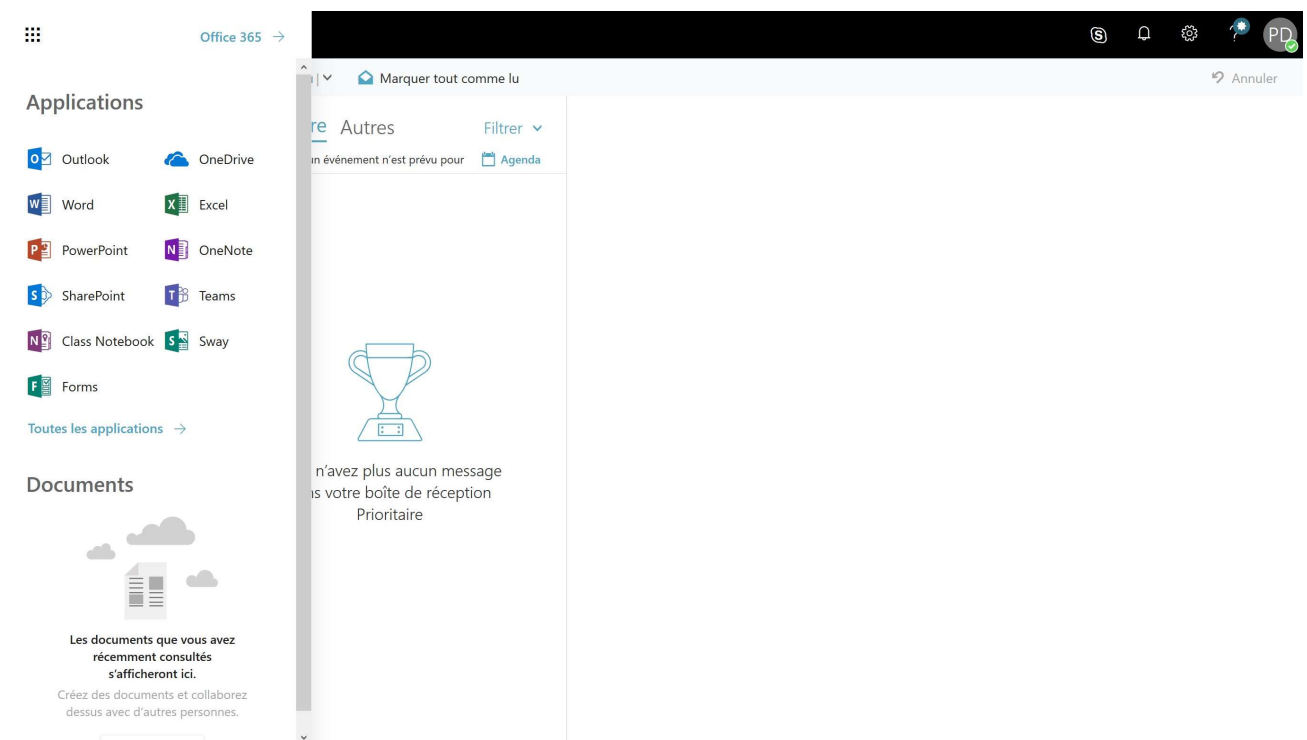
*Je suis invité à choisir mon fuseau horaire (UTC+1 Bruxelles)*

---





*J'arrive alors sur ma boîte de réception Outlook*



---

*En cliquant sur le menu en carrés tout en haut à gauche de chaque écran, je peux lancer les application Office 365 éducation disponibles sur mon compte.*

---

