

Analyse des performances des entrepôts sur le territoire des Etats-Unis

Total des ventes

2,45M

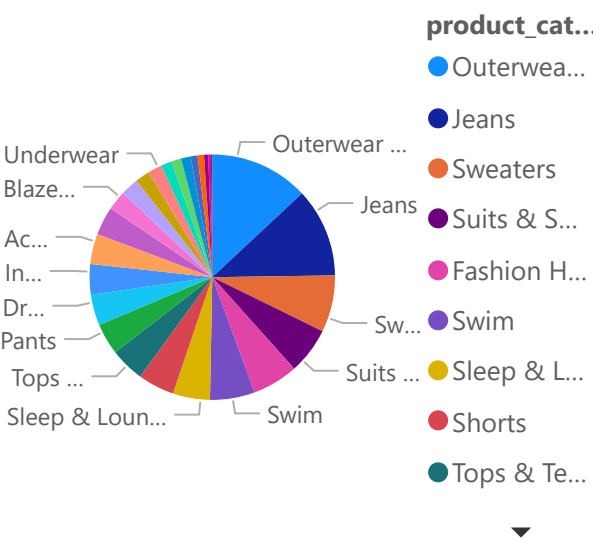
Nombre de commandes

28,10K

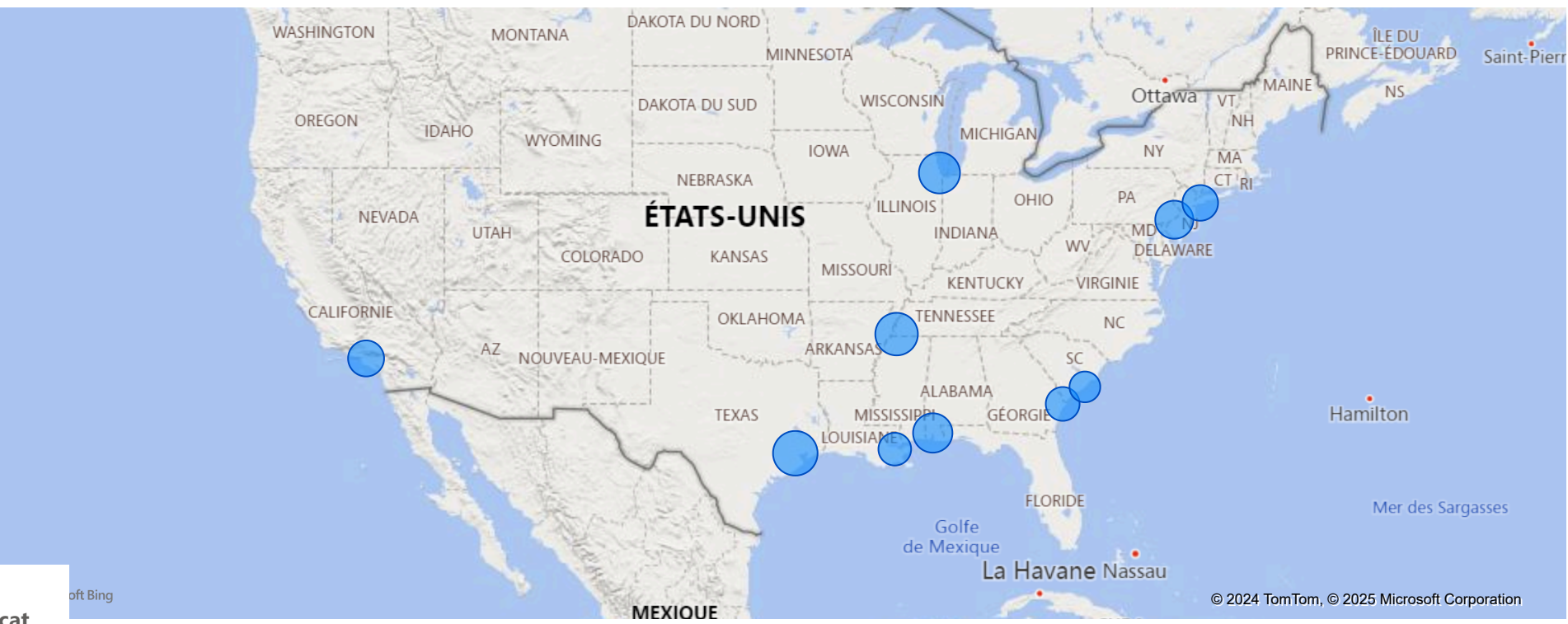
Nombre de clients

22,55K

Sommes des ventes par Catégorie



Localisation des différents entrepôts



Entrepôt	Nombre de catégories	Nombre de références	Nombre de commandes	Somme des ventes
Memphis TN	26	2774	5118	321 148,80
Chicago IL	26	2752	5093	296 532,01
Houston TX	26	2642	4823	355 851,06
Mobile AL	25	2100	3912	269 353,32
Los Angeles CA	26	2012	3825	220 288,12
Philadelphia PA	25	1959	3658	250 028,53
Charleston SC	26	1965	3633	153 383,72
Port Authority of New York/New Jersey NY/NJ	25	1858	3590	214 976,44
New Orleans LA	24	1437	2742	176 398,14
Savannah GA	25	1363	2700	190 521,30
Total	26	20856	28100	2 448 481,44

Analyse des performances des entrepôts sur le territoire des Etats-Unis

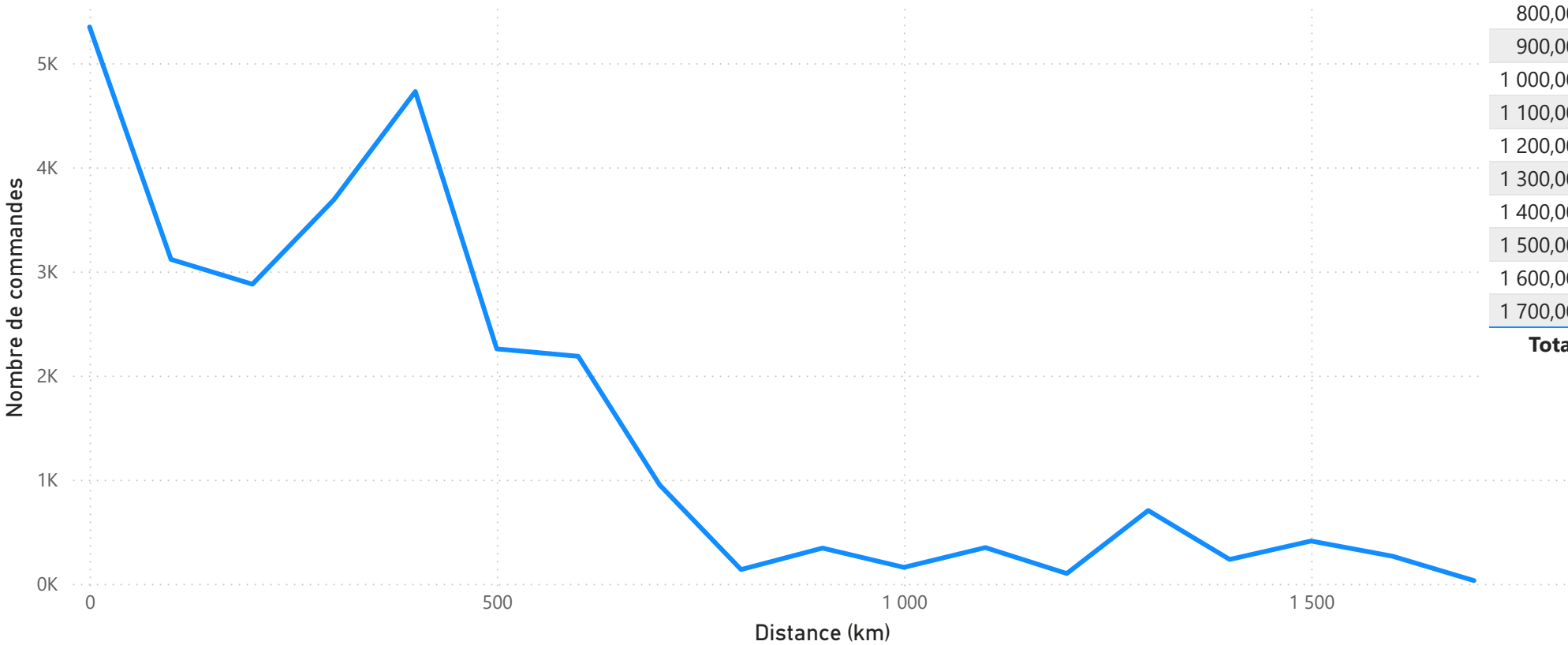
Distance moyenne

374,02

Distance Médiane

326,62

Distances entre les commandes et l'entrepôt le plus proche



Distance	Cumul du nombre de commandes
0,00	19,18%
100,00	30,36%
200,00	40,68%
300,00	53,91%
400,00	70,87%
500,00	78,96%
600,00	86,80%
700,00	90,21%
800,00	90,70%
900,00	91,93%
1 000,00	92,50%
1 100,00	93,74%
1 200,00	94,10%
1 300,00	96,62%
1 400,00	97,46%
1 500,00	98,94%
1 600,00	99,89%
1 700,00	100,00%
Total	100,00%

Analyse des ventes performances des entrepôts sur le territoire des Etats-Unis

Distance min

1 000,00

1 688,03

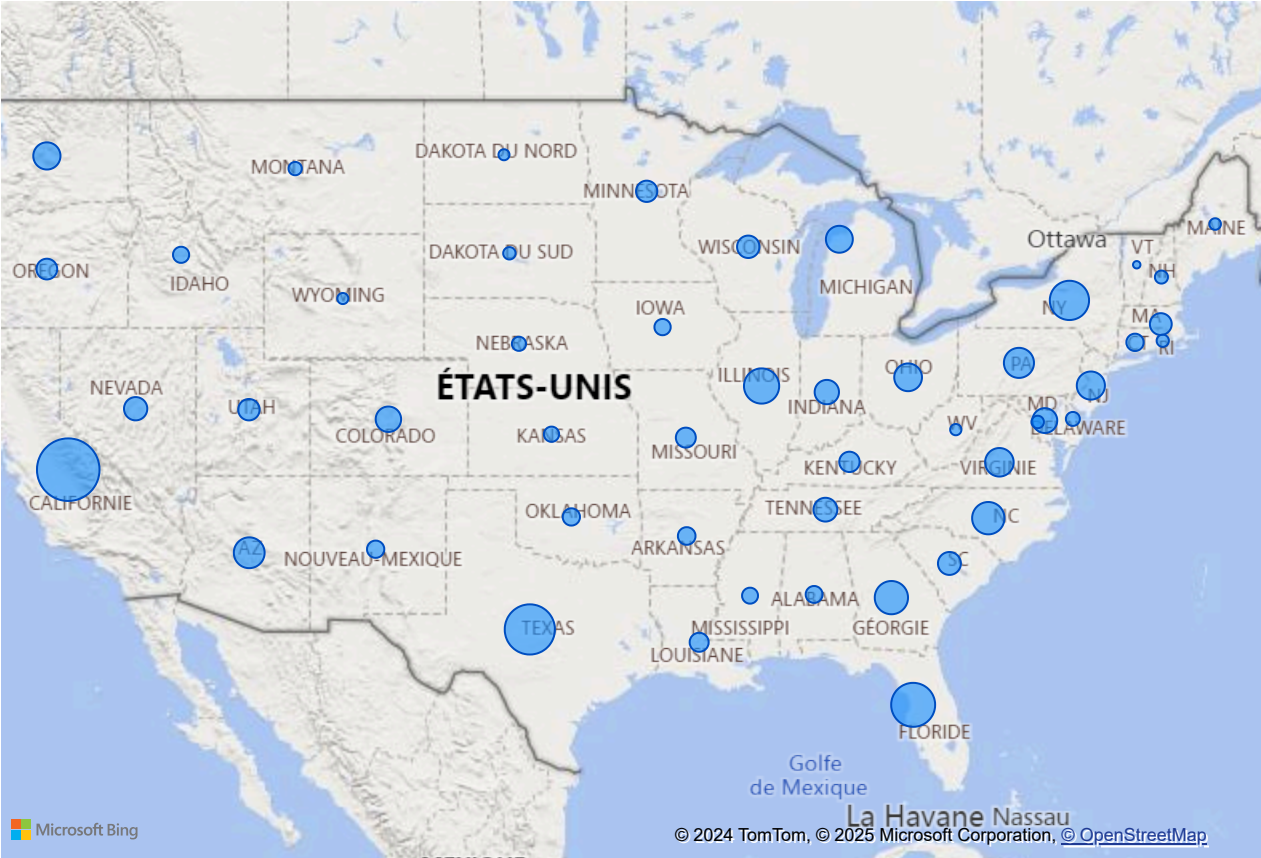
Nombre de commandes

2163

Total des ventes

181,22K

Total des ventes par état



Localisation des commandes

