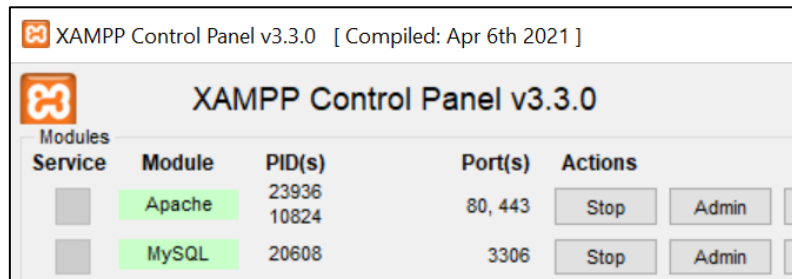


Sumário

1 - Configuração do Ambiente:	2
2 - Criação do Banco de Dados	2
3 - Conexão com o Banco de Dados:	2
4 - Criação da Página de Login:	2
5 - Criação da página de logout:	2
6 - Criação da página de valida_sessao:	2
7 - Criação do arquivo de estilos:	3
8 - Criação da Página Principal:	3
9 - Criação da Página de Cadastro de Fornecedores:	3
10 - Criação da Página de Cadastro de Produtos:	3
11 - Criação da Página de Listagem de Produtos:	3
12 - Testes	3

1 - Configuração do Ambiente:

- Inicie o XAMPP para ter um servidor local com PHP e MySQL.



2 - Criação do Banco de Dados

- Abra o *Workbench* e crie um novo **banco de dados** chamado "**sistema**"
- Execute os *comandos SQL* para criar o BD e as tabelas necessárias

3 - Conexão com o Banco de Dados:

- Crie um arquivo **conexao.php** na raiz do projeto.

4 - Criação da Página de Login:

- Crie um arquivo **login.php**.

5 - Criação da página de logout:

- Crie um arquivo **logout.php**. (O arquivo entregue já está completo)

6 - Criação da página de valida_sessao:

- Crie um arquivo **valida_sessao.php**. (O arquivo entregue já está completo)
-

7 - Criação do arquivo de estilos:

- Crie um arquivo **styles.css** (O arquivo entregue já está completo)
-

8 - Criação da Página Principal:

- Crie um arquivo **index.php**. (O arquivo entregue já está completo)
-

9 - Criação da Página de Cadastro de Fornecedores:

- Crie um arquivo **cadastro_fornecedor.php**.
-

10 - Criação da Página de Cadastro de Produtos:

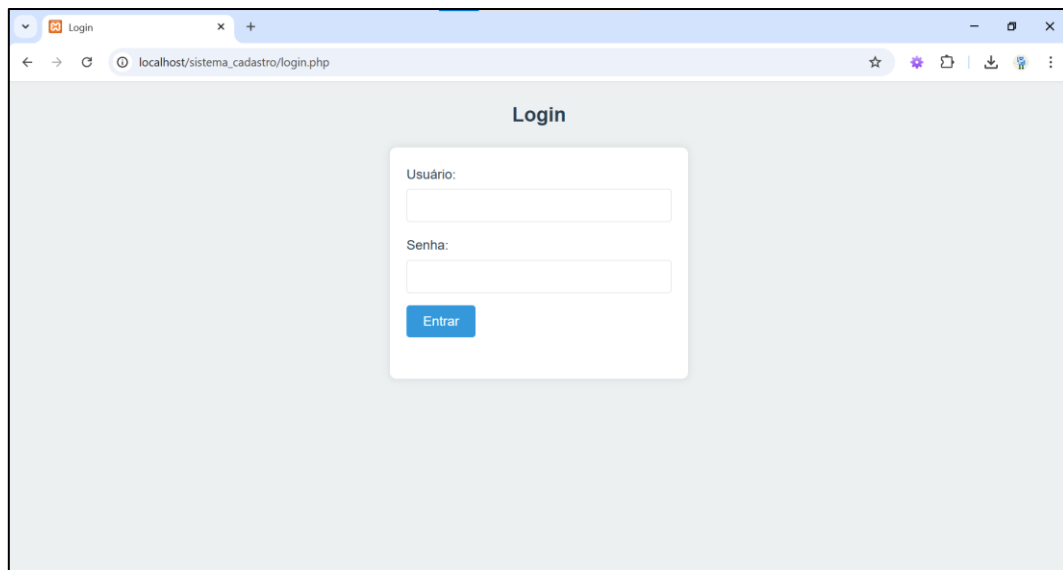
- Crie um arquivo **cadastro_produto.php**. (O arquivo entregue já está completo)
-

11 - Criação da Página de Listagem de Produtos:

- Crie um arquivo **listagem_produtos.php**.
-

12 - Testes

- Faça o *login* com seu nome e senha.



- Tela de Boas vindas
Acesse todos os menus disponíveis



- Tela de Cadastro de Fornecedor
Faça o Cadastro de um fornecedor novo
Exclua um fornecedor existente

Cadastro de Fornecedor

Nome:

Email:



Telefone:

Imagem:

[Escolher arquivo](#) Nenhum arquivo escolhido

[Cadastrar](#)

Listagem de Fornecedores

ID	Nome	Email	Telefone	Imagem	Ações
1	Ferrari	ferrari@gmail.com	(11) 3087-0199		Editar Excluir
2	Lamborghini	lamborghini@gmail.com	(11) 3061-3300		Editar Excluir

- Tela de Cadastro de Produtos
Faça o cadastro de um produto novo
Exclua um produto existente

Cadastro de Produto

Fornecedor:

Ferrari

Nome:

Descrição:



Preço:

Imagem:

[Escolher arquivo](#) Nenhum arquivo escolhido

[Cadastrar](#)

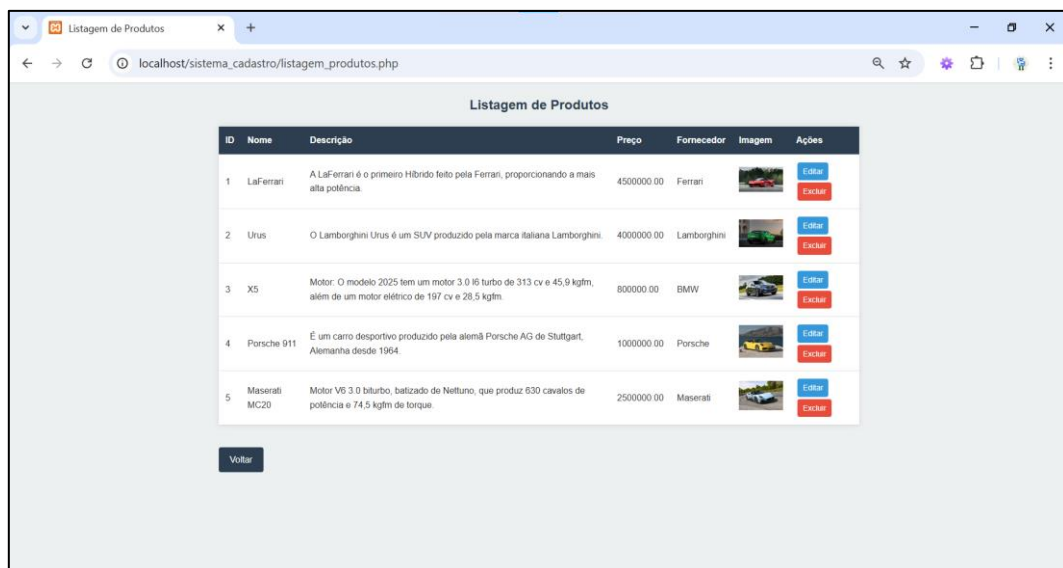
Listagem de Produtos

ID	Nome	Descrição	Preço	Fornecedor	Imagem	Ações
1	LaFerrari	A LaFerrari é o primeiro Híbrido feito pela Ferrari, proporcionando a mais alta potência.	R\$ 4.500.000,00	Ferrari		Editar Excluir
2	Urus	O Lamborghini Urus é um SUV produzido pela marca italiana Lamborghini.	R\$ 4.000.000,00	Lamborghini		Editar Excluir

- Tela de Edição de Produtos
Edite os dados de um produto existente



- Tela de Listagem de Produtos
Exiba todos os produtos cadastrados



- Execute o *logout* do sistema