





Dados da Companhia


Nome de Pregão:	BRASKEM
Códigos de Negociação:	<u>Mais Códigos</u> <u>BRKM3; BRKM5; BRKM6</u>
CNPJ:	42.150.391/0001-70
Atividade Principal:	Produção de Produtos Químicos. Utilidades. Energia Elétrica E Outros;prestação de Serviços Industriais;participação em Outras Sociedades;locação de Bens; Representação/consignação de Produtos Químicos
Classificação Setorial:	Materiais Básicos / Químicos / Petroquímicos
Site:	<u>www.braskem.com.br</u> <u>(http://www.braskem.com.br)</u>

Contatos

Plantão de Notícias delay de 15 min.

- 

15/03/2024  
BRASKEM (BRKM-N1) - Acordo de Acionistas - 06/03/24
- 

14/03/2024  
BRASKEM (BRKM-N1) - Outros Comunicados ao Mercado - 14/03/24
- 

08/03/2024  
BRASKEM (BRKM-N1) - VM Posicao Individual (Cia,Controladas e Coligadas)



## Compliance

### Multas Aplicadas por descumprimento das obrigações

## Dados Econômico-Financeiros - R\$ - mil

Ver dados no formato

Consolidado

Balanço Patrimonial - Consolidado	30/09/2023	31/12/2022
Ativo Imobilizado, Investimentos e Intangível	45.391.089	44.887.449
Ativo Total	92.015.333	88.048.858
Patrimônio Líquido	4.378.023	6.108.217
Patrimônio Líquido Atribuído à Controladora	5.022.596	7.321.799

Demonstração do Resultado - Consolidado	01/01/2023 a 30/09/2023	01/01/2022 a 30/09/2022
Receita de Venda	53.877.726	77.529.527
Resultado Bruto	2.012.518	11.437.044
Resultado de Equivalência Patrimonial	7.952	26.307
Resultado Financeiro	(2.601.325)	(3.840.865)
Resultado Líquido das Operações Continuadas	(3.138.992)	1.062.888
Lucro (Prejuízo) do Período	(3.138.992)	1.062.888
Lucro (Prejuízo) do Período Atribuído à Controladora	(3.004.369)	1.374.797

Demonstração do Fluxo de Caixa - Consolidado	01/01/2023 a 30/09/2023	01/01/2022 a 30/09/2022
Atividades Operacionais	(3.286.005)	6.640.981
Atividades de Investimento	(3.016.941)	(3.410.710)

## Demonstração do Fluxo de Caixa - Consolidado

01/01/2023 a  
30/09/202301/01/2022 a  
30/09/2022

Atividades de Financiamento	7.714.353	79.419
Variação Cambial sobre Caixa e Equivalentes	(241.042)	(253.216)
Aumento (Redução) de Caixa e Equivalentes	1.170.365	3.056.474

## Posição Acionária\*

Nome	%ON	%PN	%Total
Adr's	0,00	16,22	7,03
Norges Bank	0,00	4,91	2,13
Novonor S.A. - em Recuperação Judicial	0,00	0,00	0,00
Nsp Investimentos S.A. - em Recuperação Judicial	50,11	22,92	38,32
Petróleo Brasileiro S.A. - Petrobras	47,03	21,93	36,15
Outros	2,86	34,03	16,37
Ações Tesouraria	0,00	0,00	0,00
Total	100,00	100,00	100,00

Informação recebida em 30/11/2023.

(\*) Posição dos acionistas com mais de 5% das ações de cada espécie.

## Ações em Circulação no Mercado

19/04/2022

Tipos de Investidores / Ações	Quantidade	Percentual
Pessoas Físicas	49.621	-
Pessoas Jurídicas	3.630	-
Investidores Institucionais	373	-
Quantidade de Ações Ordinárias	12.907.077	2,86
Quantidade de Ações Preferenciais	265.691.276	77,00
Total de Ações	278.598.353	34,95

# Composição do Capital Social

- 18/02/2022

Ordinárias	451.668.652
Preferenciais	345.539.182
Total	797.207.834