

Como redefinir minha senha no Sólides Vagas?

Caso precise redefinir a sua senha, é possível realizar o processo de duas formas: ao tentar efetuar o login ou enquanto você já está logado na conta. Aqui ensinamos como realizar a mudança em ambos cenários.

Clique nos links abaixo para acessar a seção que desejar:

[1. Esqueci a minha senha](#)


[2. Quero apenas mudar a minha senha](#)

1. Esqueci a minha senha

Caso você tenha **esquecido sua senha** e deseja entrar no Sólides Vagas, clique na opção **Esqueci minha senha**, situada na página inicial. Depois disso, você será redirecionado para essa página:

Entre com a sua conta

Login social:

 Entrar com Google

 Entrar com LinkedIn

Ou entre com os dados cadastrados:

E-mail*

nome@email.com

Senha*



[Esqueci minha senha](#)


Entrar


Não tem conta? [Cadastrar](#)


É necessário que você preencha o seu e-mail cadastrado para que receba um link de recuperação da senha.


2. Quero apenas mudar a minha senha

Agora, se você deseja **redefinir a senha enquanto já está logado na sua conta**, basta acessar a opção **Configurações**, situada na lateral direita da página.



 Voltar para o Portal

 Configurações

 Suporte

1

Configurações da conta

Dados de acesso à conta

Alteração de e-mail

Novo e-mail*

Confirme o novo e-mail*

Senha atual*

Salvar e-mail

Isso levará para uma página com a opção de **alteração de senha**, onde você deve informar sua senha atual, sua nova senha e, em seguida, digitá-la novamente para confirmar a mudança. E pronto!

Gostou do conteúdo? Deixe sua opinião abaixo!