

Nama Aplikasi 2023

Nama Anggota
Nama (Nim)

11 JULI



Bab 1 Latar Belakang

Topik yang akan diangkat dalam perancangan ini adalah pembuatan aplikasi top-up game untuk Dunnogamestore. Aplikasi ini bertujuan untuk memudahkan pengguna game dalam melakukan pembelian item dalam game secara cepat, mudah, dan terpercaya. Dengan adanya aplikasi ini, diharapkan pengguna game dapat mengakses berbagai game populer dan melakukan top-up dengan lebih efisien, meningkatkan pengalaman bermain mereka.

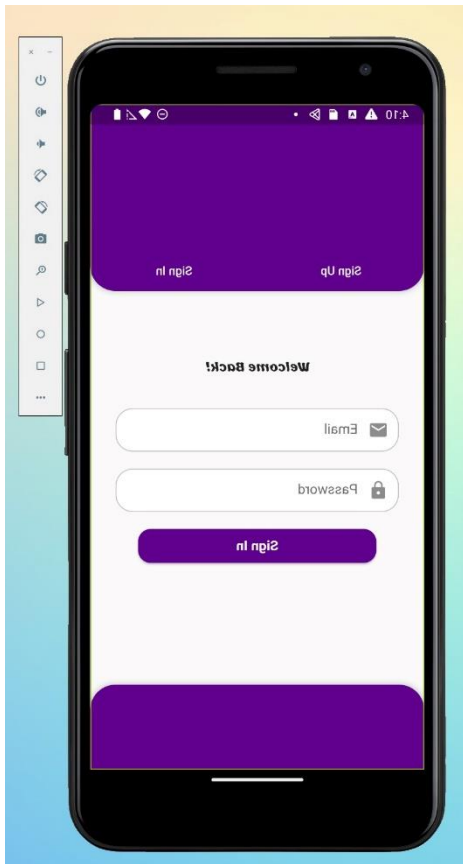
Dunnogamestore sebagai toko game online menghadapi beberapa masalah terkait layanan top-up game. Pertama, sulitnya para pengguna game dalam mencari informasi yang akurat dan terpercaya mengenai harga dan deskripsi game yang tersedia. Kedua, proses pembayaran yang kurang efisien dan memakan waktu. Hal ini menghambat pengguna dalam melakukan top-up game dengan cepat dan dapat mengurangi kepuasan mereka dalam bermain game.

Solusi yang ditawarkan adalah pengembangan aplikasi top-up game Dunnogamestore yang mudah digunakan dan terpercaya. Aplikasi ini akan menyediakan informasi lengkap mengenai game yang tersedia di Dunnogamestore, termasuk harga dan deskripsi game, sehingga pengguna dapat dengan mudah menemukan game yang mereka inginkan. Selain itu, aplikasi ini juga akan menyediakan proses pembayaran yang cepat dan aman, melalui berbagai metode pembayaran yang tersedia. Dengan adanya aplikasi ini, Dunnogamestore dapat meningkatkan pelayanan kepada pelanggan dan memperkuat kepercayaan mereka terhadap layanan top-up game yang disediakan.

Bab 2 Hasil Rancangan Aplikasi

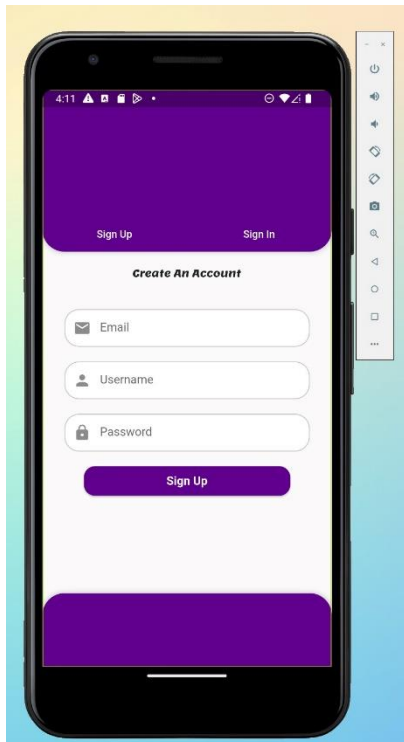
2.1 HASIL RANCANGAN

1. Halaman Login



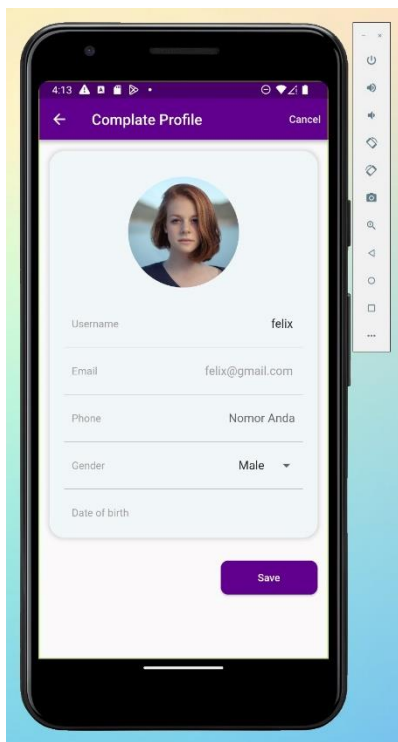
Halaman login yg user wajib memasukkan akun nya sebelum menuju ke halaman utama.

2. Halaman Registrasi



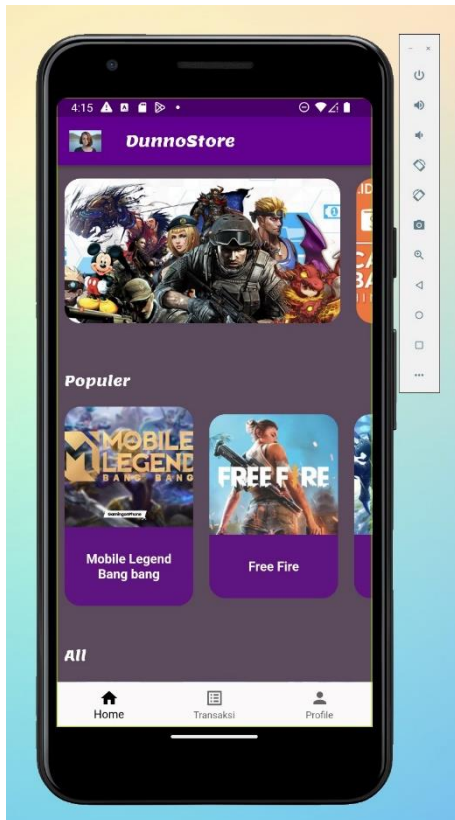
Jika User belum memiliki akun, user dapat melakukan registrasi akun dahulu di halaman ini.

3. Halaman Lengkapi Profil



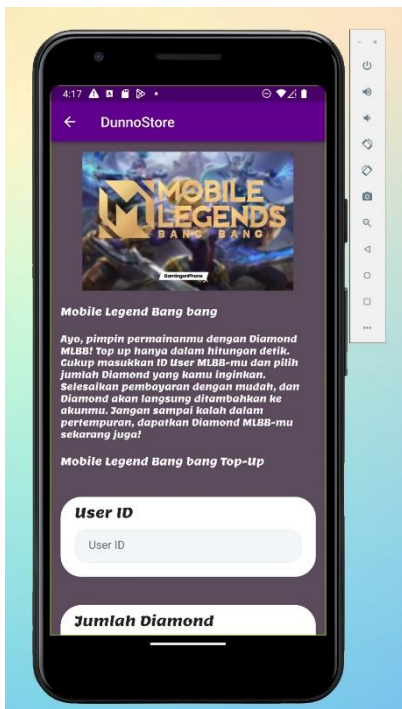
Setelah user registrasi dan login, user wajib mengisi data diri nya dahulu untuk lanjut ke aplikasi.

4. Halaman Dashboard

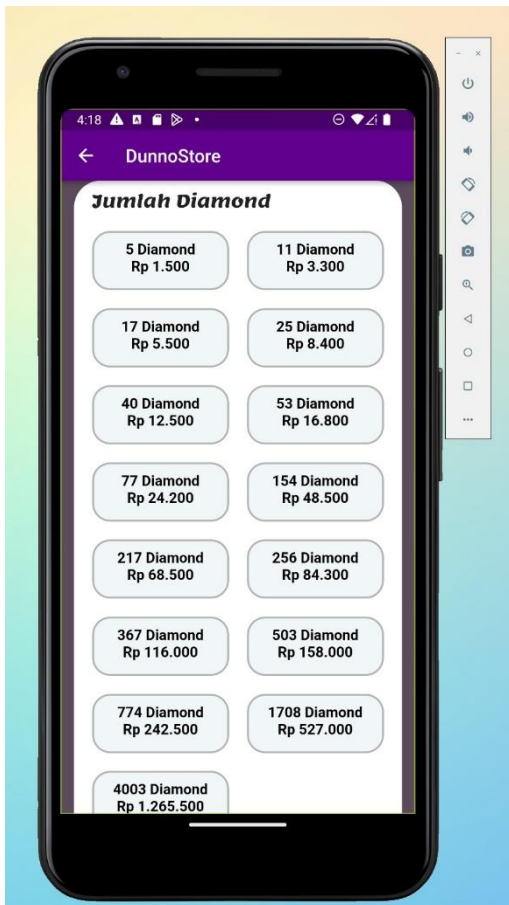


Halaman ini berisi halaman daftar game dan populer game yg di pakai untuk topup game.

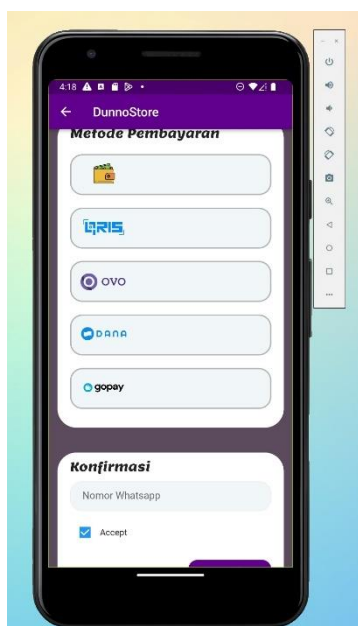
5. Halaman Top Up Game



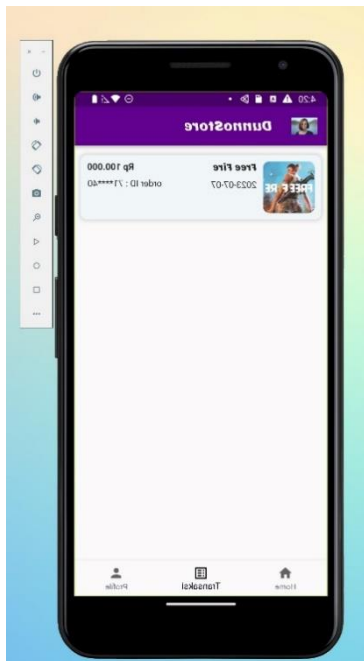
Halaman ini digunakan untuk melakukan topup pada game yg di pilih berdasarkan si user. Lalu, scrol kebawah untuk memilih nominal topup dengan tampilan dibawah ini :



Setelah, memilih nominal pembayaran scroll kebawah untuk pilih metode pembayaran untuk melakukan pembayaran.

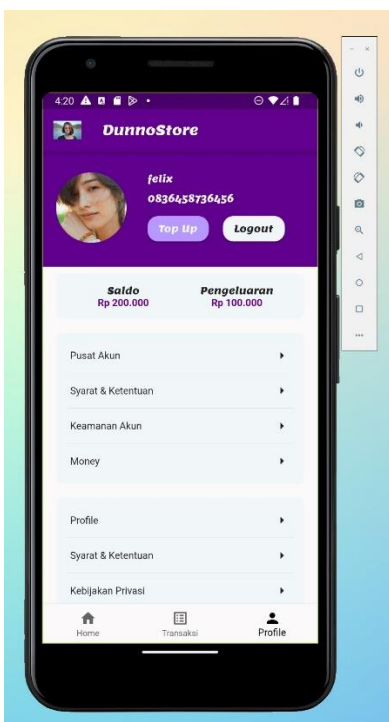


6. Halaman Riwayat Transaksi



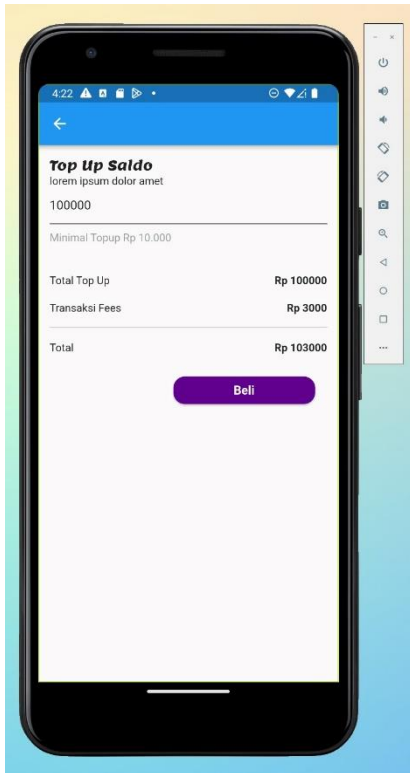
Halaman ini berisi riwayat top up yg pernah di lakukan oleh user.

7. Halaman Profile



Halaman ini berikan informasi user seperti nama,nomor, dan saldo.

- Klik tombol top up untuk menambahkan saldo dalam akun supaya bisa melakukan topup di dalam aplikasi.

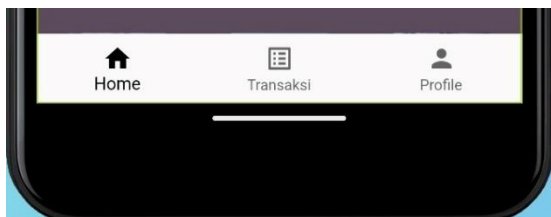


- Setelah masuk kedalam halaman topup saldo melakukan topup minimal 10.000 dan membayar admin atau fee sebanyak 3000 sekali topup.

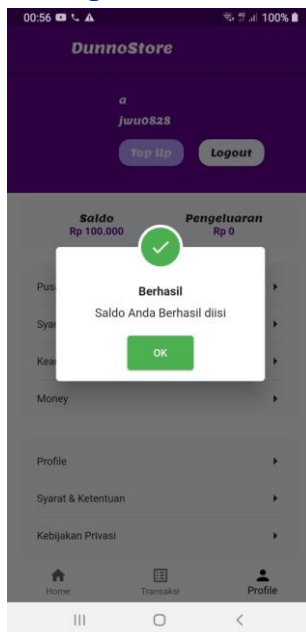
2.2 Tugas UAS

Memberikan tampilan rancangan sesuai dengan kriteriai UAS, dengan setiap bagian tidak boleh ada yang sama! Terdiri dari Salah Satu bentuk

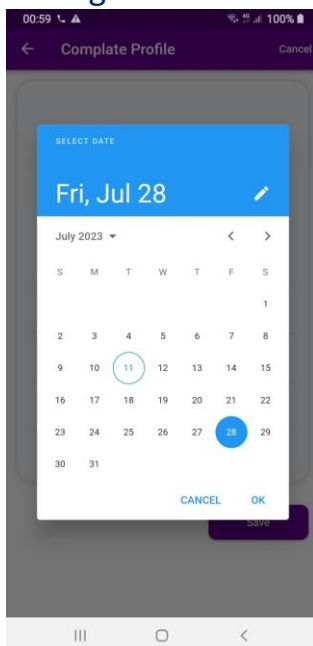
a. Navigasi



b. Dialog



c. Dialog Picker



- d. Adding Packager selain Image Picker, Crousel, ataupun Flutter Web View
Package tambahan adalah flutter toast untuk menambahkan notifikasi seperti gambar dibawah ini :

