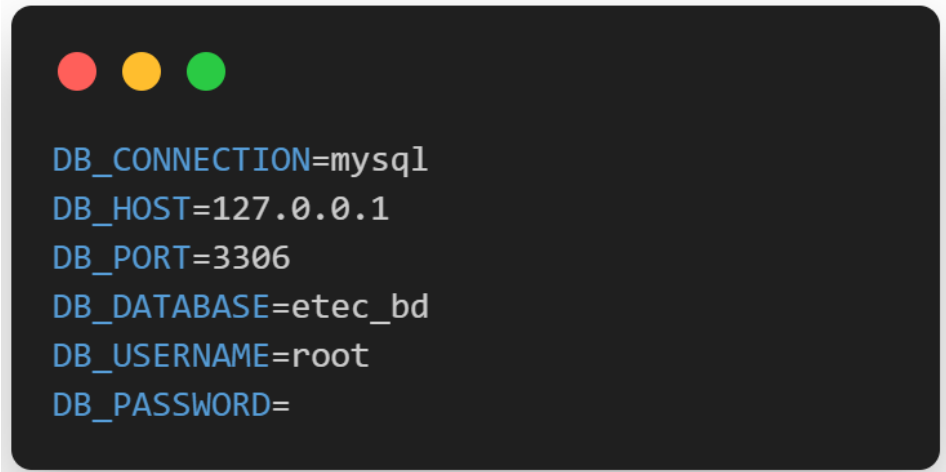


## PW3 – ATIVIDADE 1 - LARAVEL - MIGRATION – BREEZE

Fellipe Leonardo Peixoto Cunha

### Tutorial de instalação do Breeze

Com um projeto Laravel criado, modificar o arquivo “.env” para se conectar com o banco de dados, como no exemplo a seguir:

A terminal window with a dark background and three colored window control buttons (red, yellow, green) in the top left corner. It displays the following configuration for the database connection:

```
DB_CONNECTION=mysql
DB_HOST=127.0.0.1
DB_PORT=3306
DB_DATABASE=etec_bd
DB_USERNAME=root
DB_PASSWORD=
```

Explicação:

DB\_CONNECTION -> tipo de banco de dados

DB\_HOST -> IP do host do banco de dados (localhost)

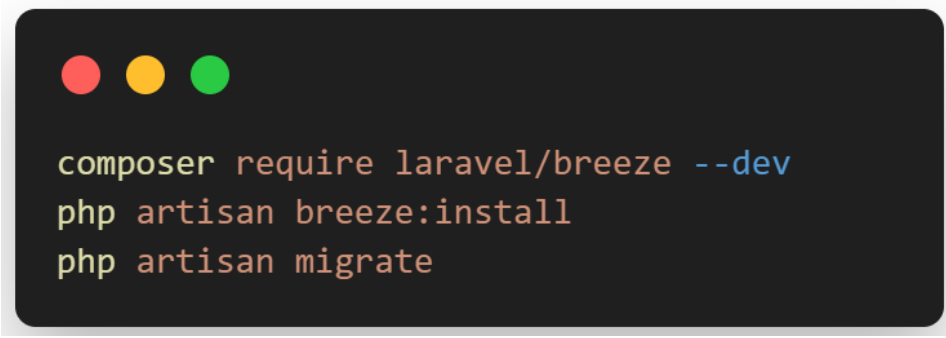
DB\_PORT -> Porta de conexão (padrão MySQL: 3306)

DB\_DATABASE -> nome do banco de dados

DB\_USERNAME -> nome de usuário do dono do banco de dados (padrão: root)

DB\_PASSWORD -> senha do usuário (padrão: nenhuma)

Então, executar os seguintes comandos no CMD (Prompt de Comando):

A terminal window with a dark background and three colored window control buttons (red, yellow, green) in the top left corner. It displays the following commands to install and migrate Breeze:

```
composer require laravel/breeze --dev
php artisan breeze:install
php artisan migrate
```

Explicação:

composer require laravel/breeze --dev -> baixar o breeze para a máquina

php artisan breeze:install -> instalar o breeze no projeto


php artisan migrate -> de acordo com o .env, adicionar as tabelas necessárias para o breeze no banco de dados

## Imagens do projeto rodando

Página principal (desconectado)



# Registrar



Name

Fellipe

Email

exemplo@exemplo.com

Password

\*\*\*\*


Confirm Password

\*\*\*\*

[Already registered?](#)

REGISTER

# Dashboard




Dashboard

Fellipe ▾

Dashboard

You're logged in!

## Profile (página do usuário)

 Dashboard Fellipe ▾

Profile

**Profile Information**  
Update your account's profile information and email address.

Name

Fellipe

Email

exemplo@exemplo.com

SAVE

**Update Password**  
Ensure your account is using a long, random password to stay secure.

Current Password

New Password

Confirm Password

SAVE

## Página principal (conectado)

 **SÃO PAULO**  
GOVERNO DO ESTADO  
SÃO PAULO SÃO PAULO



**Etec**  
da Zona Leste  
São Paulo

 **CPS**  
Centro  
Paula Souza

Home Cursos Departamentos Contato Dashboard

O que deseja procurar? 



**Desenvolvimento de Sistemas**  
No curso técnico de Desenvolvimento de Sistemas, você aprenderá a programar, criar bancos de dados e desenvolver aplicações para web e desktop. Com alta demanda no mercado, essa formação permite atuar como programador, analista ou até empreender na área de tecnologia.

Cursos em Destaque

