

Reporte de errores - Testing - Informatario

Práctica de reportes de errores en AcademyBugs.com.

Herramienta para elaborar reporte:

- Dillinger.io

Pre requisitos:

- Sistema operativo Windows 10 Pro versión 22H2
- Navegador web Google Chrome versión Versión 113.0.5672.127 (Build oficial) (64 bits)

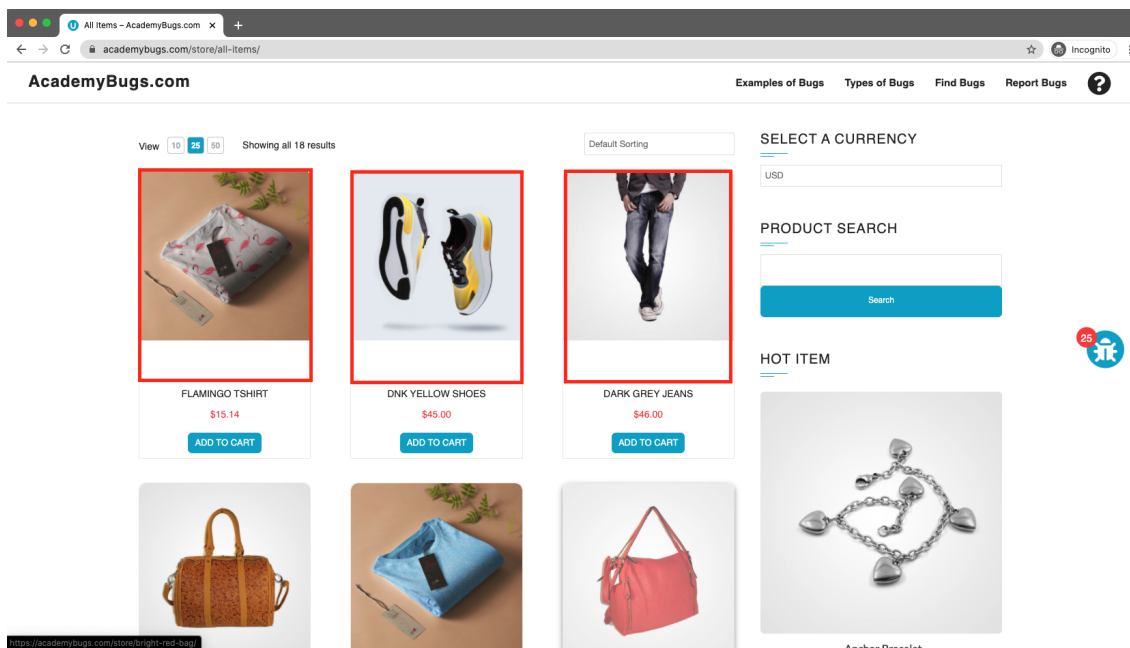
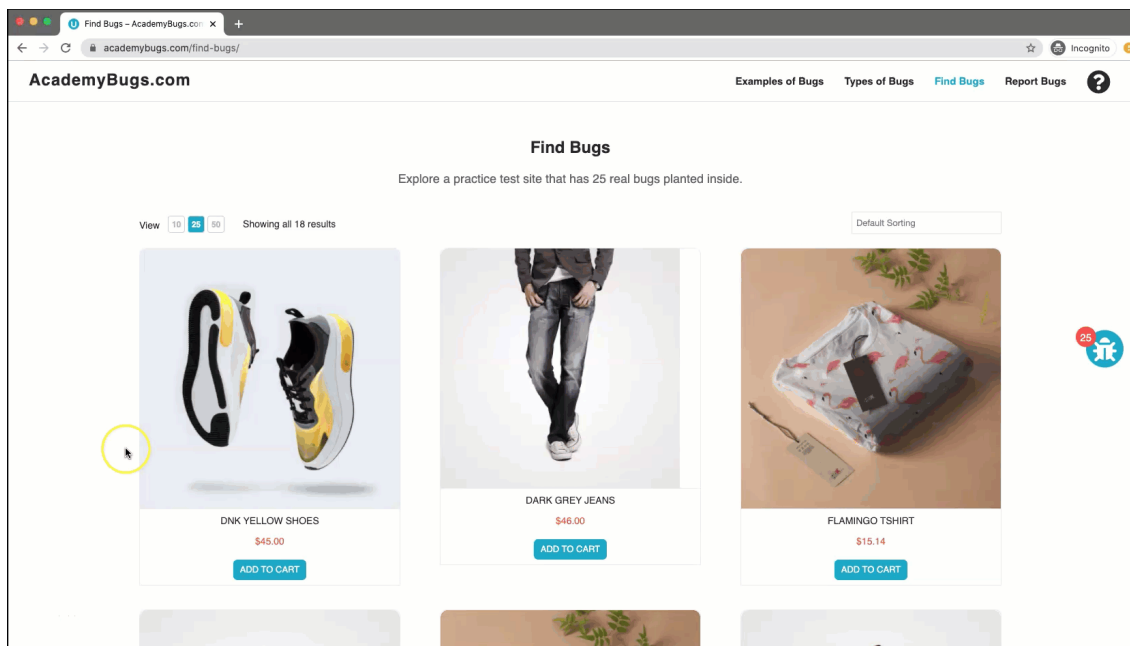
Página Testeada:

- <https://academybugs.com>

Reporte N° 1

Titulo	Margen Innecesario debajo de la imagen del producto
Descripción	al Ingresar a la lista, se observa que la imagen de los productos ocupan todo el espacio disponible para tal. Ingresamos a los detalles y volvemos seleccionando "all items" del "store menu". Las imagenes de los productos se renderizan con un margen inferior blanco.
Pasos	1- Ingresar a https://academybugs.com y seleccionar Find Bugs en el Navbar
	2- Abrir un producto
	3- Seleccionar la opción "all items" del "store menu" en la lista de acciones a la derecha
Resultado esperado	Renderizado de la lista de productos con las imágenes sin márgenes.
Resultado obtenido	Las imágenes de los productos tienen un margen debajo que es innecesario.
Tipo de defecto	Visual
Criticidad	Baja
Frecuencia	Todo el tiempo

Archivos:

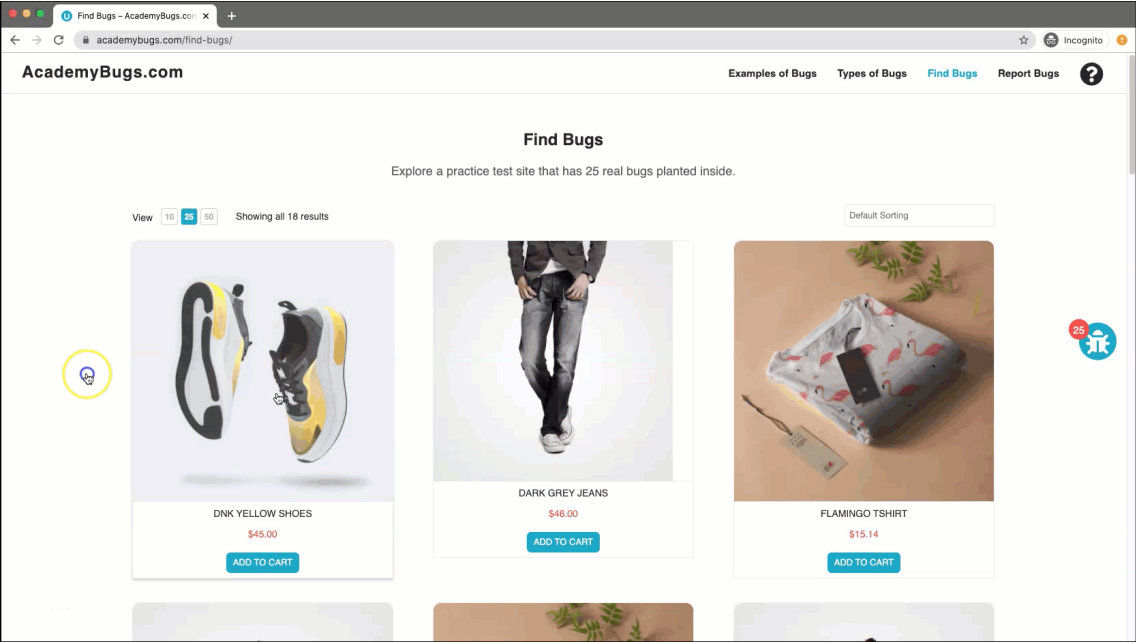


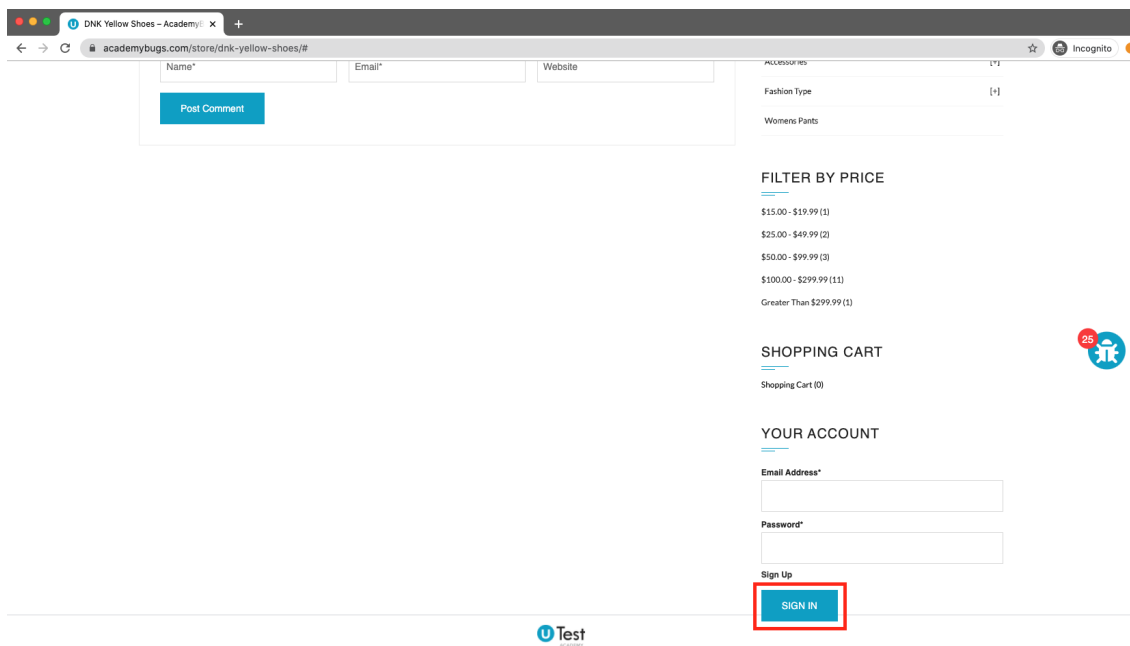
Reporte N° 2

Titulo	El botón para ingresar sobrepasa el footer
Descripción	al Ingresar a la lista y seleccionar un producto. Hacemos scroll hasta el final de la página y a la derecha se observa que el botón de "Sign In" sobrepasa el footer.
Pasos	1- Ingresar a https://academybugs.com y seleccionar Find Bugs en el

	Navbar
	2- Seleccionar un producto de la lista
	3- dirigirse hasta el final de la página
Resultado esperado	El boton "Sign In" debe estar sobre el footer.
Resultado obtenido	El boton "Sign In" sobrepasa el footer.
Tipo de defecto	Visual
Criticidad	Baja
Frecuencia	Todo el tiempo

Archivos:

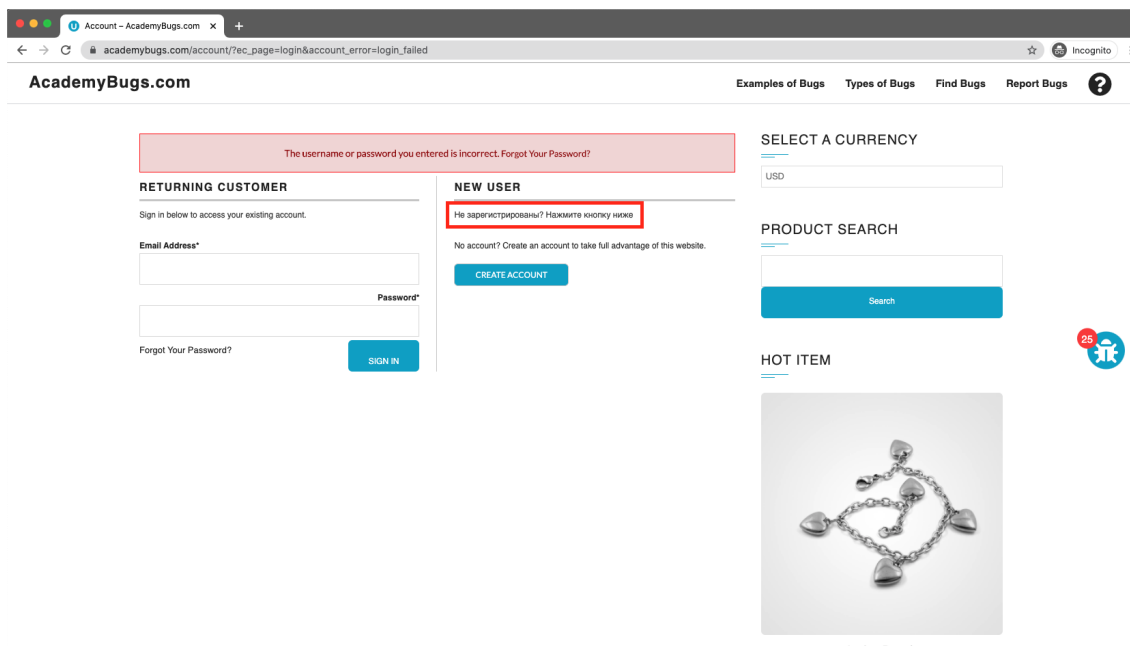
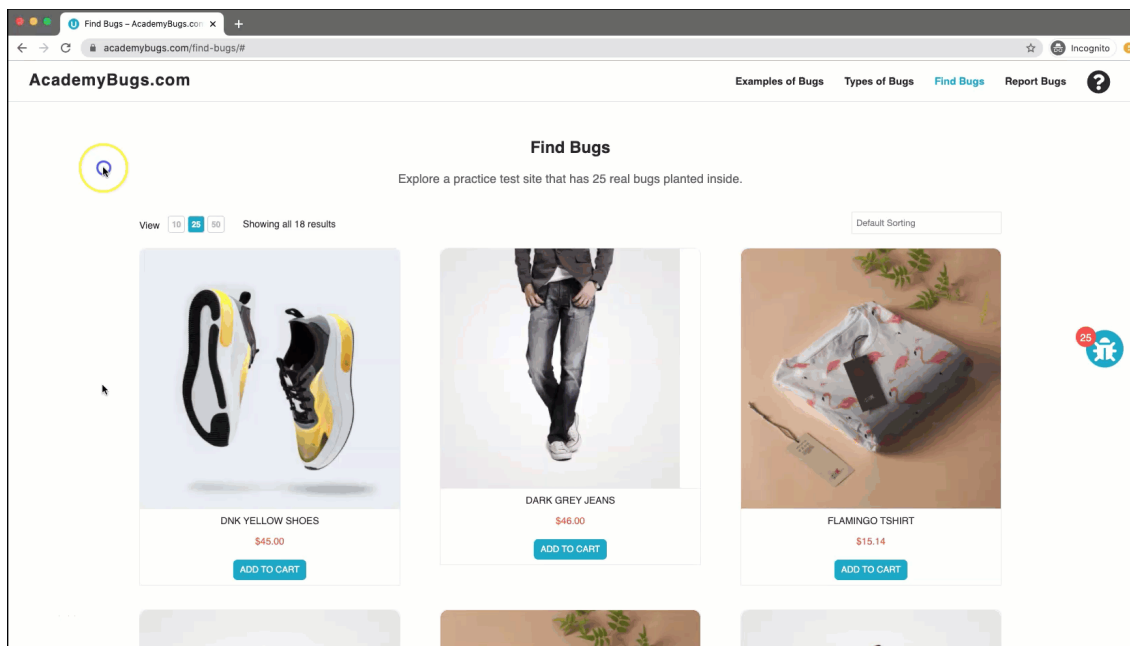




Reporte N° 3

Titulo	La descripción de "New User" esta en ruso, no en ingles
Descripción	Al ingresar en "Sign In" para loguear al usuario, la descripción del apartado "New User" está en otro idioma.
Pasos	1- Ingresar a https://academybugs.com y seleccionar Find Bugs en el Navbar.
	2- Abrir un producto.
	3- dirigirse hasta el final de la página y seleccionar "Sign In".
Resultado esperado	Mostrar la interfaz de ingreso totalmente en ingles.
Resultado obtenido	La descripción del apartado "New User" esta en ruso.
Tipo de defecto	Contenido
Criticidad	Baja
Frecuencia	Todo el tiempo

Archivos:

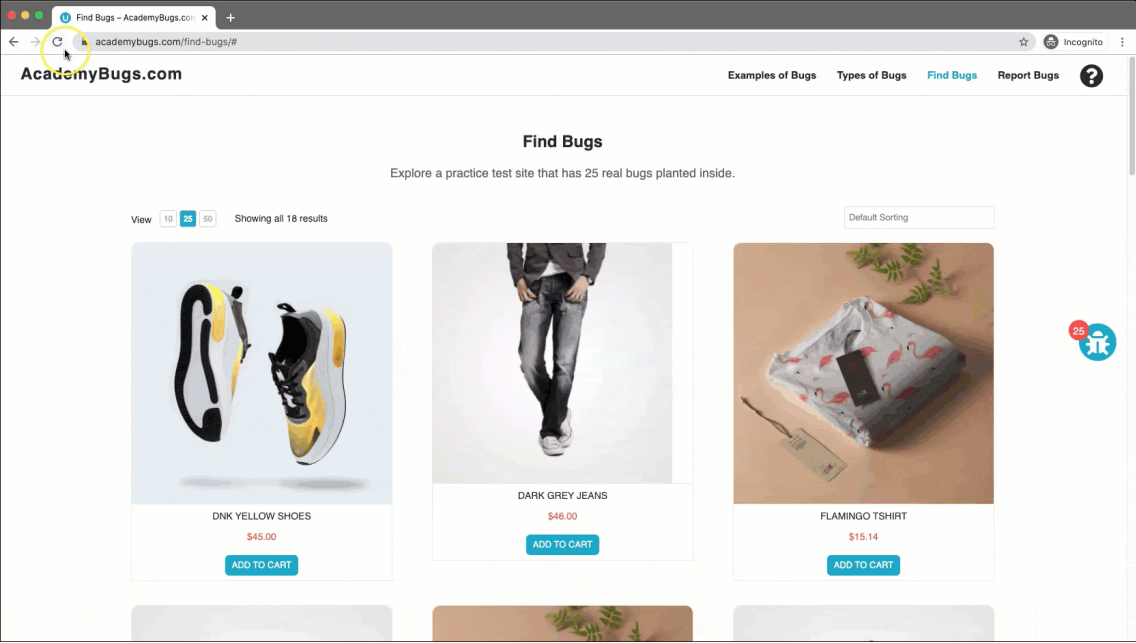


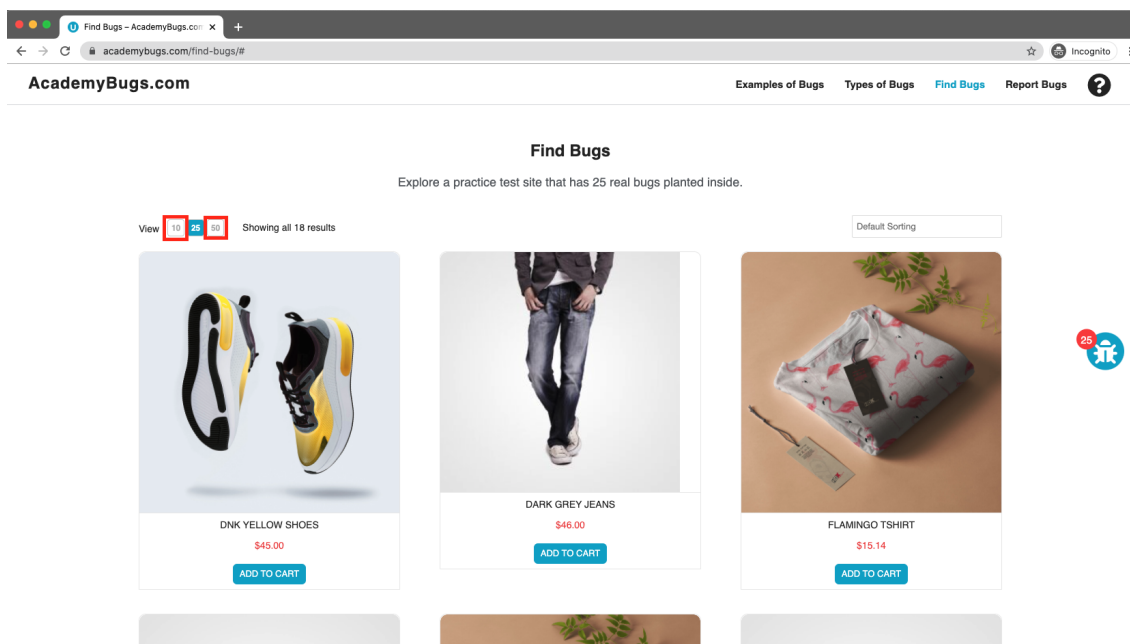
Reporte N° 4

Titulo	La página se rompe y no responde
Descripción	Al cambiar de página en la lista, la web creashea y no responde.
Pasos	1- Ingresar a https://academybugs.com y seleccionar Find Bugs en el Navbar
	2- cambiar de página haciendo click en la página previa o

	siguiente de la paginación.
Resultado esperado	Cambiar la lista de productos.
Resultado obtenido	La web no responde.
Tipo de defecto	Funcional
Criticidad	Alta
Frecuencia	Todo el tiempo

Archivos:

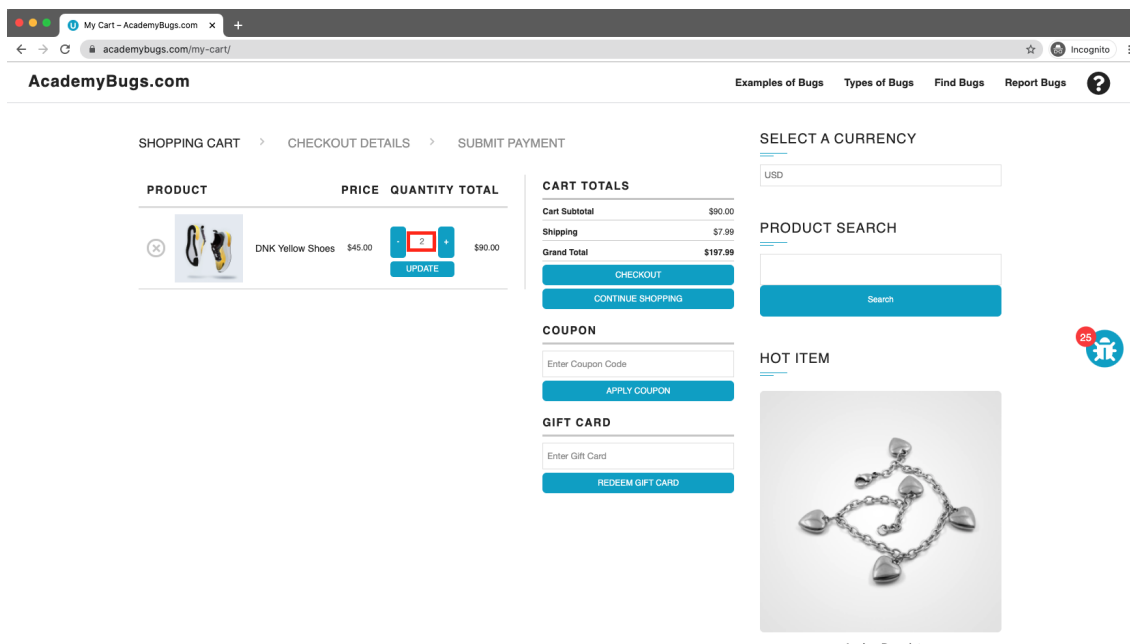
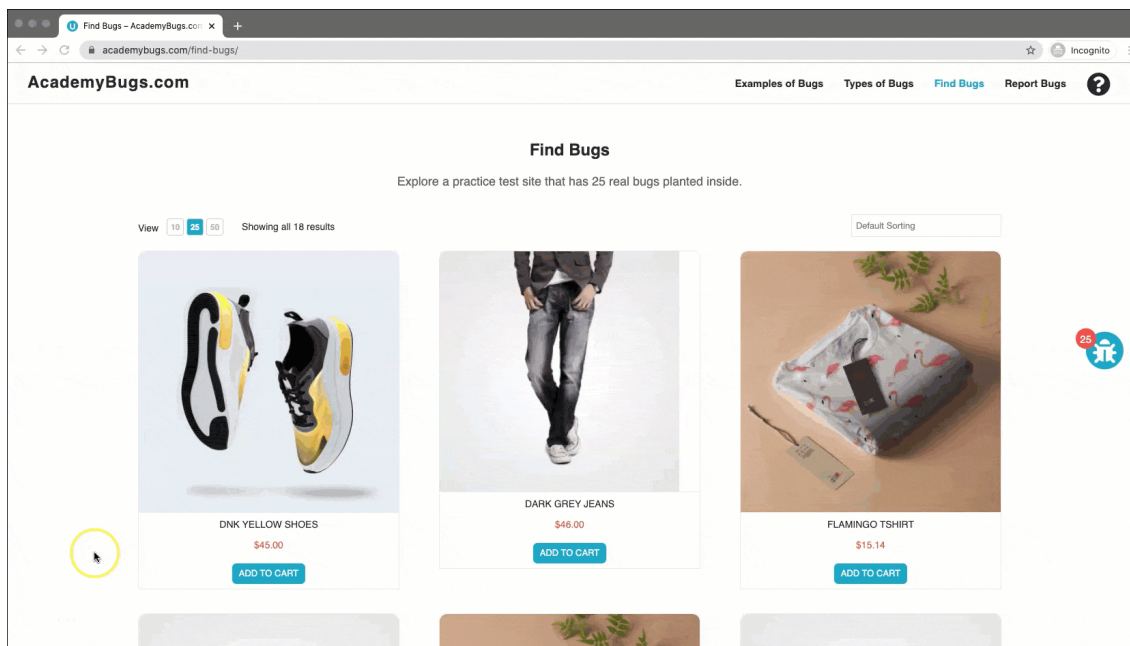




Reporte N° 5

Titulo	Al aumentar las unidades de un producto a comprar desde el carro de compras, siempre devuelve dos unidades.
Descripción	Al aumentar la cantidad de un producto desde el carro de compras y confirmar, el contador siempre se actualiza a solo 2 unidades.
Pasos	1- Ingresar a https://academybugs.com y seleccionar Find Bugs en el Navbar.
	2- Agregar un producto al carro de compras.
	3- Sumar dos o más unidades presionando el boton "+".
	4- Hacer click en "Update".
Resultado esperado	Agregar la cantidad de unidades seleccionadas.
Resultado obtenido	El contador de unidades a comprar vuelve a dos.
Tipo de defecto	Funcional
Criticidad	Alta
Frecuencia	Todo el tiempo

Archivos:

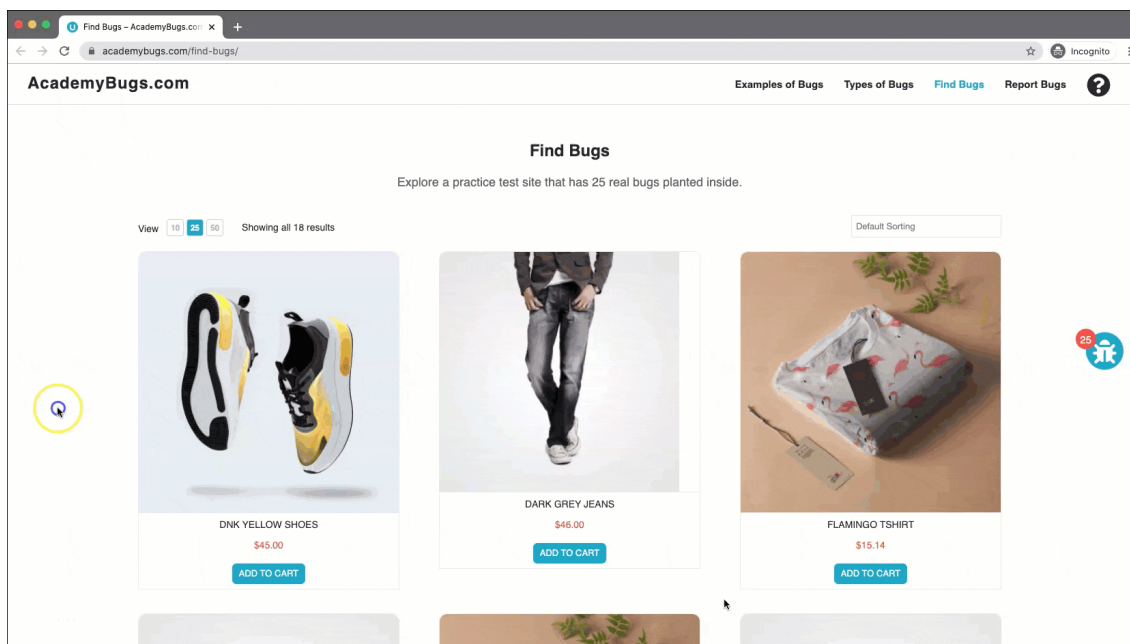


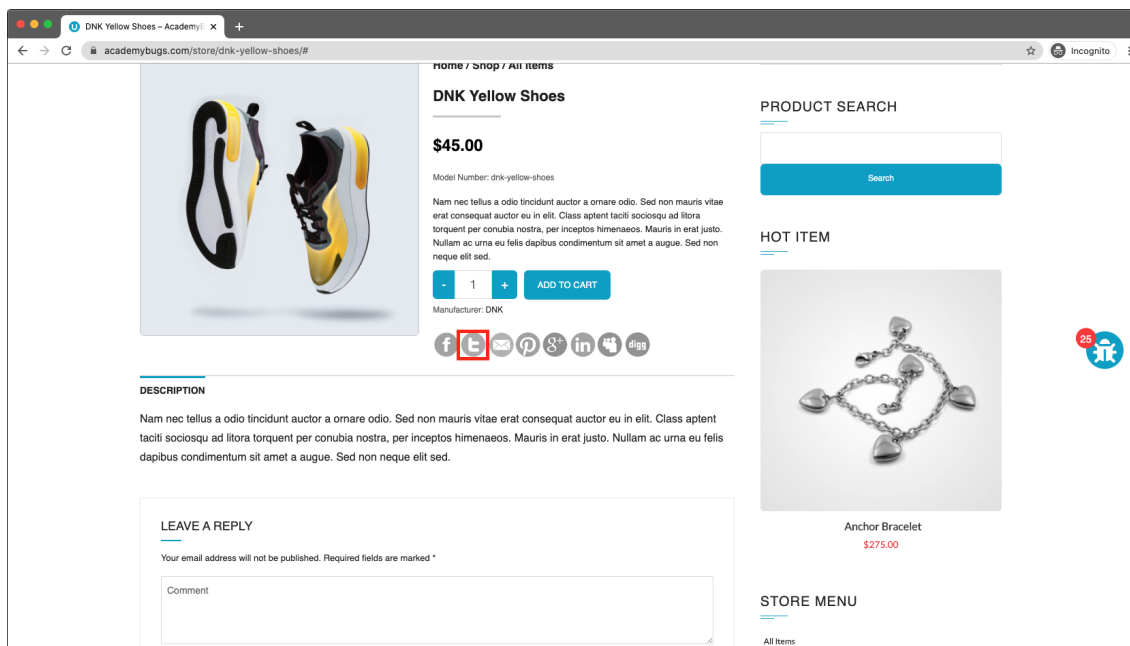
Reporte N° 6

Titulo	El link a la red social Twitter esta roto.
Descripción	Al ingresar al detalle de un producto y seleccionar el boton de Twitter, no nos lleva al portal de la red social, está roto el link.
Pasos	1- Ingresar a https://academybugs.com y seleccionar Find Bugs en el

	Navbar.
	2- Seleccionar un producto para ver el detalle.
	3- Click en el boton con el logo de Twitter.
Resultado esperado	Dirigirnos al portal de Twitter.
Resultado obtenido	error de página, link dañado.
Tipo de defecto	Funcional
Criticidad	Media
Frecuencia	Todo el tiempo

Archivos:





Reporte N° 7

Titulo	La página se rompe y no responde
Descripción	Al cambiar la divisa del precio desde el detalle de productos la página se rompe y deja de responder.
Pasos	1- Ingresar a https://academybugs.com y seleccionar Find Bugs en el Navbar.
	2- Seleccionar un producto para ver el detalle.
	3- Cambiar la divisa desde el desplegable "Select a currency" en el menú derecho.
Resultado esperado	Los precios cambian a la divisa seleccionada.
Resultado obtenido	La web deja de responde.
Tipo de defecto	Funcional
Criticidad	Alta
Frecuencia	Todo el tiempo

Archivos:

