



Dados da Companhia


Nome de Pregão:	VALE
Códigos de Negociação:	<a href="#">Mais Códigos</a> <a href="#">VALE3</a>
CNPJ:	33.592.510/0001-54
Atividade Principal:	Mineração
Classificação Setorial:	Materiais Básicos / Mineração / Minerais Metálicos


Contatos

Plantão de Notícias delay de 15 min.

- 

12/03/2024  
[VALE \(VALE-NM\) - Outros Comunicados ao Mercado - 12/03/24](#)
- 

12/03/2024  
[VALE \(VALE-NM\) - Outros Comunicados ao Mercado - 11/03/24](#)
- 

11/03/2024  
[VALE \(VALE-NM\) - Aviso aos Acionistas - 11/03/24 \(N\).](#)
- 

11/03/2024  
[VALE \(VALE-NM\) - Aviso aos Acionistas - 11/03/24](#)
- 

11/03/2024  
[VALE \(VALE-NM\) - Fato Relevante - 08/03/24](#)



## Compliance

### Multas Aplicadas por descumprimento das obrigações

## Dados Econômico-Financeiros - R\$ - mil

Ver dados no formato

Consolidado

Balanço Patrimonial - Consolidado	31/12/2023	31/12/2022
Ativo Imobilizado, Investimentos e Intangível	299.672.000	297.274.000
Ativo Total	455.984.000	453.387.000
Patrimônio Líquido	198.325.000	194.894.000
Patrimônio Líquido Atribuído à Controladora	190.965.000	187.112.000

Demonstração do Resultado - Consolidado	01/01/2023 a 31/12/2023	01/01/2022 a 31/12/2022
Receita de Venda	208.066.000	226.508.000
Resultado Bruto	88.050.000	102.313.000
Resultado de Equivalência Patrimonial	(5.434.000)	1.616.000
Resultado Financeiro	(9.718.000)	11.378.000
Resultado Líquido das Operações Continuadas	40.554.000	86.519.000
Lucro (Prejuízo) do Período	40.554.000	96.337.000
Lucro (Prejuízo) do Período Atribuído à Controladora	39.940.000	95.924.000

Demonstração do Fluxo de Caixa - Consolidado	01/01/2023 a 31/12/2023	01/01/2022 a 31/12/2022
Atividades Operacionais	65.905.000	58.201.000
Atividades de Investimento	(31.425.000)	(24.176.000)

Demonstração do Fluxo de Caixa - Consolidado

01/01/2023 a 31/12/2023

01/01/2022 a 31/12/2022

Atividades de Financiamento	(37.002.000)	(71.005.000)
Variação Cambial sobre Caixa e Equivalentes	(4.715.000)	(3.718.000)
Aumento (Redução) de Caixa e Equivalentes	(7.237.000)	(40.698.000)

Posição Acionária\*

Nome	%ON	%PN	%Total
Blackrock. Inc.	6,12	0,00	6,12
Caixa de Previdência Dos Funcionários Do Banco Do Brasil - Previ	8,68	0,00	8,68
Governo Federal	0,00	100,00	0,00
Mitsui Amp; Co.. Ltd	6,31	0,00	6,31
Outros	76,48	0,00	76,48
Ações Tesouraria	2,41	0,00	2,41
Total	100,00	100,00	100,00

Informação recebida em 11/03/2024.

(\*)Posição dos acionistas com mais de 5% das ações de cada espécie.

Ações em Circulação no Mercado

29/04/2022

Tipos de Investidores / Ações	Quantidade	Percentual
Pessoas Físicas	510.874	-
Pessoas Jurídicas	13.871	-
Investidores Institucionais	2.342	-
Quantidade de Ações Ordinárias	4.448.529.763	98,01
Total de Ações	4.448.529.763	98,01

Composição do Capital Social

- 02/03/2023

Ordinárias	4.539.007.568
------------	---------------

- 02/03/2023

Preferenciais	12
Total	4.539.007.580