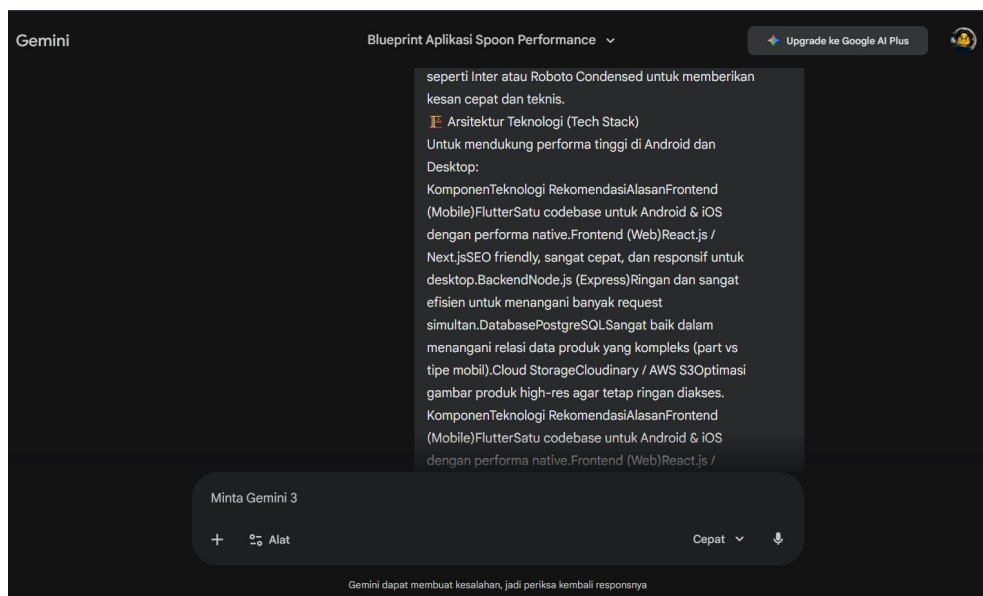
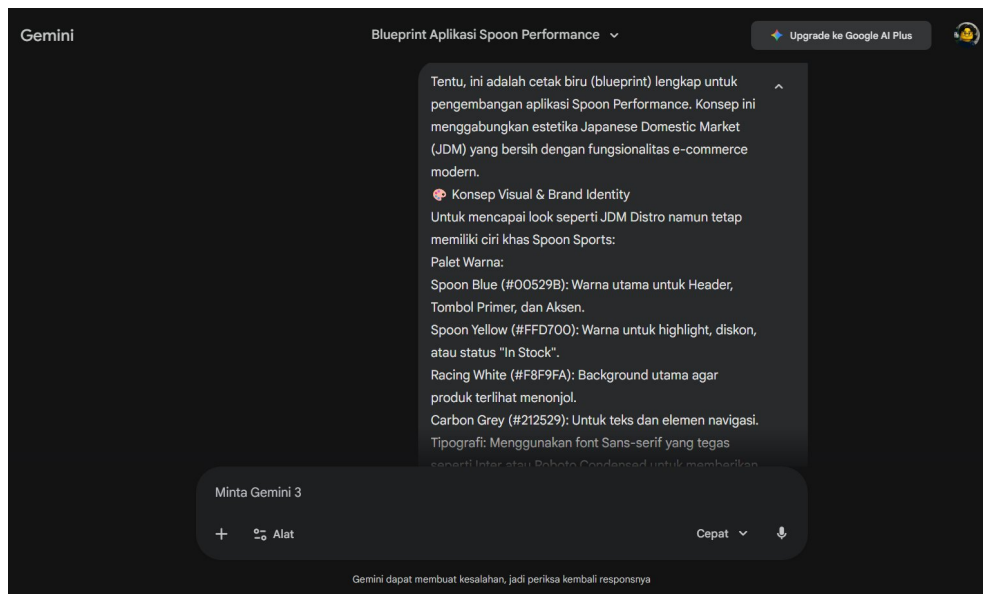


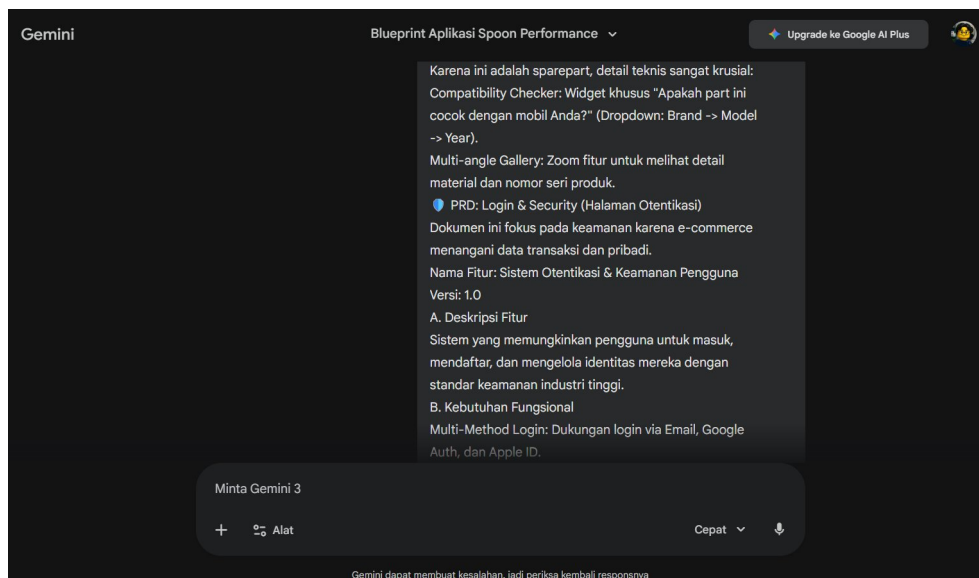
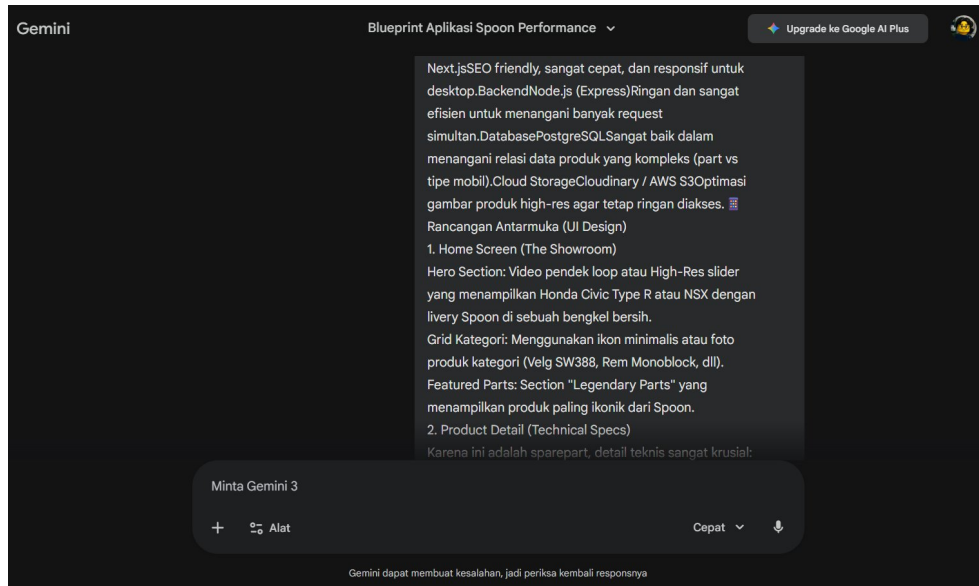
Nama: Feril Akbar Septino Yuwono

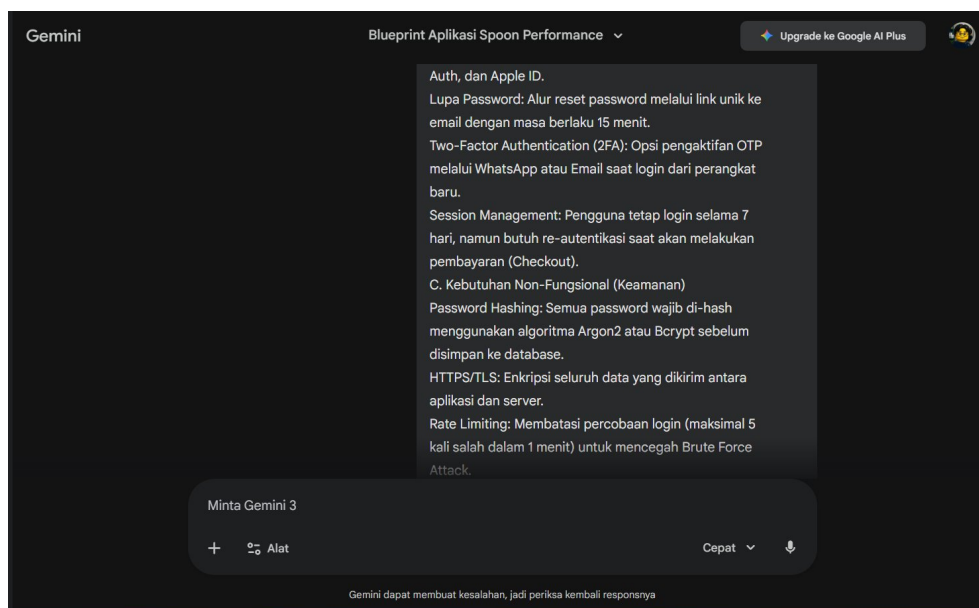
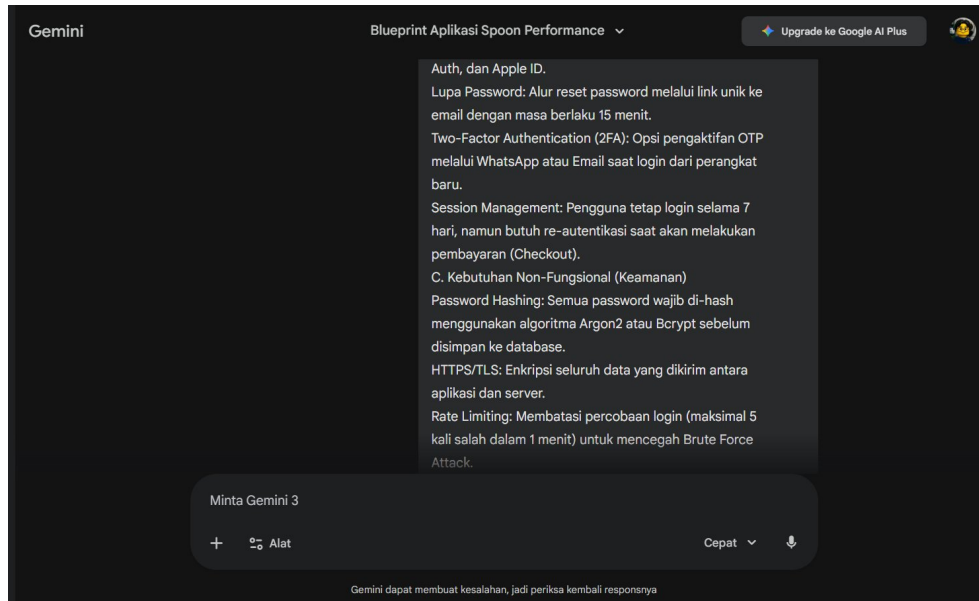
Nim: 240602007

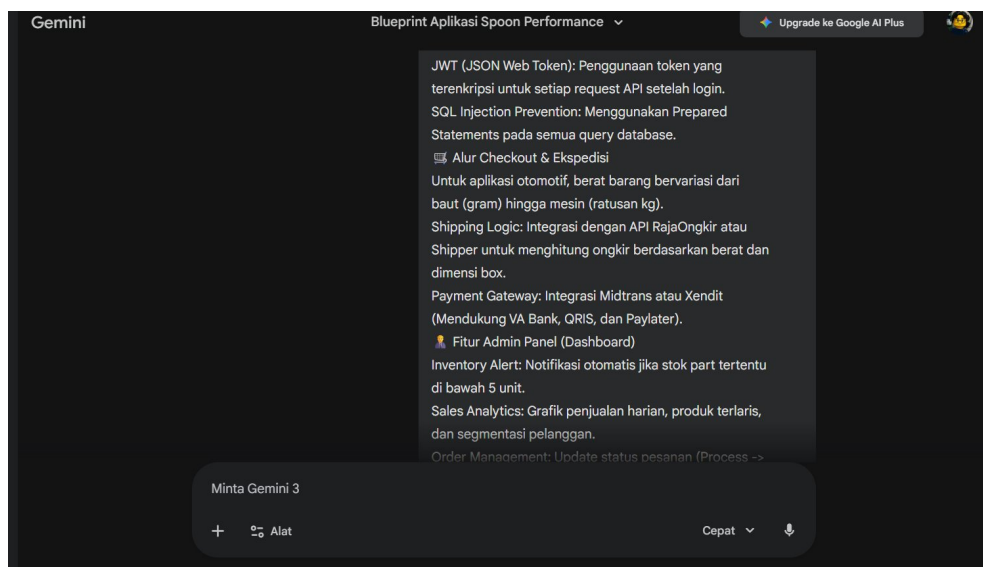
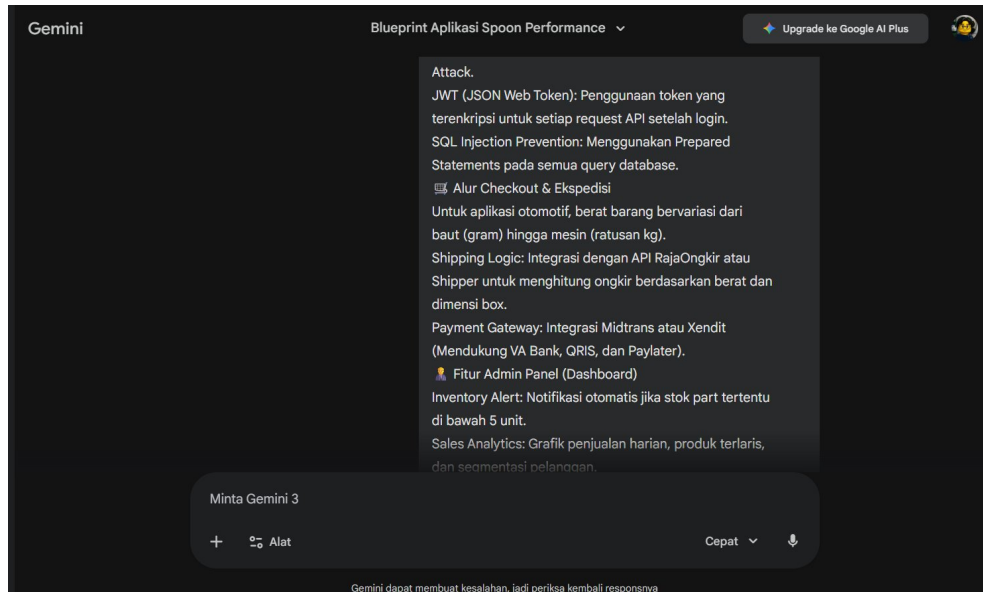
Kelas: Informatika A

---









💡 Fitur Admin Panel (Dashboard)

Inventory Alert: Notifikasi otomatis jika stok part tertentu di bawah 5 unit.

Sales Analytics: Grafik penjualan harian, produk terlaris, dan segmentasi pelanggan.

Order Management: Update status pesanan (Process -> Shipped -> Completed) dengan input resi otomatis.  
gunakan html,css dan js nya secara terpisah



Tentu, ini adalah prototipe aplikasi web **Spoon Performance** yang menggabungkan estetika JDM (Japanese Domestic Market) dengan fungsionalitas e-commerce modern menggunakan HTML, CSS (Tailwind), dan JavaScript.

Saya telah mengintegrasikan palet warna ikonik Spoon (Biru dan Kuning), sistem filter kendaraan, katalog produk, dan halaman checkout yang responsif dalam satu file.



**Spoon Performance App**

12 Jan, 14.12

Yuk, tulis atau buat sesuatu bersama



Cepat ▾



Gemini

 Spoon Performance App  
12 Jan, 14.12

#### Fitur Utama Aplikasi:

1. **Identity Spoon Sports:** Menggunakan warna *Spoon Blue* dan *Spoon Yellow* yang kontras dengan latar belakang *Racing White*. Tipografi menggunakan Sans-serif tebal khas bengkel tuning Jepang.
2. **Katalog Parts Komprehensif:** Menampilkan produk dengan label status stok, kategori (Brakes, Wheels, dll), dan format harga Rupiah yang rapi.
3. **Sistem Filter:** Terdapat dropdown untuk mengecek kompatibilitas part dengan model mobil tertentu (misalnya Civic Type R atau Integra).

Yuk, tulis atau buat sesuatu bersama



Cepat ▾



Gemini

4. **Pengalaman Belanja (UX):** Keranjang belanja real-time, navigasi halus antar halaman (SPA pattern), dan notifikasi visual saat menambahkan barang.
5. **Responsif:** Tata letak menyesuaikan otomatis untuk perangkat mobile dan desktop.

#### Saran Pengembangan Selanjutnya:

- **Integrasi Maps:** Menambahkan pencarian dealer resmi Spoon di Indonesia.
- **Spesifikasi Teknis:** Menambahkan tab detail material (misalnya penggunaan *Monoblock Forged Aluminum*) pada detail produk.
- **Sistem Poin:** Memberikan "Spoon Points" untuk setiap transaksi yang dapat ditukarkan dengan merchandise.

Yuk, tulis atau buat sesuatu bersama



Cepat ▾

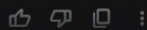






Gemini

2. **Summary Belanja yang Detail:** Sekarang terdapat pemisahan antara *Subtotal*, *Biaya Pengiriman* (flat Rp 150.000 sebagai simulasi), dan *Total Keseluruhan*.
3. **Halaman Checkout Terintegrasi:** Memindahkan alur checkout langsung ke samping daftar belanja agar lebih ringkas (UX modern).
4. **Konfirmasi Pesanan:** Menambahkan **Modal Sukses** yang muncul setelah tombol "Buat Pesanan" diklik, menampilkan metode pembayaran yang dipilih oleh pelanggan.
5. **Perbaiki Visual:** Menambahkan *sticky sidebar* pada ringkasan pesanan sehingga tetap terlihat saat pelanggan melakukan scroll pada daftar belanja yang panjang.



Yuk, tulis atau buat sesuatu bersama



Cepat ▾



Gemini

belanja yang panjang.

perfect tapi saya ingin mengubah metode e-wallet nya menggunakan paypal





## Gemini

Tentu, saya akan memperbarui bagian metode pembayaran dengan mengganti pilihan **E-Wallet** menjadi **PayPal**. Saya juga telah memperbarui ikon dan labelnya agar sesuai dengan standar pembayaran internasional PayPal.

Saya telah melakukan pembaruan berikut:

1. **PayPal Integration UI:** Mengganti pilihan *E-Wallet* dengan **PayPal / Credit Card**.
2. **Ikon & Warna:** Menggunakan ikon resmi PayPal dari FontAwesome dan warna biru khas PayPal agar mudah dikenali.
3. **Label Konfirmasi:** Pesan pada modal sukses sekarang akan menyebutkan "PayPal" jika dipilih, memberikan kesan profesional untuk transaksi suku cadang JDM.

Yuk, tulis atau buat sesuatu bersama



Cepat ▾



## Gemini

Blueprint Aplikasi Spoon Performance E-commerce ▾

Upgrade ke Google AI Plus



nice, sekarang saya ingin saat buat pesanan costumer diwajibkan untuk memasukkan alamat rumah, nomor telfon, nama pembeli dan metode pengirima...



Saya akan memperbarui aplikasi **Spoon Performance** untuk menyertakan formulir data pengiriman yang lengkap. Pelanggan sekarang diwajibkan mengisi Nama, Nomor Telepon, Alamat Lengkap, dan memilih Kurir Pengiriman sebelum dapat membuat pesanan.

### Pembaruan yang Dilakukan:

1. Formulir Detail Pengiriman: Menambahkan

Yuk, tulis atau buat sesuatu bersama



Cepat ▾



Spoon Performance App



**SPOON** SPORTS

BERANDA

KATALOG



1

MASUK



**SPOON MONOBLOCK CALIPER SET**  
Rp 24.500.000

### 1. DETAIL PENGIRIMAN

NAMA LENGKAP \*

Masukkan nama

NOMOR TELEPON \*

08xx...

ALAMAT LENGKAP \*

Alamat pengiriman part...

## Gemini

### Pembaruan yang Dilakukan:

1. **Formulir Detail Pengiriman:** Menambahkan kolom input wajib untuk **Nama Lengkap**, **Nomor Telepon**, dan **Alamat Lengkap Rumah**.
2. **Metode Pengiriman (Kurir):** Menambahkan pilihan dropdown kurir (JNE, J&T, SICEPAT, DHL) yang wajib dipilih sebelum melakukan pembayaran.
3. **Validasi Form:** Tombol "Buat Pesanan" sekarang akan memeriksa apakah semua data sudah terisi. Jika ada yang kosong, sistem akan memberikan peringatan.
4. **Ringkasan Konfirmasi:** Setelah pesanan dibuat, modal sukses akan menampilkan ringkasan detail pengiriman pelanggan agar mereka bisa memastikan data yang dimasukkan sudah benar.

Yuk, tulis atau buat sesuatu bersama



Cepat ▾



## Gemini

Blueprint Aplikasi Spoon Performance E-commerce ▾

Upgrade ke Google AI Plus



baik sekarang saya ingin fitur masuk digunakan untuk para customer buat login dan membuat akun di website aplikasi tersebut



Tentu, ini adalah pembaruan besar untuk aplikasi **Spoon Performance**. Saya telah menambahkan sistem **Autentikasi (Login & Register)** yang fungsional secara antarmuka (UI).

Fitur baru yang ditambahkan:

1. **Toggle Login/Register:** Pengguna bisa beralih antara masuk ke akun lama atau membuat akun baru.

Yuk, tulis atau buat sesuatu bersama



Cepat ▾



Gemini dapat membuat kesalahan, jadi periksa kembali responsnya

Spoon Performance App



Kode



Pratinjau



Bagikan



**SPOON** SPORTS

BERANDA

KATALOG



MASUK

MASUK

DAFTAR

AKUN DRIVER

Email

Password

MASUK

Fitur baru yang ditambahkan:

1. **Toggle Login/Register:** Pengguna bisa beralih antara masuk ke akun lama atau membuat akun baru.
2. **User State Management:** Setelah login, tombol "Masuk" di navigasi akan berubah menjadi nama profil pengguna.
3. **Proteksi Checkout:** Hanya pengguna yang sudah masuk (login) yang dapat memproses pesanan di keranjang belanja.
4. **Profil Bar:** Menampilkan status login secara dinamis di bagian atas.



Yuk, tulis atau buat sesuatu bersama



Cepat ▾



Gemini

sip deh, sekarang kita edit bagian kategori populer, untuk yang pertama saya ingin kategori velg (wheels) bisa di gunakan dan ketika costumer...

◆

Tentu, ini adalah pembaruan untuk aplikasi **Spoon Performance**. Saya telah menambahkan logika filter kategori sehingga ketika pelanggan mengklik kategori "Veg (Wheels)" di halaman beranda, aplikasi akan otomatis berpindah ke halaman katalog dan hanya menampilkan produk velg.

Berikut adalah perubahan yang saya terapkan:

1. Fungsi Filter Dinamis: Menambahkan fungsi

Yuk, tulis atau buat sesuatu bersama

+ x

Cepat ▾

Blueprint Aplikasi Spoon Performance E-commerce ▾

Upgrade ke Google AI Plus

Spoon Performance App Kode Pratinjau Bagikan

**SPOON** SPORTS BERANDA KATALOG MASUK

**KATEGORI POPULER**

VELG (WHEELS)

MESIN (ENGINE)

REM (BRAKES)

AKSESORIS

Gemini



Tentu, ini adalah pembaruan untuk aplikasi **Spoon Performance**. Saya telah menambahkan logika filter kategori sehingga ketika pelanggan mengklik kategori "Velg (Wheels)" di halaman beranda, aplikasi akan otomatis berpindah ke halaman katalog dan hanya menampilkan produk velg.

Berikut adalah perubahan yang saya terapkan:

1. **Fungsi Filter Dinamis:** Menambahkan fungsi `filterByCategory` yang menyaring data produk berdasarkan kategori yang dipilih.
2. **Interaktivitas Kategori Beranda:** Menghubungkan kartu kategori di halaman beranda agar memicu fungsi filter tersebut.
3. **Dropdown Sinkron:** Filter di halaman katalog juga akan menyesuaikan secara otomatis saat

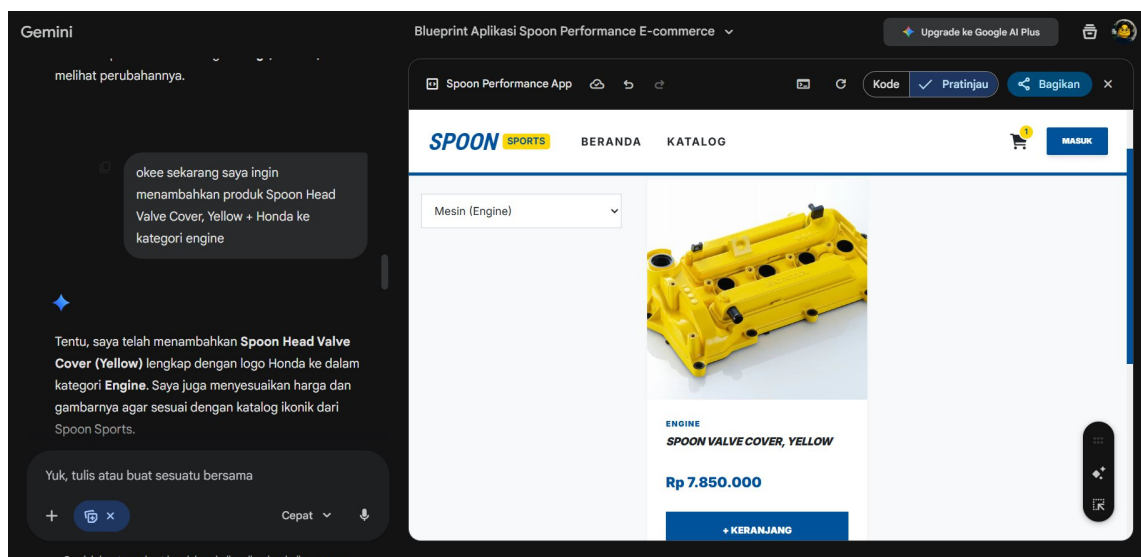
Yuk, tulis atau buat sesuatu bersama

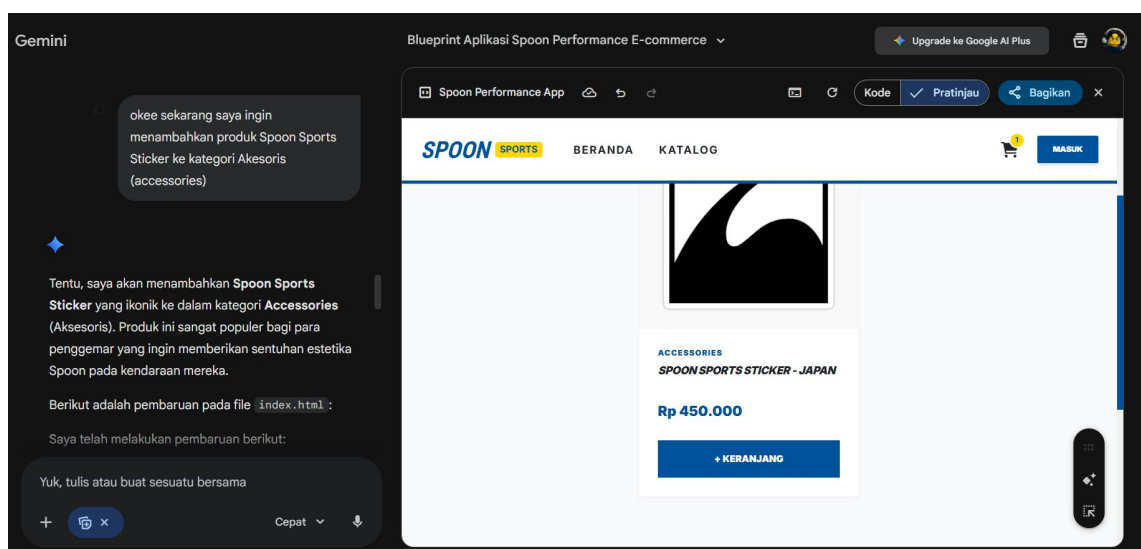
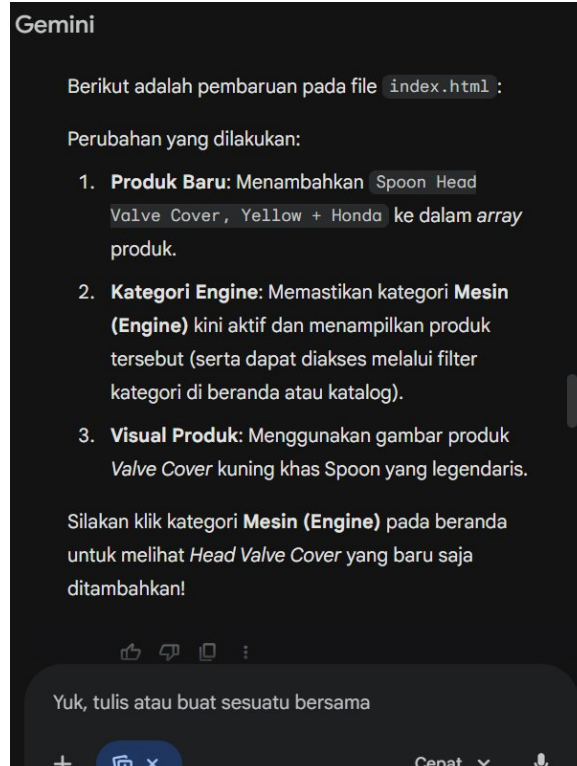


Cepat ▾



3. **Dropdown Sinkron:** Filter di halaman katalog juga akan menyesuaikan secara otomatis saat kategori dipilih dari beranda.
4. **Opsi "Semua Produk":** Menambahkan opsi untuk melihat kembali seluruh katalog produk.





## Gemini

Berikut adalah pembaruan pada file `index.html` :

Saya telah melakukan pembaruan berikut:

1. **Produk Baru:** Menambahkan `Spoon Sports Sticker - Type One Japan` ke dalam daftar produk dengan harga yang realistis.
2. **Kategori:** Menetapkan produk tersebut ke kategori `Accessories`.
3. **Visual:** Menggunakan gambar resmi stiker Spoon Sports yang dapat ditemukan di katalog aksesoris mereka.

Produk ini sekarang dapat dilihat di bagian **Katalog** dengan memfilter kategori **Aksesoris (Accessories)**.  
Ada lagi yang ingin Anda tambahkan?



Yuk, tulis atau buat sesuatu bersama



Cepat ▾



## Gemini

Blueprint Aplikasi Spoon Performance E-commerce ▾

Upgrade ke Google AI Plus



oke sempurna sekarang saya ingin semua produk saya mempunyai deskripsi informasi produk



Tentu, ini ide yang bagus untuk meningkatkan kepercayaan pelanggan. Saya akan memperbarui struktur data produk agar mencakup deskripsi teknis yang mendalam, serta memperbarui tampilan kartu produk di katalog agar pengguna bisa melihat detail tersebut sebelum membeli.

Berikut adalah pembaruan pada `index.html` dengan deskripsi produk lengkap:

Yuk, tulis atau buat sesuatu bersama



Cepat ▾



Spoon Performance App



Kode



Pratinjau



Bagikan



**SPOON** **SPORTS**

BERANDA

KATALOG



MASUK

WHEELS

**SW388 WHEEL 18X8.5 MATTE BLACK**

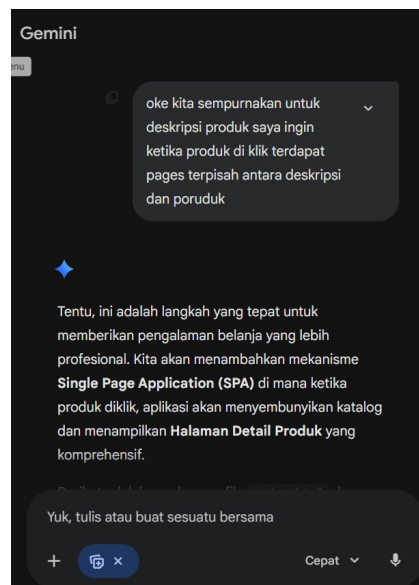
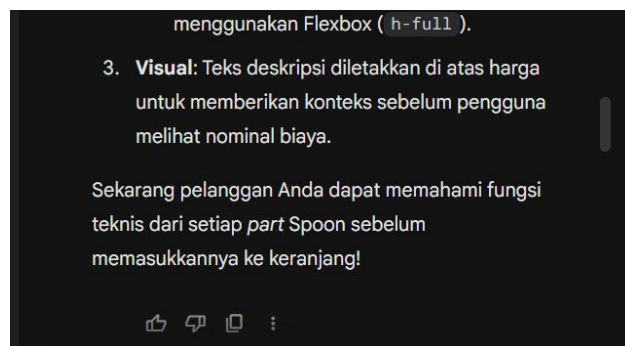
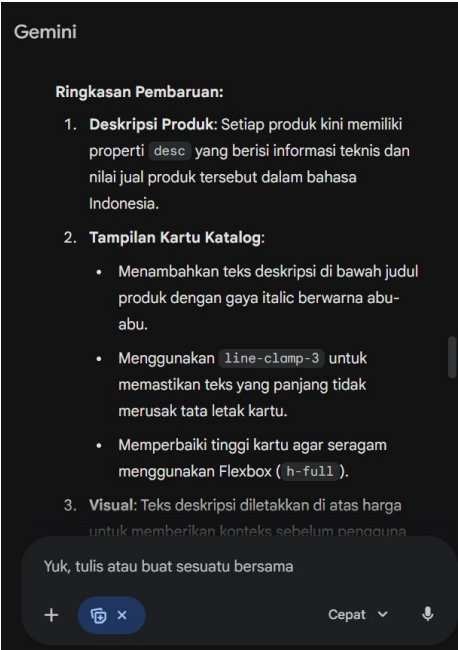
**Rp 12.500.000**

DESKRIPSI ENGINEERING

Velg forged legendaris Spoon Sports. Sangat ringan, kuat, dan ikonik.

TAMBAH KE PESANAN







## Gemini

produk diklik, aplikasi akan menyembunyikan katalog dan menampilkan **Halaman Detail Produk** yang komprehensif.

Berikut adalah pembaruan file `index.html` dengan fitur halaman detail produk:

### Apa yang Baru di Versi Ini:

1. **Halaman Detail Terpisah ( `page-detail` ):** Saya telah menambahkan `section` baru yang akan aktif ketika kartu produk di katalog diklik.
2. **Mekanisme Klik Produk:** Seluruh area kartu produk sekarang memiliki `onclick` yang mengarah ke fungsi `viewProductDetail(id)`.
3. **Data Spesifikasi Teknis:** Menambahkan array `specs` untuk setiap produk agar tampilan detail terlihat lebih informatif dan teknis sesuai dengan *branding* Spoon Sports.

Yuk, tulis atau buat sesuatu bersama



Cepat ▾



## Gemini

3. **Data Spesifikasi Teknis:** Menambahkan array `specs` untuk setiap produk agar tampilan detail terlihat lebih informatif dan teknis sesuai dengan *branding* Spoon Sports.
4. **UX Navigasi:**
  - Terdapat tombol "**Kembali ke Katalog**" dengan animasi geser yang halus.
  - Layout halaman detail menggunakan sistem grid (Gambar di kiri, detail di kanan) yang responsif.
  - Tombol "**Tambah ke Keranjang**" juga tersedia langsung di halaman detail.
5. **Pencegahan Gelembung Event:** Menggunakan `event.stopPropagation()` pada tombol beli di katalog agar ketika tombol diklik, aplikasi tidak malah masuk ke halaman detail.

Yuk, tulis atau buat sesuatu bersama



Cepat ▾



Gemini



baik sekarang untuk tampilan hp saya ingin tampilan produk minimal 2 grid dalam 1 layar



Tentu, ini adalah pembaruan untuk mengoptimalkan tampilan katalog pada perangkat seluler. Saya telah mengubah struktur grid produk sehingga menampilkan minimal **2 kolom (grid)** secara berdampingan pada layar HP, memberikan pengalaman belanja yang lebih efisien dan modern.

#### Perubahan Utama:

1. **Grid Produk 2 Kolom:** Menggunakan kelas Tailwind `grid-cols-2` pada kontainer daftar

Yuk, tulis atau buat sesuatu bersama



Cepat ▾



Gemini

...menggunakan `grid-cols-2` pada kontainer daftar produk ( `#product-list` ), sehingga di layar HP, produk akan tampil berdampingan dalam dua kolom, bukan menumpuk satu per satu.

2. **Penyesuaian Ukuran Font & Padding:** Saya mengoptimalkan ukuran teks, padding tombol, dan margin khusus untuk tampilan *mobile* (menggunakan prefix `md:` untuk layar besar) agar elemen tetap proporsional dan tidak memakan terlalu banyak ruang di layar kecil.
3. **Navigasi Responsif:** Ukuran logo dan tombol navigasi di bagian atas disesuaikan agar lebih ramah sentuhan pada perangkat seluler.
4. **Optimasi Card Produk:** Foto produk sekarang menggunakan `aspect-square` agar tetap simetris meskipun dalam tata letak 2 kolom.

Silakan periksa tampilan katalognya di mode pratinjau

Yuk, tulis atau buat sesuatu bersama



Cepat ▾



Gemini

oke sekarang tambah kan icon pada kategori populer di ren(brakes) dan aksesoris(accessories)



Tentu, saya akan memperbarui ikon pada bagian **Kategori Populer** agar lebih spesifik dan menarik. Untuk **Rem (Brakes)**, kita akan menggunakan ikon cakram rem (*shield-halved* diganti ke *circle-dot* atau yang serupa), dan untuk **Aksesoris**, kita akan memastikan ikonnya terlihat menonjol.

Berikut adalah pembaruan pada `index.html` :