



Dashboard - Análise de Vendas

amazon

The Amazon logo, consisting of the word "amazon" in a bold, lowercase, sans-serif font, with a thick orange curved arrow underneath it that starts under the 'a' and ends under the 'n'.

Gabriel Ferreira

Analista de dados e BI



ferreira.gabrielw@gmail.com

www.linkedin.com/in/gabrielferreira2001



2011

2012

2013

2014

Total de Vendas

R\$ 3,59 Mi

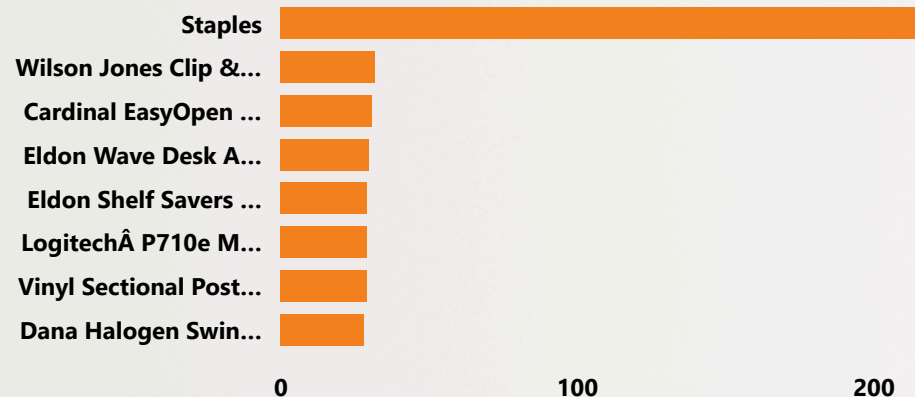
Total de Lucro

R\$ 108 Mil

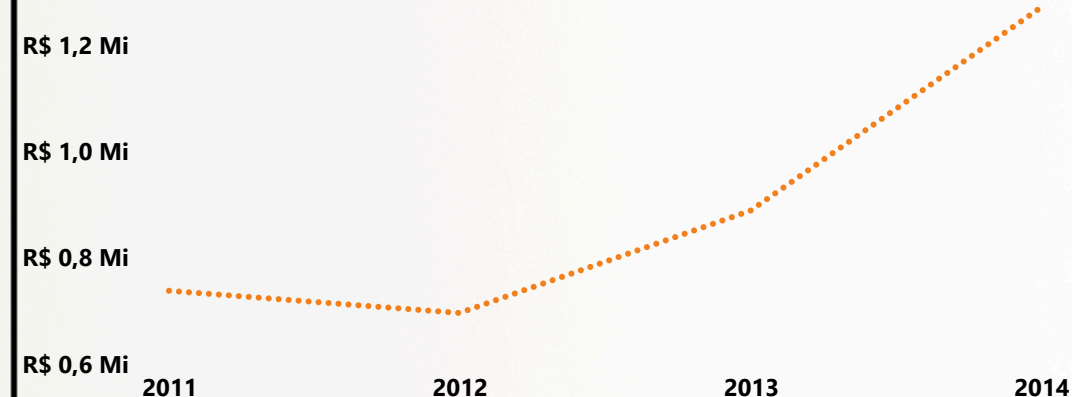
Margem de Lucro

3,02%

Produtos + Vendidos



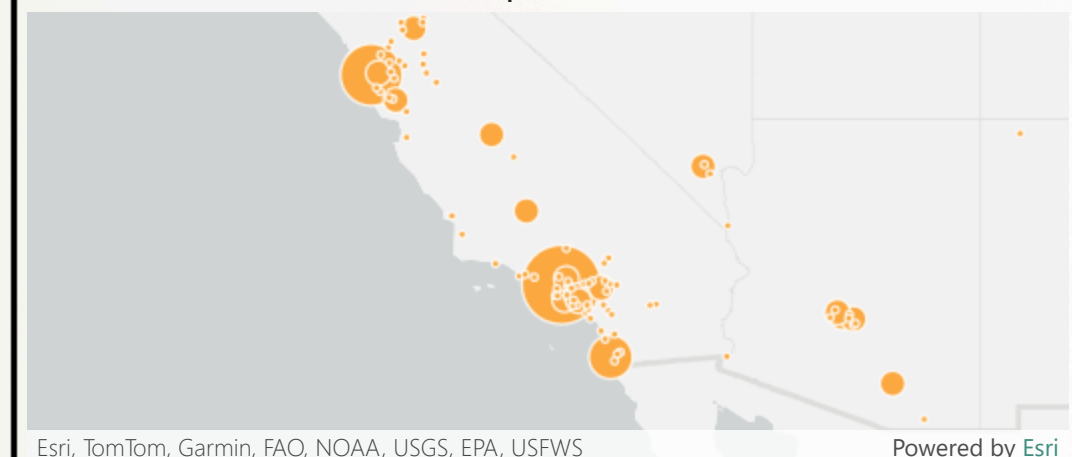
Total de Vendas por Ano



Lucro por Cliente (Top 10)



Pedidos por localidade





2011

2012

2013

2014

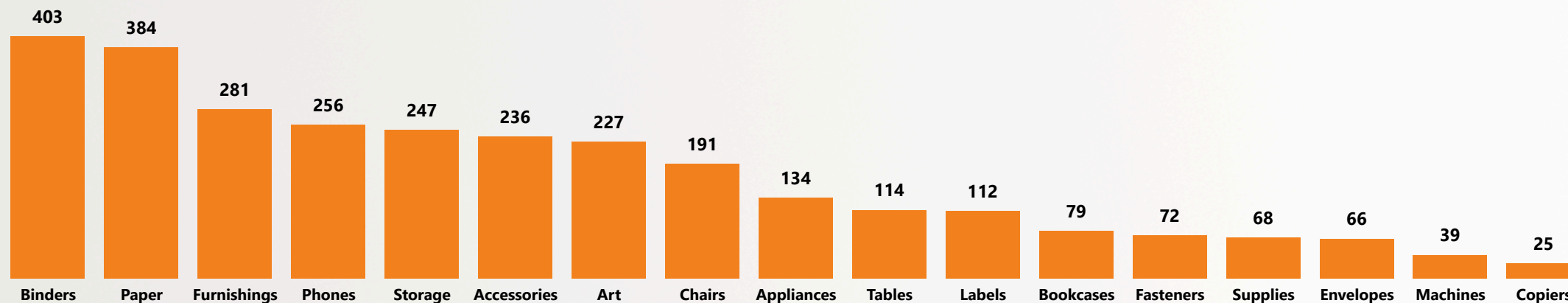
Média Valor Un.

R\$ 226,49

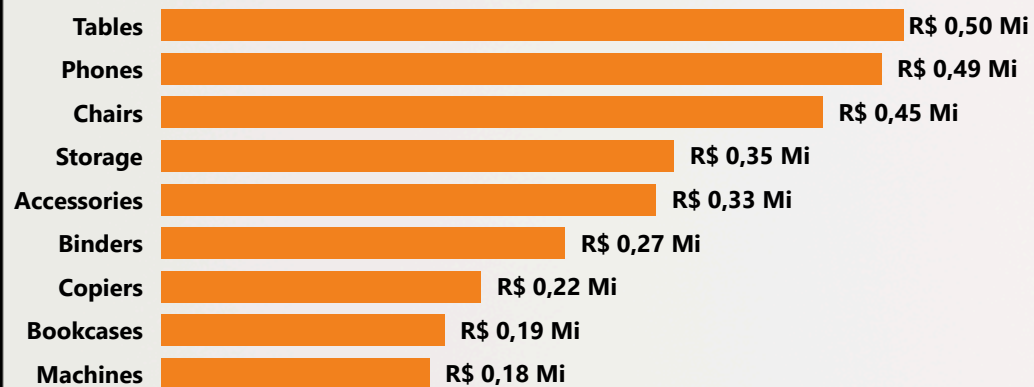
Ticket Médio

R\$ 2.230,55

Número de pedidos por Categoria



Vendas por Categoria



Lucro por Categoria





2011

2012

2013

2014

Tempo médio de entrega

3,93


Número de pedidos

1.611

Número de pedidos por Mês



Número de pedidos por Cliente



Total de Vendas por Cliente

