



TECH TRENDS

Marketing Analytics



Gabriel Ferreira

Analista de dados e BI



ferreira.gabrielw@gmail.com



www.linkedin.com/in/gabrielferreira2001



Dashboard Tech Trends (Marketing Analytics)

7,5 Mil

Transações

\$1,7 Mi

Receita

10,0%

Taxa de Conversão

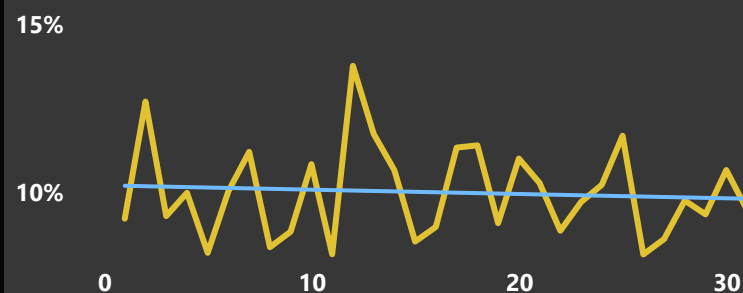
49,5%

Taxa de Rejeição

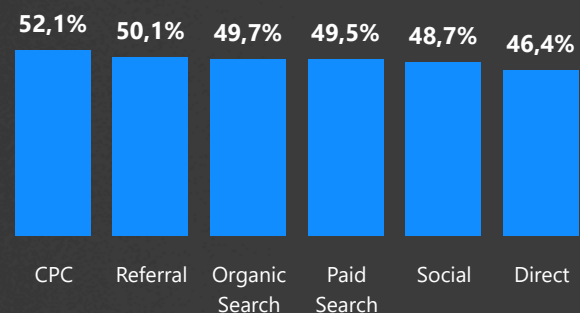
2h e 36 Min

Tempo Médio na Página


Taxa de Conversão por Dia



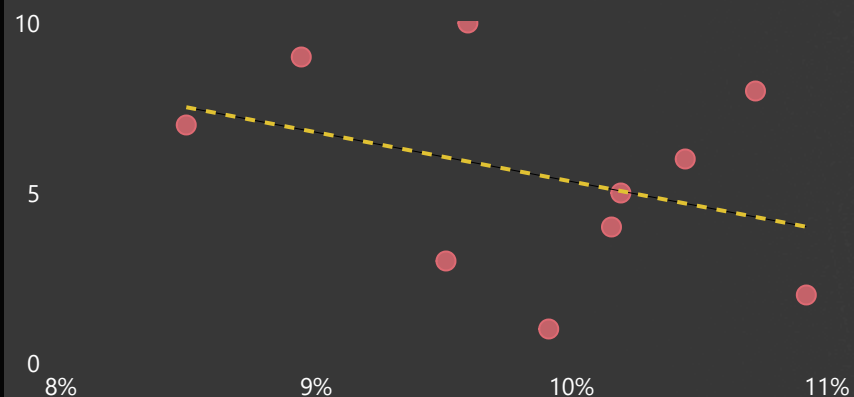
Taxa de Rejeição por Meio



Distribuição por Origem



Páginas Vizualizada x Taxa de Conversão



Campanha	Meio	Tx de Conv, Média	Taxa de Rejeição	Média de Páginas Vizualizadas
Summer Sale	Direct	163	39,0%	4,22
New Year Deal	Direct	141	39,3%	4,51
Summer Sale	CPC	147	44,3%	4,25
Black Friday	Social	157	45,8%	4,58
Holiday Special	Direct	155	45,9%	4,49
Summer Sale	Paid Search	157	46,3%	4,46
Holiday Special	CPC	170	46,4%	5,07