



Ciclo: **Desarrollo de Aplicaciones Web**  
Módulo: **Diseño de Interfaces Web**  
Grupo: 2º DAW

**PR-2-5**

## Ejercicio 1

Pseudo-clases y formularios

Pseudo-clases en formularios

:autofocus

:required

:valid/:invalid

Password (8 min):

file, date,color, time

Archivo a subir: <input type="button" value="Seleccionar archivo"/> Ninguno archivo selec.	Elige color: <input type="color" value="black"/>
Fecha pedido <input type="text" value="dd/mm/aaaa"/> <input type="button" value="📅"/>	Hora: <input type="text" value="--:--"/> <input type="button" value="🕒"/>

:checked , :in-range /:out-of-range

Sexo: ☐ Hombre ☒ Mujer

Aficiones: ☐ Música ☐ Deportes ☐ Lectura ☐ Cocina

Edad (1-120):       Buscar

## Ejercicio 2

Utilizar los pseudo-elementos `::before` y `::after` para conseguir modificar unas listas y un párrafo:


El objetivo es conseguir algo que se parezca a lo siguiente (puedes seleccionar las imágenes que quieras), sin utilizar clases ni identificadores.


\*\* Primer elemento


\*\* Segundo elemento


\*\* Tercer elemento

\*\* Cuarto elemento

 Primer elemento

 Segundo elemento

 Tercer elemento

 Cuarto elemento



\$\$\$ Primer elemento

€€€ Segundo elemento

\$\$\$ Tercer elemento

€€€ Cuarto elemento