

Parcours : DISCOVERY

Module : Naviguer en toute sécurité

PROJET 1 : Un peu plus de sécurité, on n'en a jamais assez !

Réponse 1 : Introduction à la sécurité Internet :

- Article 1 =

<https://www.cybermalveillance.gouv.fr/tous-nos-contenus/actualites/comment-se-protoger-sur-internet>
– Comment se protéger sur Internet.

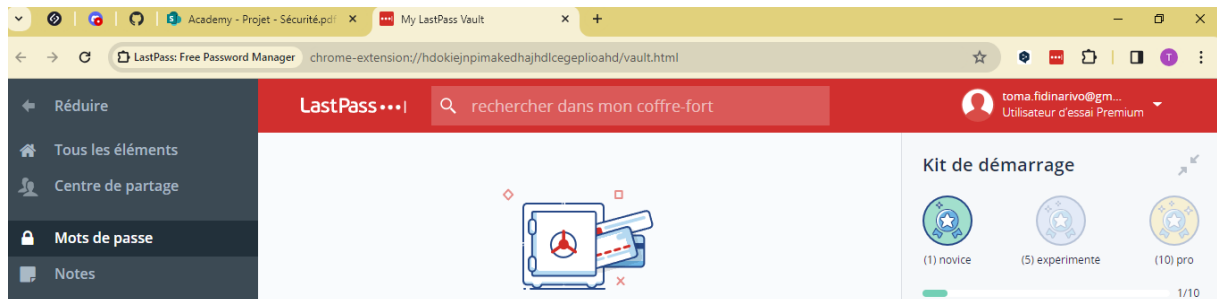
- Article 2 =

<https://www.mesquestionsdargent.fr/budget/comment-utiliser-internet-en-toute-securite> - Comment utiliser Internet en toute sécurité.

- Article 3 =

<https://www.economie.gouv.fr/particuliers/comment-assurer-securite-numerique> - Comment assurer votre sécurité numérique.

Réponse 2 : Création de mot de passe fort avec LastPass :



Réponse 3 : Fonctionnalité de sécurité du navigateur :

- 3-1 site web malveillants :

www.morvel.com ☒

www.dccomics.com 👍

www.ironman.com 👍

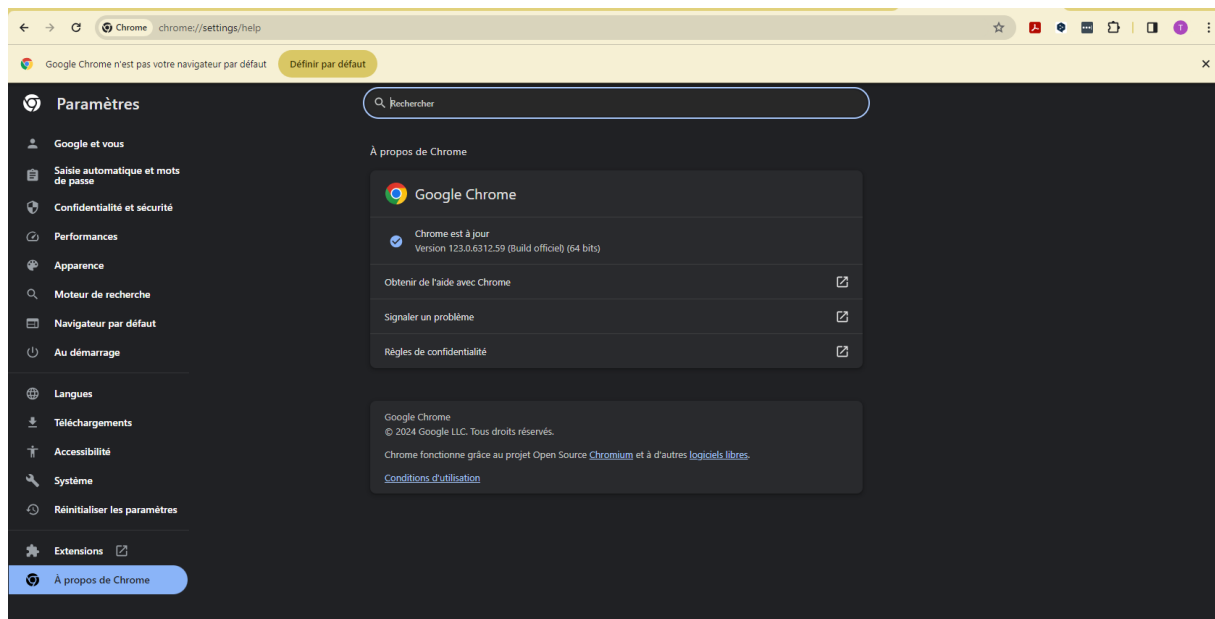
www.fessebook.com ☒

www.instagram.com ☒

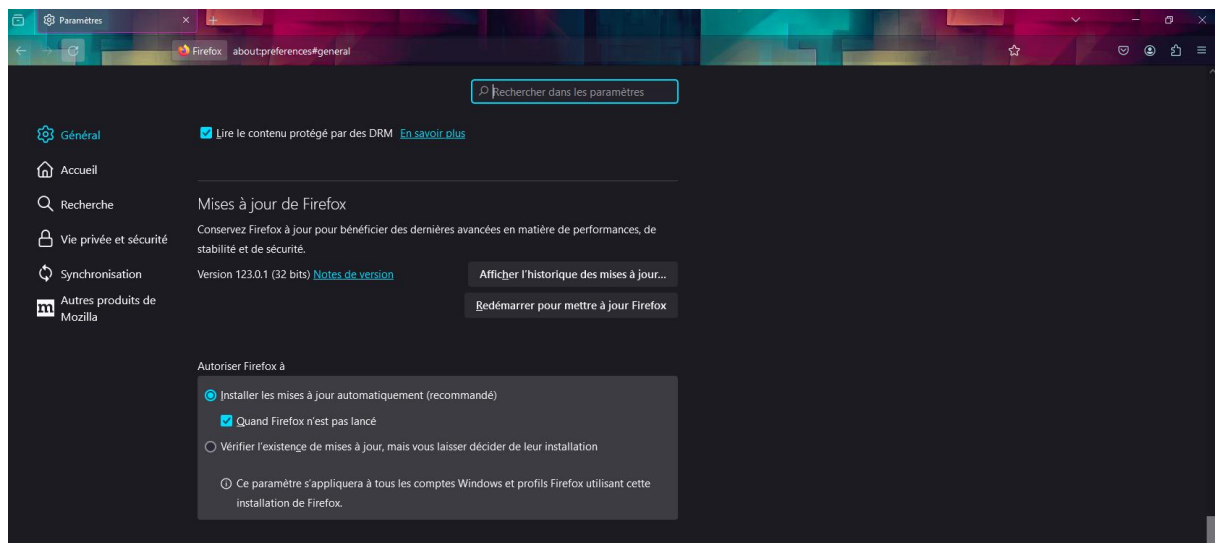
☒ : site web malveillants

👍 : site web cohérents

- 3-2 : vérification des navigateurs :
❖ Pour Chrome



- ❖ Pour Firefox



Réponse 4 : éviter le Spam et le Phishing



Réponse 5 : éviter les logiciels malveillants

Site n°1 :

- ❖ Indicateur de sécurité
 - 👉 HTTPS
- ❖ Analyse google
 - 👉 Aucun contenu suspect

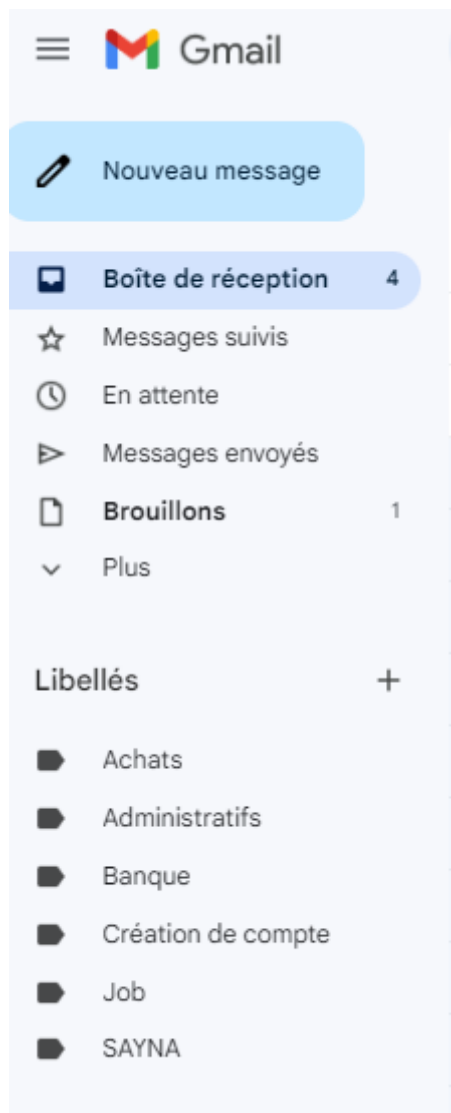
Site n°2 :

- ❖ Indicateur de sécurité
 - 👉 HTTPS
- ❖ Analyse google
 - 👉 Aucun contenu suspect

Site n°3 :

- ❖ Indicateur de sécurité
 - 👉 HTTPS
- ❖ Analyse google
 - 👉 Vérifier un URL en particulier (analyse trop générale)

Réponse 6 : Achats en ligne sécurisés



Réponse 7 : comprendre le suivi du navigateur

Les avantages du suivi des cookies sont les suivants :

- **Personnalisation** : les cookies permettent aux sites Web de personnaliser l'expérience utilisateur en adaptant le contenu, les recommandations et les publicités en fonction des préférences, de l'historique de navigation et des interactions de l'utilisateur.
- **Gestion de session** : les cookies jouent un rôle crucial dans la gestion de session en conservant les informations d'état entre l'utilisateur et le serveur web.
- **Analyses et informations** : les sites Web utilisent des cookies de suivi pour recueillir des informations précieuses sur le comportement des utilisateurs.
- **Ciblage et re ciblage publicitaire** : les annonceurs utilisent les cookies pour diffuser des publicités ciblées.
- **Cohérence entre appareils** : les cookies persistants permettent aux utilisateurs d'avoir une expérience cohérente sur tous les appareils.

Les inconvénients du suivi des cookies sont les suivants :

- **Problèmes de confidentialité** : certains considèrent que les cookies sont une atteinte à la vie privée car ils peuvent être utilisés pour construire un profil de vos habitudes de navigation.
- **Risques de sécurité** : les cookies peuvent être exploités par des tiers malveillants pour accéder à vos informations personnelles.
- **Surcharge de données** : l'utilisation excessive de cookies peut entraîner une surcharge de données et ralentir les performances du site web.
- **Dépendance aux cookies** : certains sites web peuvent ne pas fonctionner correctement si les cookies sont désactivés.

Il est important de noter que les avantages et les inconvénients du suivi des cookies peuvent varier en fonction des préférences et des besoins individuels.

Réponse 8 : principe de base de la confidentialité des médias sociaux



The screenshot shows the Facebook settings page, specifically the 'Paramètres et confidentialité' (Settings and Privacy) section. The left sidebar lists various settings categories, with 'Audience et visibilité' (Audience and Visibility) selected. The main content area, titled 'Followers et contenu public' (Followers and Public Content), displays several privacy settings with their current status and a 'Public' button to change them:

- Qui peut me suivre** (Who can follow me): Vos followers voient vos publications, reels et stories dans le Fil. Vos amis suivent vos publications, reels et stories par défaut, mais vous pouvez aussi autoriser quiconque ne faisant pas partie de vos amis à suivre vos publications, reels et stories publics. Utilisez ce paramètre pour choisir qui peut vous suivre. Chaque fois que vous créez ou publiez un reel ou une story, vous choisissez l'audience avec laquelle vous voulez le partager. Ce paramètre ne s'applique pas aux personnes qui vous suivent sur Marketplace et dans les groupes d'achat et de vente. Vous pouvez gérer ces paramètres sur Marketplace. **Ami(e)s**
- Qui peut voir vos followers sur votre journal ?** **Public**
- Qui peut voir les personnes, Pages et listes que vous suivez ?** N'oubliez pas que les personnes que vous suivez le savent. **Ami(e)s**
- Qui peut commenter vos publications publiques ?** Choisissez qui est autorisé à commenter vos publications publiques. Il se peut que les personnes identifiées dedans et leurs amis puissent toujours les commenter. **En savoir plus** Vous pouvez mettre à jour cette option sur chaque publication sans affecter les paramètres de votre compte. **Public**
- Notifications de publications publiques** Vous pouvez recevoir des notifications lorsque des personnes qui ne font pas partie de vos amis commencent à vous suivre et partagent, aiment ou commentent vos publications publiques. **Public**

Réponse 9 : que faire si un ordinateur est infecté par un virus

9-1 : comment faire pour vérifier la sécurité d'un pc / appareil mobile

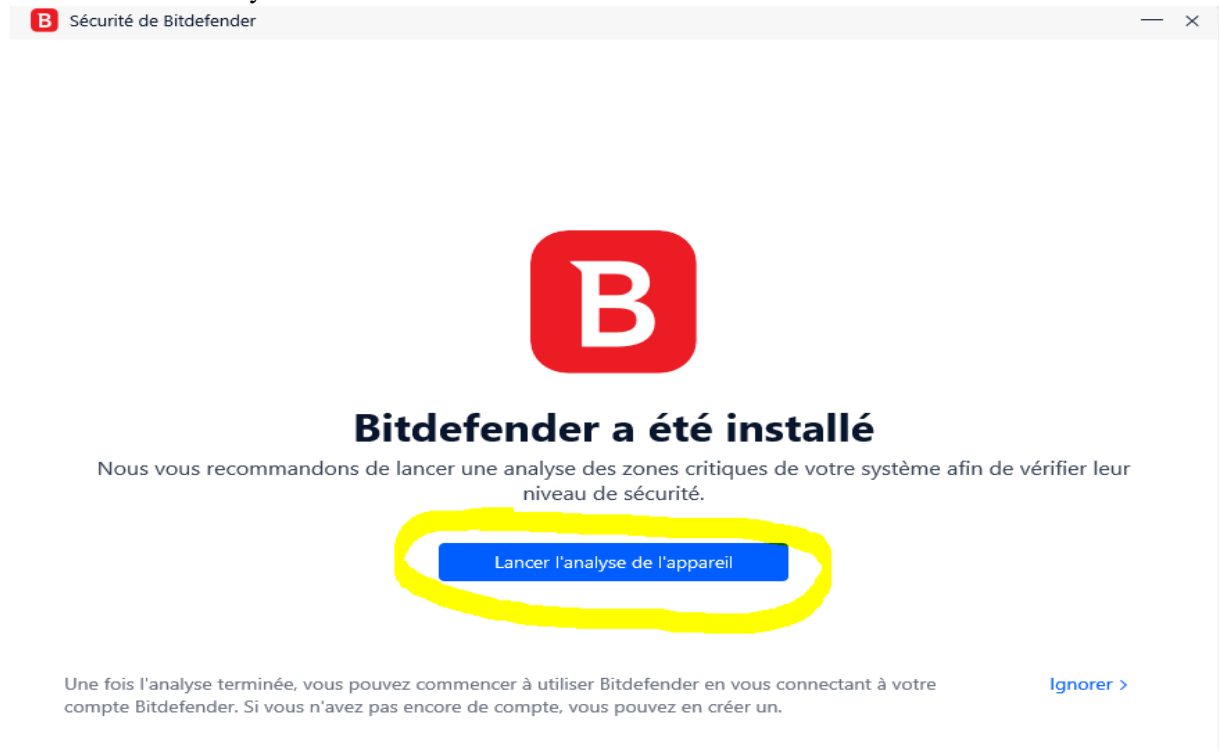
- ✚ Isoler l'appareil (le déconnecté du réseau / Internet)
- ✚ Redémarrer en mode sans échec (pc)
- ✚ Télécharger et installer un antivirus
- ✚ Lancer une analyse complète de l'appareil
- ✚ Supprimer ou mettre en quarantaine les fichiers infectés
- ✚ Supprimer les fichiers temporaires / caches
- ✚ Enfin redémarrer l'appareil

9-2 : Installation et utilisation de l'antivirus : Bitdefender Antivirus Free for Windows

a. installation



b. Lancement de l'analyse



c. Analyse terminée

