

2006-2018 optikou mezd a cen potravin

33,09 tis.

Průměrná mzda v roce 2018

7,70 %

Nárůst průměrné mzdy oproti
předchozímu roku

2,17 %

Průměrný nárůst cen sledovaných
potravin oproti předchozímu roku

56,35 %

Zvýšení průměrné mzdy za celé období

Top 3 potraviny, které nejvíce za sledované období zdražily.

Všechny 3 za sledované období vyrostly více než průměrná mzda:

food_name	PctChange
Máslo	98,37 %
Těstoviny vaječné	83,41 %
Papriky	71,25 %

39,02 %

Průměrný nárůst cen všech sledovaných
potravin za celé období

stránka Vývoj mezd
v odvětvích

stránka Vývoj kupní
síly

stránka Kupní síla pro
jednotlivé potraviny

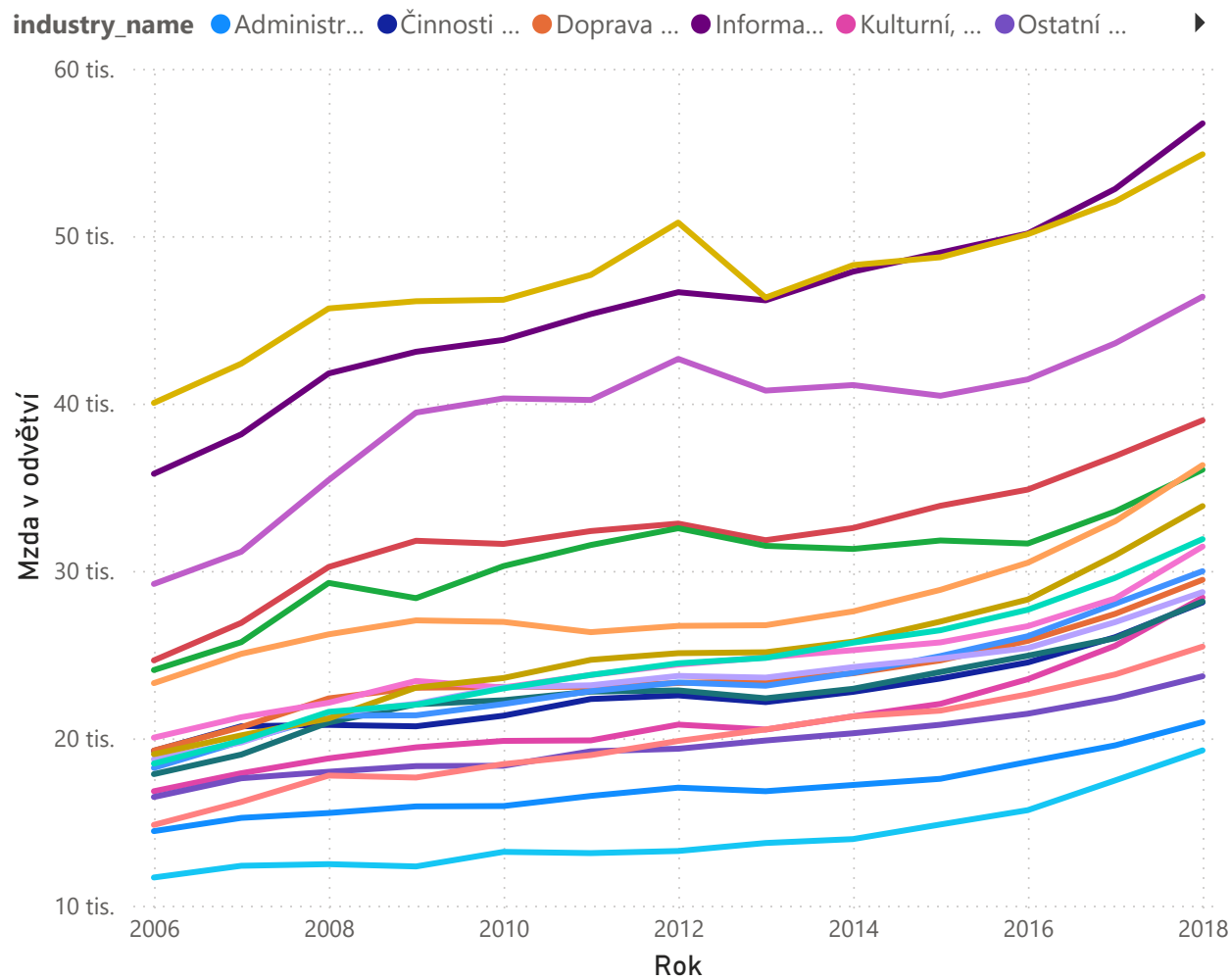
NEJVĚTŠÍ nárůst mezd v těchto odvětvích:

industry_name	PctChange
Zdravotní a sociální péče	77,83 %
Zemědělství, lesnictví, rybářství	71,87 %
Zpracovatelský průmysl	72,55 %

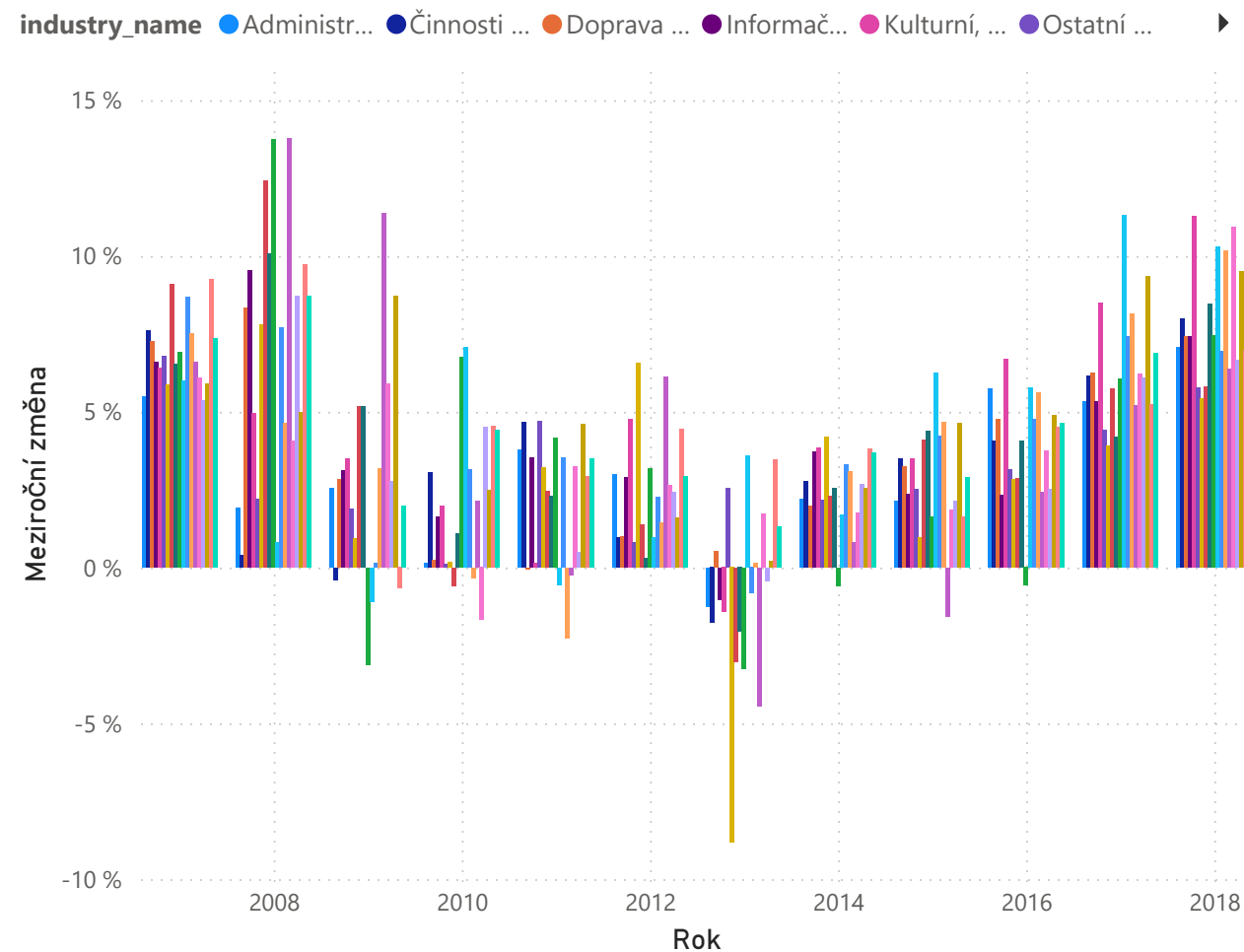
NEJMENŠÍ nárůst mezd v těchto odvětvích:

industry_name	PctChange
Peněžnictví a pojišťovnictví	37,11 %
Ostatní činnosti	43,76 %
Administrativní a podpůrné činnosti	45,07 %

Vývoj průměrné mzdy v různých odvětvích



Meziroční změna v mzdách v různých odvětvích



Peněžnictví a pojišťovnictví zaznamenalo nejmenší nárůst mezd, ale v absolutních hodnotách je toto odvětví nadprůměrné

industry_name

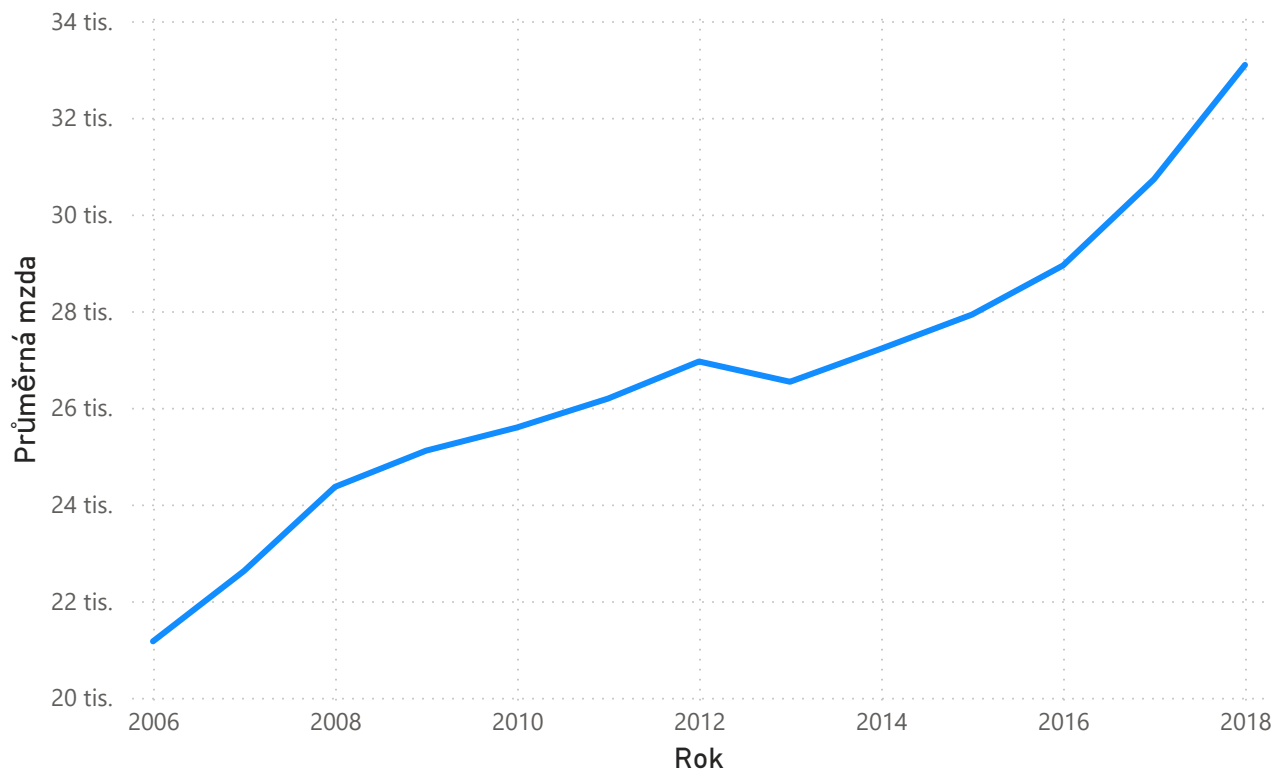
- ☐ Administrativní a podpůrné činnosti
- ☐ Činnosti v oblasti nemovitostí
- ☐ Doprava a skladování
- ☐ Informační a komunikační činnosti
- ☐ Kulturní, zábavní a rekreační činnosti

year

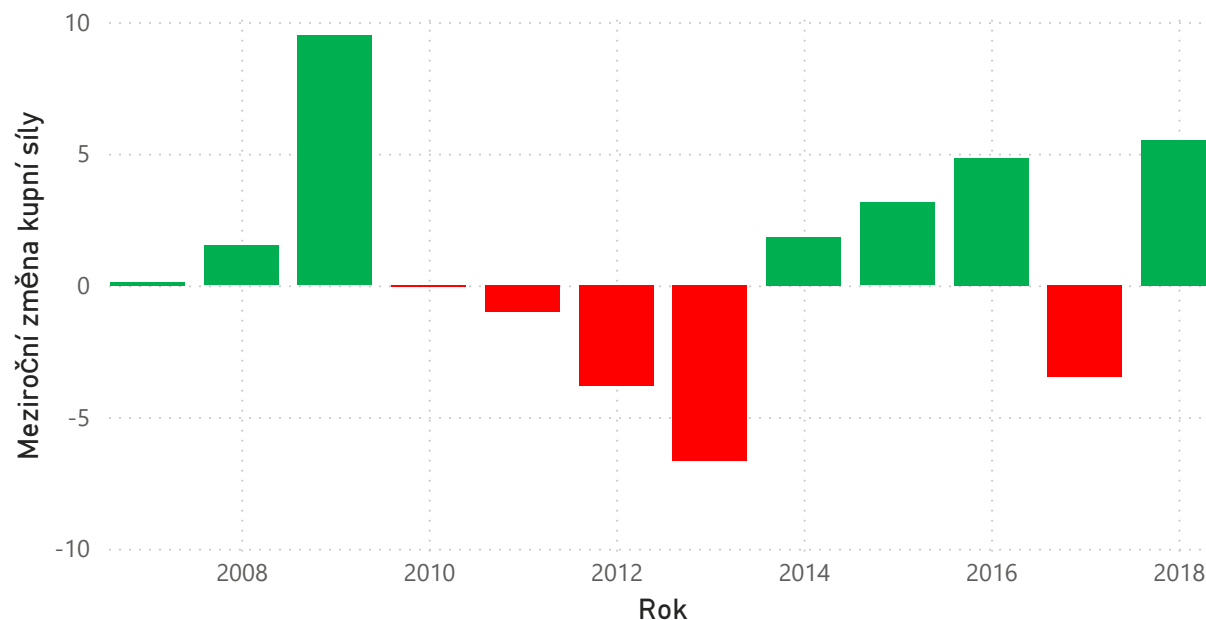
2006

2018

Vývoj průměrné mzdy

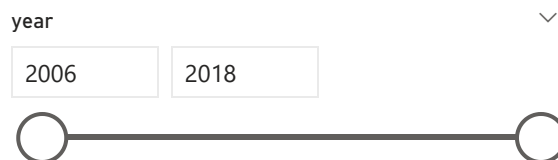
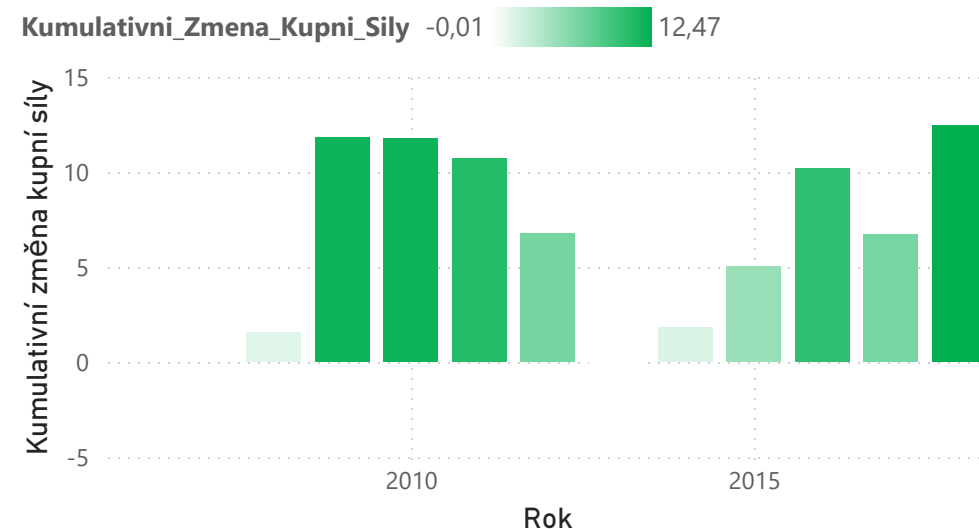


Meziroční změna kupní síly



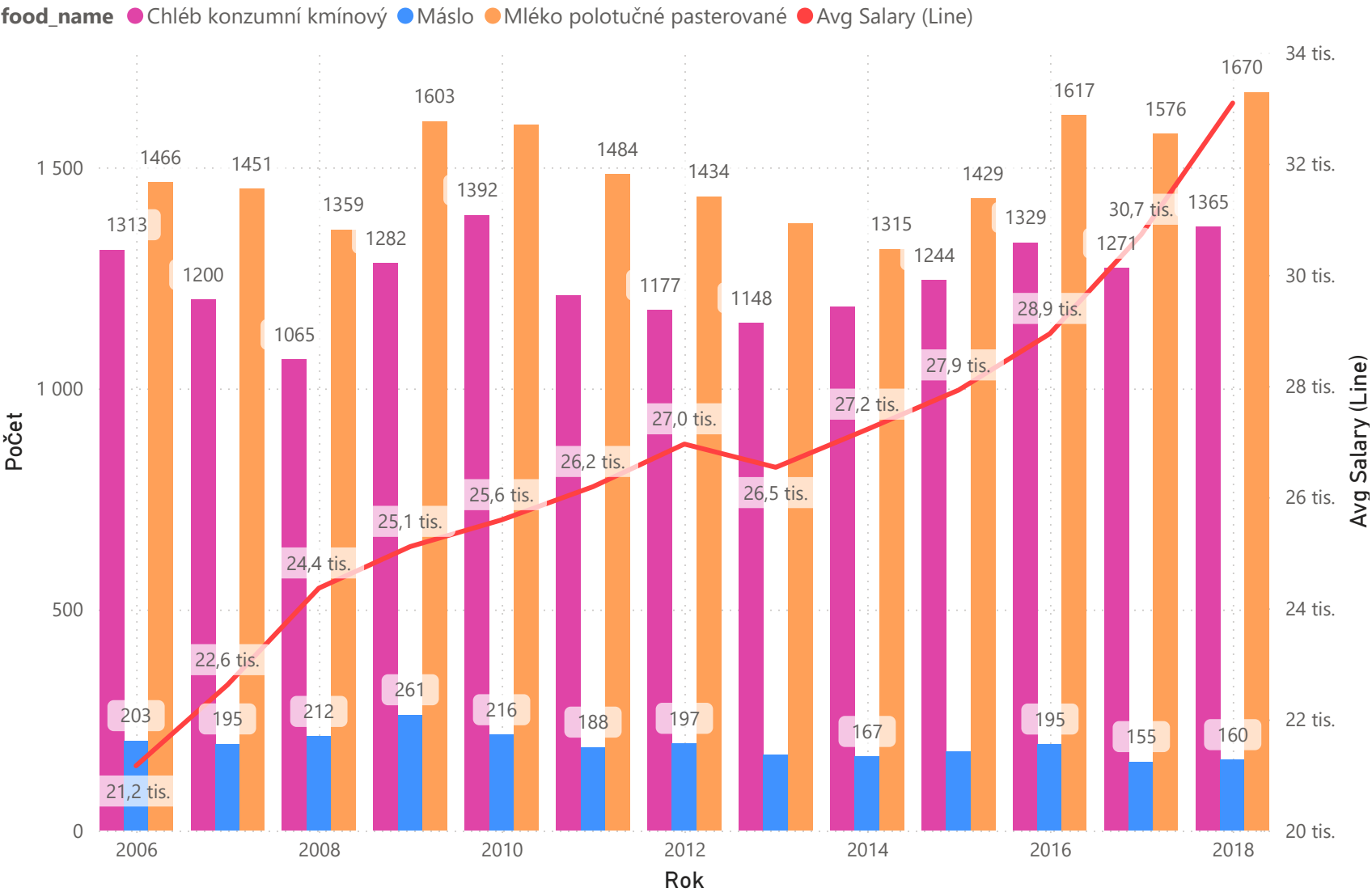
Kupní síla průměrné mzdy nejdřív strmě roste, ale pak klesá a v roce 2013 je zpátky na úrovni roku 2006. Následně ale opět roste a nakonec v roce 2018 je o víc než 12 % vyšší než v roce 2006. Kupní síla je jen orientační - nejedná se o spotřební koš.

Kumulativní změna kupní síly



Kolik kusů, litrů nebo kilogramů potravin se dá koupit za průměrnou mzdu v daném roce? Dá se filtrovat i podle mezd v jednotlivých odvětvích.

Kupní síla pro jednotlivé potraviny a jednotlivá odvětví



- industry_name
- ☐ Administrativní a podpůrné činnosti
 - ☐ Činnosti v oblasti nemovitostí
 - ☐ Doprava a skladování
 - ☐ Informační a komunikační činnosti
 - ☐ Kulturní, zábavní a rekreační činnosti

- food_name
- ☐ Banány žluté
 - ☐ Cukr krystalový
 - ☐ Eidamská cihla
 - ☐ Hovězí maso zadní bez kosti

year

20062018

Klikněte pro návrat
na Přehled 🏠

Klikni pro můj Github