



Enel Energia - Mercato Libero dell'energia
Da inoltrare al Centro di Verifica di riferimento

Codice Fiscale
LNGGLI97B51L719D

N° Cliente
110582530

Codice PDR
00880001976040



Ciao GIULIA LUNGARINI,

La tua fornitura di gas naturale è in:

Via Vittoria Colonna 22a 00076 Lariano RM

Tipologia cliente: Domestico

Riduci il consumo di carta e diminuisci le emissioni di CO₂, in media, di 55 grammi per ogni bolletta inviata. Come?

Attiva la bolletta web!

Scopri come su enel.it/it/attiva-bolletta-web

GIULIA LUNGARINI
VIA VITTORIA COLONNA 22B
00076 LARIANO RM

Periodo **MAR. 2025 - APR. 2025** - spesa per il **GAS NATURALE**

Bolletta sintetica riferita alla fattura elettronica n. **5236274116** del **10/05/2025** valida ai fini fiscali.

Quanto pago per questa bolletta?

131,56 €

Quando Scade?

30/05/2025

Metodo di pagamento

Con **Avviso di Pagamento pagoPA**

Paga con l'avviso allegato oppure inquadra il codice QR con l'App IO, l'App della tua banca o degli altri canali abilitati a pagoPA.



Com'è composto l'importo da pagare?

Spesa per il gas naturale (A)	69,22 €
Spesa trasporto e gestione contatore (A)	34,88 €
Spesa oneri di sistema (A)	0,64 €
Totale imposte e IVA (B)	26,82 €
Totale Bolletta	131,56 €
Totale da pagare	131,56 €

Quanto ho consumato?

67 Smc

consumi rilevati

Attiva subito Bolletta Web

Il servizio ti permette di ricevere la bolletta direttamente all'indirizzo e-mail che preferisci. E' gratuito, sostenibile e immediato per monitorare e archiviare al meglio le tue bollette.

Vai su enel.it/it/attiva-bolletta-web



Contatti

Scarica l'app di **Enel Energia** su **App Store** o **Google Play**, per gestire la tua fornitura in totale autonomia.

Sito Web
vai su enel.it

Spazio Enel
vai su enel/spazio-enel


Servizio Clienti
800 900 860

Dalle **7:00** alle **22:00**
Dal **lun.** alla **dom.** (escluse festività nazionali)

Segnala un guasto

Per segnalazioni di fuga di gas, irregolarità o interruzione della fornitura, contatta il tuo distributore fornendo il PDR 00880001976040, al numero 800 900 999

Seguici su


 **La mia offerta di gas naturale**

L'offerta che hai sottoscritto è: **Energia sicura gas super fix**

Codice offerta: 000142GNFML01XXRESECAN0000099052
Data Attivazione Offerta: 01/03/2025
Scadenza offerta: 28/02/2026
Scadenza contratto: Contratto a tempo indeterminato

 **Dettagli tecnici della fornitura**

Data attivazione fornitura: 20/10/2023
Tipologia di uso: Riscald.+ cottura, prod acqua calda san.
Matricola contatore: MIT0032016016575
Classe misuratore: G0004
Codice REMI: 34727501
Parametro P: 0,039990
Coefficiente C: 0,978933
Distributore di riferimento: ITALGAS RETI SPA

 **Riepilogo delle letture**

Data al	Letture	Tipologia
01/03/2025	712	(rilevata)
31/03/2025	761	(rilevata)
30/04/2025	781	(rilevata)

Consumo rilevato
Consumi attribuiti sulla base delle letture rilevate dal distributore o da autolettura

Periodo	Consumo
Al 30.04.2025	69 mc

Consumi residui
Decimali di consumo risultanti dalla conversione di unità di misura tra mc e smc

Consumo
0,546673 Smc

Progressivo consumo annuo

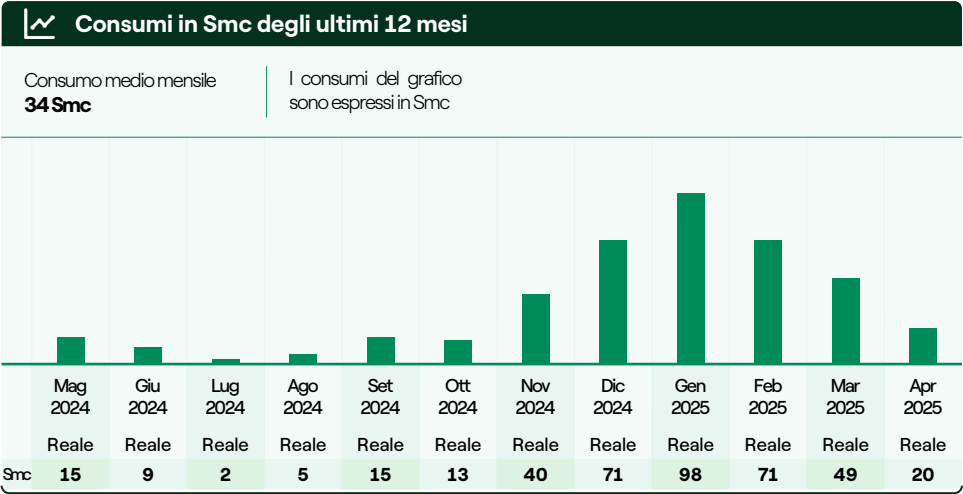
Periodo	Consumo
Al 30/04/2025	233 Smc

Consumo Fatturato
Consumi moltiplicati per il coefficiente C pari a 0,978933.

Consumo
67 Smc

Consumo annuo (da 01.05.2024 a 30.04.2025)
Somma dei consumi negli ultimi 12 mesi

Consumo
399 Smc



€ Dettaglio fiscale di questa bolletta

Totale spesa (A)	104,74 €
Spesa (G1)	70,56 €
Spesa (G7)	34,18 €
Totale imposte e IVA (B)	26,82 €
Accisa 2° Scaglione tra 121 e 480 su Smc 47 a 0,135000 €/Smc (G1)	6,35 €
Accisa 2° Scaglione tra 121 e 480 su Smc 20 a 0,135000 €/Smc (G1)	2,70 €
Add. enti locali 2° Scaglione tra 121 e 480 su Smc 47 a 0,030990 €/Smc (G1)	1,46 €
Add. enti locali 2° Scaglione tra 121 e 480 su Smc 20 a 0,030990 €/Smc (G1)	0,62 €
IVA 10% su imponibile di euro 81,69	8,17 €
IVA 22% su imponibile di euro 34,18	7,52 €
Totale Bolletta	131,56 €

Legenda dei codici nel dettaglio fiscale

Codice IVA	Aliquota	Descrizione
G1	10%	IVA vendite 10%
G7	22%	IVA Vendite 22%

Comunicazioni per la tua offerta e i tuoi servizi

SPESA ANNUA

Spesa Annuale: 822,55 Euro dal 05/2024 al 05/2025

Informazioni per te

LA TUA SICUREZZA, LA NOSTRA PRIORITÀ

Abbiamo a cuore la tua sicurezza e ci impegniamo a contrastare le comunicazioni ingannevoli e ogni tipo di truffa, anche telefonica. Per questo motivo, ti ricordiamo che non ti chiamiamo MAI:

- per proporti offerte commerciali, **senza avere il tuo consenso preventivo**,
- per chiederti **credenziali di accesso**, nome utente, password, o codici POD/PDR/OTP,
- da numeri di cellulare o da numeri nascosti o non richiamabili.

Ti chiamiamo solo da numeri fissi riconoscibili e anticipiamo la chiamata con un sms.

Se hai un dubbio su una chiamata ricevuta entra nel nostro sito [Enel.it](#), in fondo alla pagina nei **Link Utili** trovi **Verifica chi ti ha chiamato**; inserendo il numero chiamante, puoi verificare se è un numero autorizzato da Enel.

QUALCHE DUBBIO?

C'è qualcosa che non ti è chiaro della bolletta? Vai sul sito [enel.it](#) e consulta la sezione Guida alla Bolletta 2.0.

Vuoi sapere di più sulle voci che compongono le tue bollette? Consulta gli Elementi di Dettaglio che trovi nella tua Area Clienti.

FATTURAZIONE ELETTRONICA

Questo documento riporta i dati fiscali contenuti nella fattura elettronica originale che ti abbiamo già trasmesso tramite il Sistema d'interscambio (Decreto del Ministero dell'Economia e delle Finanze del 7 marzo 2008). Attraverso il servizio di consultazione e acquisizione delle fatture elettroniche messo a disposizione dall'Agenzia delle Entrate puoi consultare la tua fattura elettronica originale nella tua area riservata del sito web della stessa Agenzia.

PERCHÉ È IMPORTANTE PAGARE LA BOLLETTA ENTRO LA SCADENZA

La bolletta deve essere pagata entro la data di scadenza. Se paghi in ritardo, ti verranno applicate le condizioni previste da contratto, come i costi per l'invio dei solleciti di pagamento e gli interessi di mora calcolati con il Tasso BCE (ex TUR) più 3,5 punti percentuali dopo 15 gg dalla data di scadenza bolletta.

Il mancato pagamento della bolletta prevede l'invio, da parte nostra di una Raccomandata con avviso di ricevimento o una PEC in cui ti avvisiamo dei tempi previsti per la sospensione e chiusura della fornitura.

Trascorsi i tempi indicati nella comunicazione pari a 40 (quaranta) giorni solari dalla data di notifica della comunicazione di costituzione in

mora, la fornitura verrà sospesa/disattivata e il contratto cessato.

Le spese previste, in caso di sospensione della fornitura, da parte del Distributore, sono non inferiori a euro 93,00 le spese di riallaccio, a seguito della sospensione, sono non inferiori a euro 73,00. L'importo addebitato potrà variare in base al prezzario stabilito dalla concessione che regola il servizio di distribuzione, reso pubblico dal distributore territorialmente competente.

Per informazioni di dettaglio sugli indennizzi a favore Cliente visita il sito [enel.it](#).

INFO E MODALITÀ PER COMUNICARE LA LETTURA DEL TUO CONTATORE

Se il tuo contatore è Smart Meter, i tuoi consumi vengono rilevati automaticamente. Tuttavia, in casi eccezionali la lettura a distanza potrebbe non andare a buon fine. In assenza di letture reali da almeno due mesi, puoi comunicare la lettura del tuo contatore per avere bollette sempre in linea con i consumi.

Prendi nota del numero cliente (lo trovi nella prima pagina della bolletta) e del valore della lettura che visualizzi sul contatore.

Per rilevare i tuoi consumi, premi il pulsante del contatore fino a far comparire sul display il valore della lettura.

Le modalità sono tante, tutte comode e facili:

- **App di Enel Energia**;
- Area Clienti su [enel.it](#).
- **SMS** al numero **3399950877**, indicando il tuo NUMERO CLIENTE e il VALORE della lettura;
- **Numero Verde gratuito 800 900 837**;

La lettura da te comunicata verrà utilizzata nella prossima bolletta a meno che non venga annullata dal distributore.

CONTATTI UTILI PER SEGNALAZIONI E RECLAMI

Se hai un problema da risolvere, puoi contattare i nostri consulenti al numero verde 800900860 o presso lo Spazio Enel a te più vicino.

In alternativa, vai sul sito [enel.it](#) per chattare con un nostro operatore, oppure visita la sezione Supporto.

Se vuoi scriverci, puoi inviare la tua segnalazione mediante i seguenti canali:

Via Web: dal sito [enel.it](#) nell'apposita sezione "Modulistica reclami"

Per Posta: scrivendo ad Enel Energia S.p.A. - Casella Postale 8080 - 85100 Potenza

Dal sito web puoi scaricare l'apposito modulo in formato pdf. Se non utilizzi il nostro modulo, ricorda che la tua segnalazione dovrà contenere i seguenti dati obbligatori:

- il tuo nome e cognome
- l'indirizzo della fornitura
- l'indirizzo di recapito (se diverso dall'indirizzo di fornitura) o di posta elettronica dove desideri ricevere la nostra risposta
- il tipo di servizio oggetto del reclamo (elettrico, gas, entrambi)
- il codice alfanumerico che identifica il punto di prelievo dell'energia elettrica (POD) o di riconsegna del gas naturale (PDR), oppure il tuo Numero Cliente
- una breve descrizione del reclamo
- se il reclamo riguarda gli importi e/o una rettifica di fatturazione, dovrai indicare anche l'autolettura e la data in cui l'hai effettuata.

PAGARE LA TUA BOLLETTA È SEMPLICE E VELOCE. ECCO COME E DOVE PUOI FARLO

- Con la domiciliazione su conto corrente bancario o carta di credito in area SEPA, conto corrente postale o conto PayPal
- Con l'Avviso di pagamento allegato alla bolletta (lista dei canali di pagamento su [www.pagopa.gov.it](#)):

- Online con l'app IO oppure tramite il sito web/app della tua banca o degli altri canali abilitati a pagoPA
- Sul territorio presso i canali fisici riferibili a Enel Energia quali Spazio Enel abilitati
- Sul territorio in banca, al bancomat, in ricevitoria, in tutti i punti postali, al supermercato e in tutti i punti fisici abilitati

- Dal portale di Enel Energia, registrandoti nell'Area Clienti, utilizzando pagoPA, la tua carta di credito, BancomatPay, PayPal, MyBank oppure dalla APP utilizzando pagoPA, la tua carta di credito, PayPal.

Ti confermiamo che utilizzando uno di questi canali non dovrai inviare alcuna ricevuta!

Registreremo in modo automatico il tuo pagamento.

Per sapere dove trovare lo Spazio Enel più vicino a te e come pagare senza spese o commissioni, consulta il sito [www.enel.it](#) alla pagina /supporto/faq/come-pagare-la-bolletta o contatta il Numero Verde

AGGIORNAMENTO CORRISPETTIVI

In questa bolletta sono stati aggiornati i seguenti corrispettivi:
 Componente CCR (se previsto) come da TIVG
 Componente Cmem (se previsto) come da Del.374/2022/R/gas
 Componente QT come da delibera 131/2025/R/com
 Componente UG2c e QVD come da delibera 126/2025/R/gas

INFORMATIVA PRIVACY

Titolare del trattamento dei dati personali è Enel Energia S.p.A., con sede legale in Via Luigi Boccherini 15, 00198 Roma. Informativa completa disponibile sul sito [enel.it](https://www.enel.it)

SERVIZIO DI RECAPITO

In caso di ritardo o mancato recapito delle bollette **registrati al sito [enel.it](https://www.enel.it)** o **scarica l'app di Enel Energia** per consultare le tue bollette in ogni momento.

Ti ricordiamo che puoi attivare Bolletta web dal sito [enel.it](https://www.enel.it) o tramite l'app di Enel Energia, per ricevere le nostre bollette via email ed evitare eventuali disservizi.

PAGA CON UN CLICK

1. Scarica l'app Enel Energia (Google Play e Apple Store)
2. Apri l'app e inquadra il QR code
3. Paga la tua bolletta in pochi click

**COSTO DELL'ENERGIA**

In questa bolletta trovi applicate le condizioni economiche fissate dall'Autorità di Regolazione per Energia Reti e Ambiente (ARERA) e gli importi rideterminati a seguito di intervento del Governo e del Parlamento.

Comunicazioni dell'Autorità di Regolazione per Energia Reti e Ambiente

Gentile Cliente,

- Per trovare modi per migliorare la tua efficienza energetica, puoi consultare www.renael.net/bolletta
- Chiunque usi, anche occasionalmente, il gas fornito tramite reti di distribuzione o reti di trasporto, beneficia in via automatica di una copertura assicurativa contro gli incidenti da gas, ai sensi della deliberazione 85/2024/R/gas dell'Autorità di Regolazione per Energia Reti e Ambiente. Per ulteriori informazioni si può contattare lo Sportello per il consumatore energia e ambiente al numero verde 800.166.654 o con le modalità indicate nel sito internet www.arera.it

• Procedure extragiudiziali di risoluzione delle controversie

Le procedure extragiudiziali di risoluzione delle controversie possono essere attivate, previo reclamo al Fornitore, qualora il Cliente non riceva riscontro entro il termine previsto dalla regolazione oppure non ritenga soddisfacente la risposta al reclamo stesso.

Il Cliente, in relazione al Contratto di fornitura, potrà attivare gratuitamente le seguenti procedure extragiudiziali di risoluzione delle controversie:

- Servizio Conciliazione Clienti energia, gestito da Acquirente Unico per conto dell'Autorità. Le modalità di accesso al Servizio, i termini ed il funzionamento della procedura sono consultabili sul sito <https://www.arera.it/it/consumatori/conciliazione.htm>
- Negoziazione Paritetica istituita tra il Fornitore e le Associazioni dei Consumatori del Consiglio Nazionale dei Consumatori e Utenti che vi hanno aderito. Le modalità e i termini di accesso a tale procedura, riservata ai soli clienti domestici, sono consultabili sul sito <https://www.pariteticaenel-associazioni.it>

Il Fornitore si impegna a partecipare alle procedure sopra citate, valide anche al fine di esperire il tentativo obbligatorio di conciliazione da parte del Cliente finale.

Tutte le informazioni relative alle procedure extragiudiziali di risoluzione delle controversie sono disponibili anche sul sito <https://www.enel.it/supporto/avvisi/conciliazione-adr>

• Portale offerte

Per scoprire se ci sono altre offerte più adatte alle tue esigenze, per conoscere meglio le tue abitudini di consumo, i tuoi consumi storici e per confrontare il tuo consumo nello stesso periodo degli anni precedenti e per ricevere informazioni o conoscere i tuoi diritti, consulta https://www.arera.it/it/consumatori/consumatori_gas.htm

- Tutte le fonti di energia possono anche beneficiare di incentivi non indicati tra gli importi fatturati in bolletta.

Glossario delle principali voci in bolletta

IL METRO CUBO: L'UNITÀ DI MISURA DEL GAS: Indicato con la sigla m3 o mc, il metro cubo è l'unità di misura del gas. Il metro cubo, per non risentire delle condizioni atmosferiche che potrebbero variare da zona a zona, deve essere riportato a condizioni standard, con la sigla Smc. Per questo, nella tua bolletta, trovi calcolato il consumo espresso in Standard metro cubo (Smc). Questo valore si ottiene moltiplicando i metri cubi (mc) misurati dal contatore per un coefficiente di conversione (C) definito dall'Autorità di Regolazione per Energia Reti e Ambiente. Il coefficiente serve per ottenere un'unità di misura standard, uniformando le temperature e le pressioni atmosferiche delle diverse località.

COS'È IL PDR, IL PUNTO DI RICONSEGNA: è un codice composto da 14 numeri che identifica il punto in cui il gas viene consegnato dal fornitore e prelevato dal cliente (Delibera n. 138/04 dell'ARERA art. 5.5). Il codice PDR, di una fornitura, non cambia mai e si trasmette da cliente a cliente.

PARAMETRO P: E' il Potere Calorifico Superiore Effettivo, cioè la quantità di calore sviluppata per effetto della combustione da un m³ del gas distribuito nel suo Comune durante l'anno termico precedente. Per convenzione l'anno termico coincide con l'anno solare (Del. ARERA 159/08)

COS'È IL COEFFICIENTE C: E' il coefficiente che trasforma il consumo, misurato dal contatore in metri cubi, nell'unità di misura utilizzata per la fatturazione Smc (Standard Metri Cubi). La conversione è necessaria per permettere ai clienti di pagare solo l'effettiva quantità di gas consumata.

SPESA PER LA MATERIA GAS NATURALE: comprende gli importi fatturati relativamente alle diverse attività svolte dal venditore per fornire il gas naturale al cliente finale.

ALTRE PARTITE: si riferisce a importi diversi da quelli inclusi nelle altre voci di spesa. Per esempio, gli interessi di mora e l'addebito/restituzione del deposito cauzionale.

RICALCOLI: comprende gli importi a debito o a credito fatturati nelle bollette precedenti, è presente in bolletta quando tali importi, ad esempio basati su consumi stimati, vengono ricalcolati a seguito della ricezione di una lettura reale.

SPESA TRASPORTO E GESTIONE CONTATORE: è l'importo da pagare per il servizio di trasporto dell'energia elettrica o del gas naturale fino a casa tua.

SPESA ONERI DI SISTEMA: sono i corrispettivi destinati alla copertura di costi relativi ad attività di interesse generale per il sistema elettrico o per il sistema gas pagati dai clienti finali. Indipendente dal Fornitore.

TOTALE IMPOSTE E IVA: sono dei costi riscossi dal fornitore di energia elettrica per conto dello Stato e degli enti locali.

Bolletta 005236274116 del 10/05/2025

ENTE CREDITORE

06655971007

Enel Energia S.p.A.

sito web: www.enel.it
numero verde: 800.900.860

DESTINATARIO (Cliente)

LNGGLI97B51L719D

GIULIA LUNGARINI

VIA VITTORIA COLONNA 22B
00076 LARIANO RM

Numero Cliente: 110582530


QUANTO E QUANDO PAGARE ?

Importo

131,56 Euro

entro il

30/05/2025

 in fase di pagamento l'importo potrebbe essere aggiornato automaticamente ed eventualmente subire variazioni in diminuzione (per compensazioni con importi a credito, rettifiche, ecc.)

DOVE PAGARE?

Vai su **pagopa.gov.it**

PAGA ON LINE

con l'app IO, sul sito o app di Enel Energia, dal tuo Home Banking, con la tua app di pagamento o con gli altri canali abilitati.



PAGA SUL TERRITORIO

presso i canali fisici riferibili a Enel Energia (Spazio Enel abilitati), Banche e Sportelli ATM, negli Uffici Postali e Punti Postali, nei Bar, Edicole, Ricevitorie, Supermercati, Tabaccherie e altri Esercenti Convenzionati.



DATI PER IL PAGAMENTO

entro il 30/05/2025



Inquadra il **codice QR** con la tua app di pagamento o usa i dati accanto.

Destinatario (Cliente)
GIULIA LUNGARINI

Ente Creditore
Enel Energia S.p.A.

Oggetto del pagamento
Bolletta 005236274116 del 10/05/2025

Cod. CBILL
CSN73

Codice Avviso
3045 0052 3627 4116 67

Euro 131,56

Cod. Fiscale Ente
06655971007

Per sapere come pagare senza spese o commissioni, consulta il sito www.enel.it alla sezione "Paga la bolletta" o contatta il Numero Verde 800 900 860

AUTORIZZAZIONE PERMANENTE DI ADDEBITO IN CONTO CORRENTE BANCARIO/POSTALE DELLE BOLLETTE DI ENEL ENERGIA

COORDINATE AZIENDA CREDITRICE: ENEL ENERGIA
Codice Mandato: 2C1071110582530T
Codice Identificativo CID: IT710020000006655971007

INTESTAZIONE E INDIRIZZO DELLA FORNITURA	
Codice Fiscale	
Partita IVA	

[illegible]

IBAN BANCA ESTERA (AREA SEPA) DEL CONTO DA ADDEBITARE	

DATI DEL SOTTOSCRITTORE ⁽¹⁾	
Cognome e nome	
Cod. Fisc.	
Indirizzo	

⁽¹⁾ Il sottoscrittore del modulo deve essere una persona fisica. Se il conto corrente è intestato ad una persona giuridica, il modulo deve essere sottoscritto dal soggetto delegato ad operare sul conto. Se il conto corrente è intestato ad una persona fisica, il modulo deve essere sottoscritto dal titolare del conto stesso o da un soggetto delegato ad operare sul conto.

Il sottoscrittore autorizza la Banca/Poste Italiane sopra individuata ad addebitare sul c/c indicato tutti gli ordini di incasso elettronici inviati da Enel Energia S.p.A.; gli addebiti dovranno avvenire a favore delle coordinate dell'Azienda creditrice su riportate (o aggiornate d'iniziativa dell'Azienda), nella data di scadenza dell'obbligazione o data prorogata d'iniziativa del creditore (fermo restando la valuta originaria concordata). Gli addebiti avverranno a condizione che vi siano disponibilità sufficienti sul conto corrente indicato e senza necessità per la Banca/Poste Italiane di inviare la relativa contabile di addebito. Il sottoscrittore può opporsi all'addebito, entro 8 settimane dalla data scadenza o data prorogata dal creditore.

Il sottoscrittore prende atto che sono applicate le condizioni già indicate nel contratto di conto corrente, in precedenza sottoscritto fra le parti, o comunque rese pubbliche presso gli sportelli della Banca/Poste Italiane e tempo per tempo vigenti. Per quanto non espressamente previsto dalle presenti disposizioni, sono applicate le "Norme che regolano i conti correnti di corrispondenza e servizi connessi" a suo tempo sottoscritti dalle parti, che formano parte integrante del presente contratto.

Data _____ (firma dell'intestatario del conto)

Dettaglio importi della bolletta sintetica per il GAS NATURALE

Riferita alla fattura elettronica n. 5236274116 del 10/05/2025 valida ai fini fiscali.

€ Spesa per il gas naturale						
Descrizione	Cod. IVA	Periodo di riferimento	Unità di misura	Prezzo unitario	Quantità	Totale
Componente sostitutiva materia prima gas						
Quota variabile	G1	dal 01/03/25 al 31/03/25	€/smc	0,67480530	47	31,72
Quota variabile	G1	dal 01/04/25 al 30/04/25	€/smc	0,67480530	20	13,50
Totale componente sostitutiva materia prima gas						45,22
Altri importi materia gas						
Quota fissa						
Quota fissa	G7	dal 01/03/25 al 30/04/25	€/cliente/ mese	12,00000000	mesi 2	24,00
Totale altri importi materia gas						24,00
Totale spesa per il gas naturale						69,22
€ Spesa trasporto e gestione contatore						
Descrizione	Cod. IVA	Periodo di riferimento	Unità di misura	Prezzo unitario	Quantità	Totale
Quota fissa						
Quota fissa	G7	dal 01/03/25 al 30/04/25	€/cliente/ mese	7,02250000	mesi 2	14,04
Quota energia						
Quota energia 2° Scaglione da 121 a 480	G1	dal 01/03/25 al 31/03/25	€/smc	0,32210276	47	15,14
Quota energia 2° Scaglione da 121 a 480	G1	dal 01/04/25 al 30/04/25	€/smc	0,28475146	20	5,70
Totale spesa trasporto e gestione contatore						34,88
€ Spesa oneri di sistema						
Descrizione	Cod. IVA	Periodo di riferimento	Unità di misura	Prezzo unitario	Quantità	Totale
Quota fissa						
Quota fissa	G7	dal 01/03/25 al 30/04/25	€/cliente/ mese	-1,92750000	mesi 2	-3,86
Quota energia						
Quota energia 2° Scaglione da 121 a 480	G1	dal 01/03/25 al 31/03/25	€/smc	0,06618700	47	3,11
Quota energia 2° Scaglione da 121 a 480	G1	dal 01/04/25 al 30/04/25	€/smc	0,06958700	20	1,39
Totale spesa oneri di sistema						0,64
€ Imposte e iva						
Descrizione	Cod. IVA	Periodo di riferimento	Unità di misura	Prezzo unitario	Quantità	Totale
Accisa sul gas						
Accisa 2° Scaglione tra 121 e 480	G1	dal 01/03/25 al 31/03/25	€/smc	0,13500000	47	6,35
Accisa 2° Scaglione tra 121 e 480	G1	dal 01/04/25 al 30/04/25	€/smc	0,13500000	20	2,70
Addizionale enti locali						
Add.loc 2° Scaglione tra 121 e 480	G1	dal 01/03/25 al 31/03/25	€/smc	0,03099000	47	1,46
Add.loc 2° Scaglione tra 121 e 480	G1	dal 01/04/25 al 30/04/25	€/smc	0,03099000	20	0,62
IVA 10% su imponibile di euro 81,69			€			8,17
IVA 22% su imponibile di euro 34,18			€			7,52
Totale imposte e IVA						26,82
Totale Bolletta						131,56

