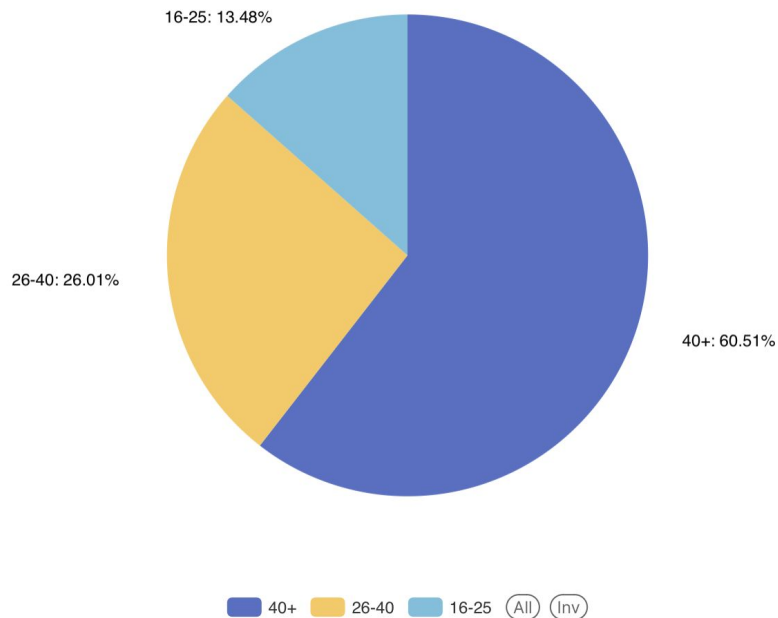


# Анализ базы данных торговой площадки

...

Проект: Продажи

## Отчет о количестве покупателей в трёх возрастных группах



Больше всего покупателей в категории за 40 - они составляют более 60%.

Далее чуть больше 26% приходится на возрастную группу 26 - 40.

Меньше всего покупаю молодые люди в возрасте 16-25 - всего 13%.

## Отчет по количеству уникальных покупателей и выручке, которую они принесли

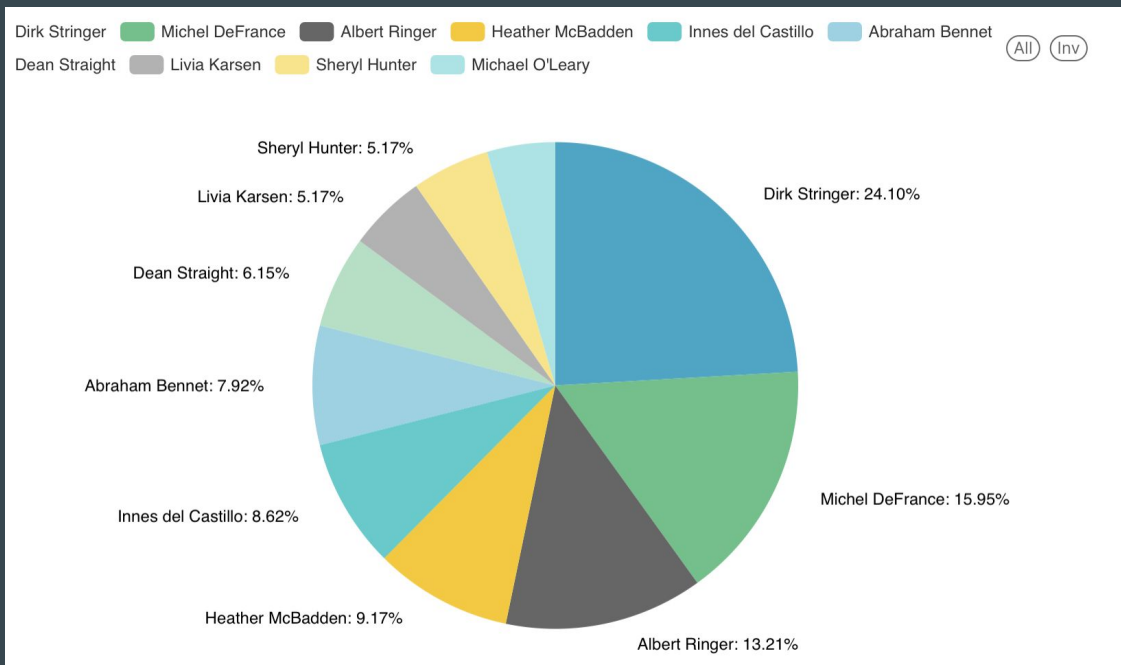
Show 10 entries

date	total_customer	income
1992-09	226	2618930332
1992-10	230	8358113699
1992-11	228	8031353738
1992-12	229	7708189847

Всего в период с сентября по декабрь 1992 года было 228 уникальных покупателей в среднем.

Наибольшая выручка была в октябре, а наименьшая за этот период в сентябре.

## Отчет о десятке лучших продавцов



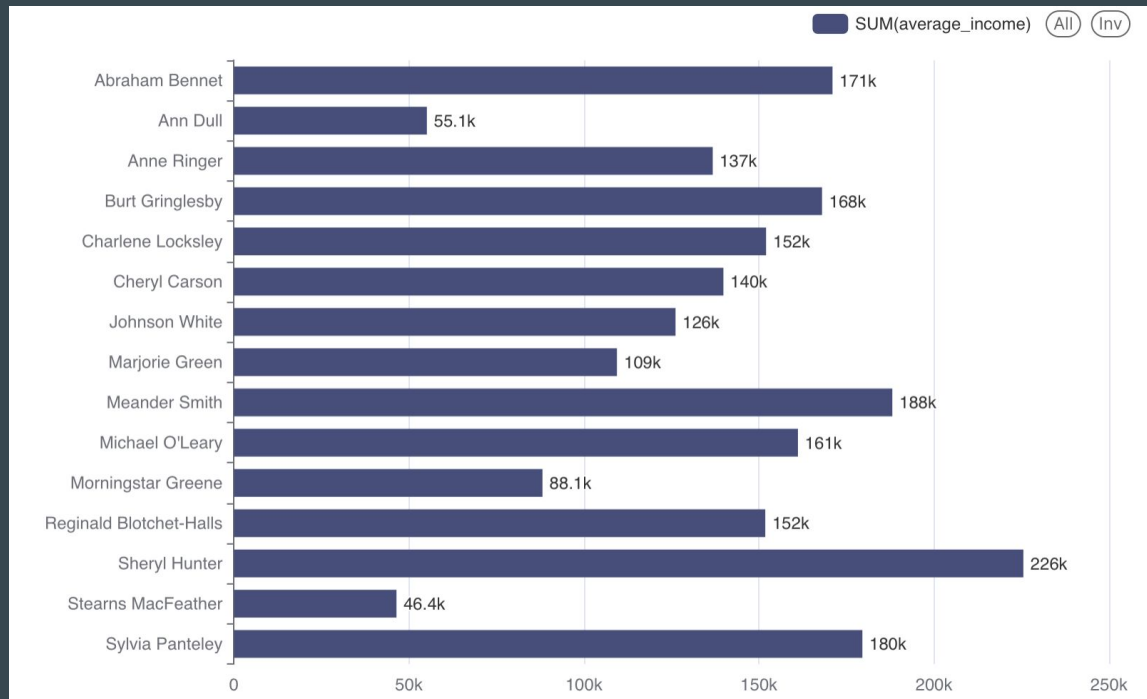
Самым производительным продавцом является Dirk Stringer. 24% от суммы топ 10 продавцов приходится на него.

Самый маленький процент от суммы продаж топ 10 приходится на Michael O'Larry - 4,5%.

# Продавцы, чья средняя выручка за сделку меньше средней выручки за сделку по всем продавцам

Самая маленькая средняя  
выручка у Stearns MacFeather  
- 46.4к

Наибольшая, в данном отчёте,  
у Sheryl Hunter - 226к



# Ссылка на Дашборд

<https://ac8b63f7.us1a.app.preset.io/superset/dashboard/p/nV7RvgrYrNM/>