

Modifier un Thème Wordpress |



Possibilité 1 : le modifier directement dans l'éditeur natif (chaque thème possède ses spécificités et options,...)

LEVEL - 1

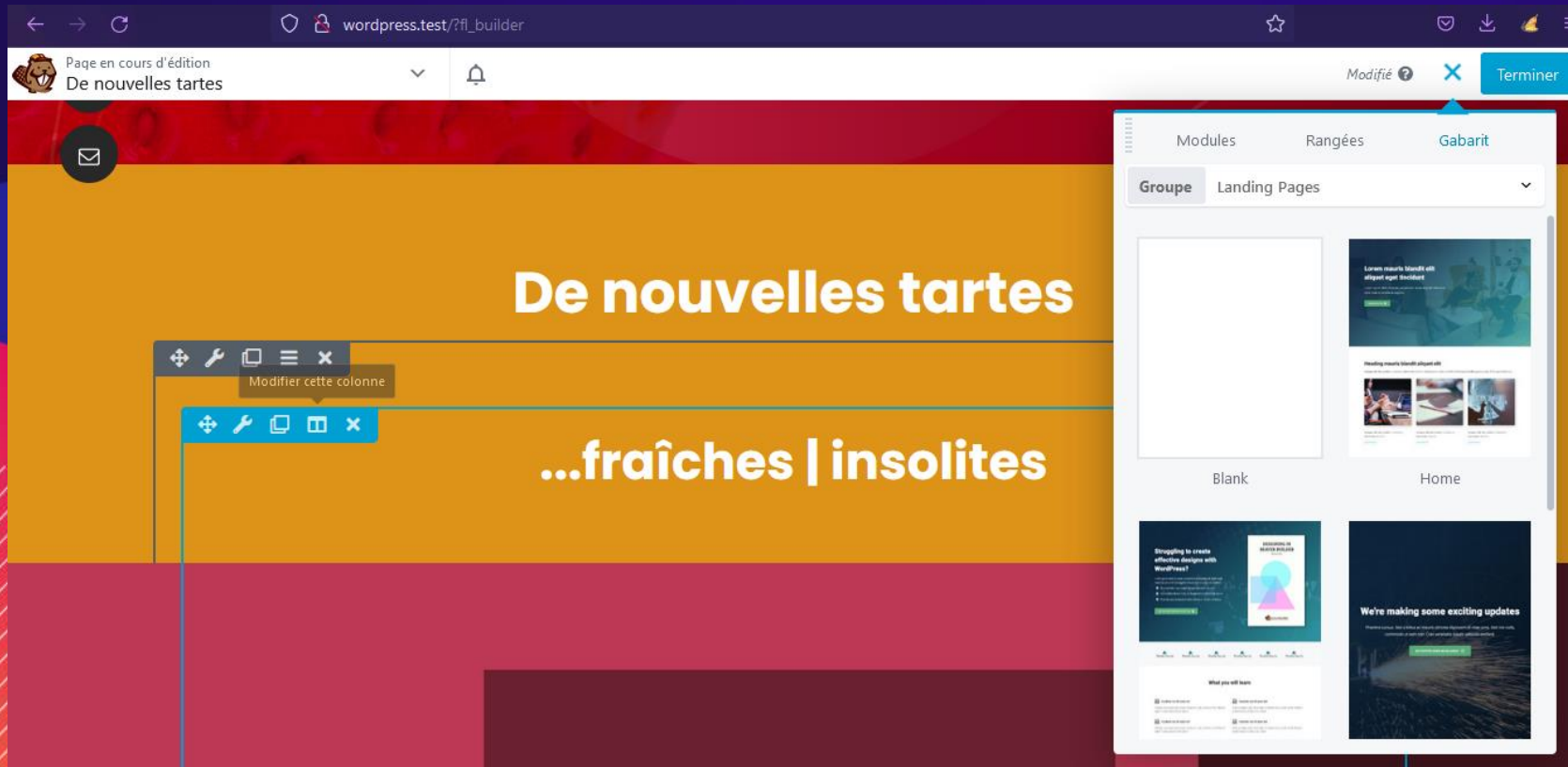
The image displays two overlapping screenshots of the WordPress interface. The top screenshot shows the 'Menus' section of the WordPress Customizer. It features a sidebar with a 'Publier' button and a 'Menus' section containing three menu items: 'Menu des liens de réseaux sociaux', 'Principal', and 'Principal (2)'. Below these is a 'Créer Un Nouveau Menu' button and a section for 'Emplacements de menus'. The main area shows a preview of a website header with a red background, a 'MENU' button, and the title 'TARTE À LA FRAISE'. The bottom screenshot shows the WordPress Block Editor. The main content area displays the title 'De nouvelles tartes' above a large image of a strawberry tart. The right sidebar shows the 'Page' block settings, including a 'Lettrine' toggle and an 'Avancé' section with an 'Ancre HTML' field and a link to 'En savoir plus sur les ancres'.

Possibilité 2 : Utiliser un builder [ou thème framework]

LEVEL -10

DIVI

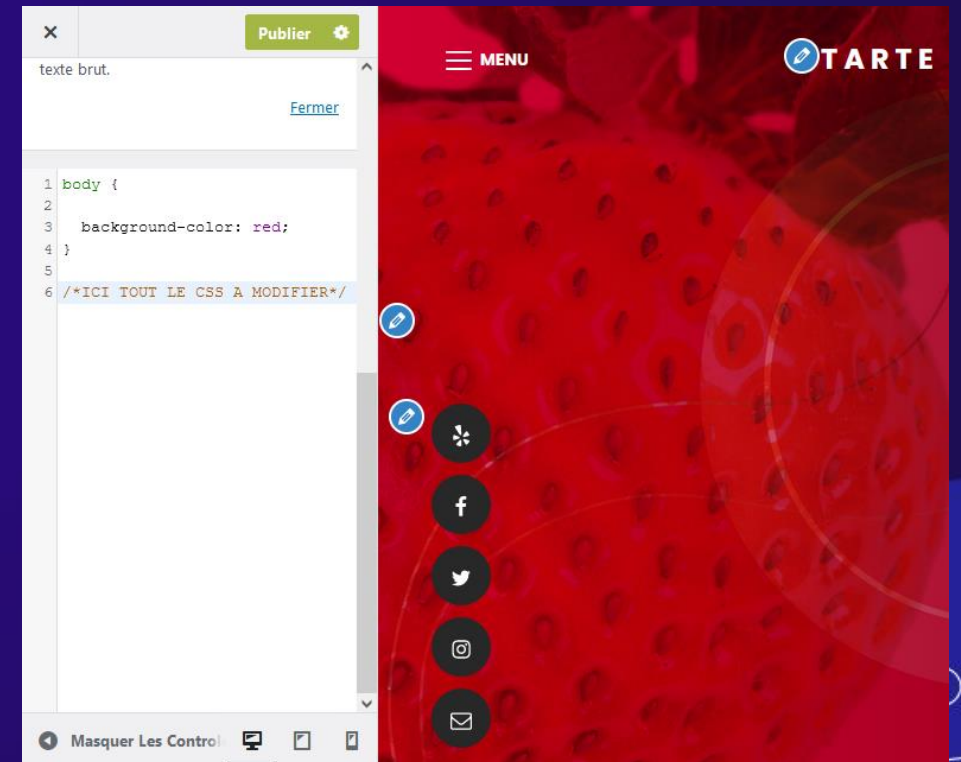
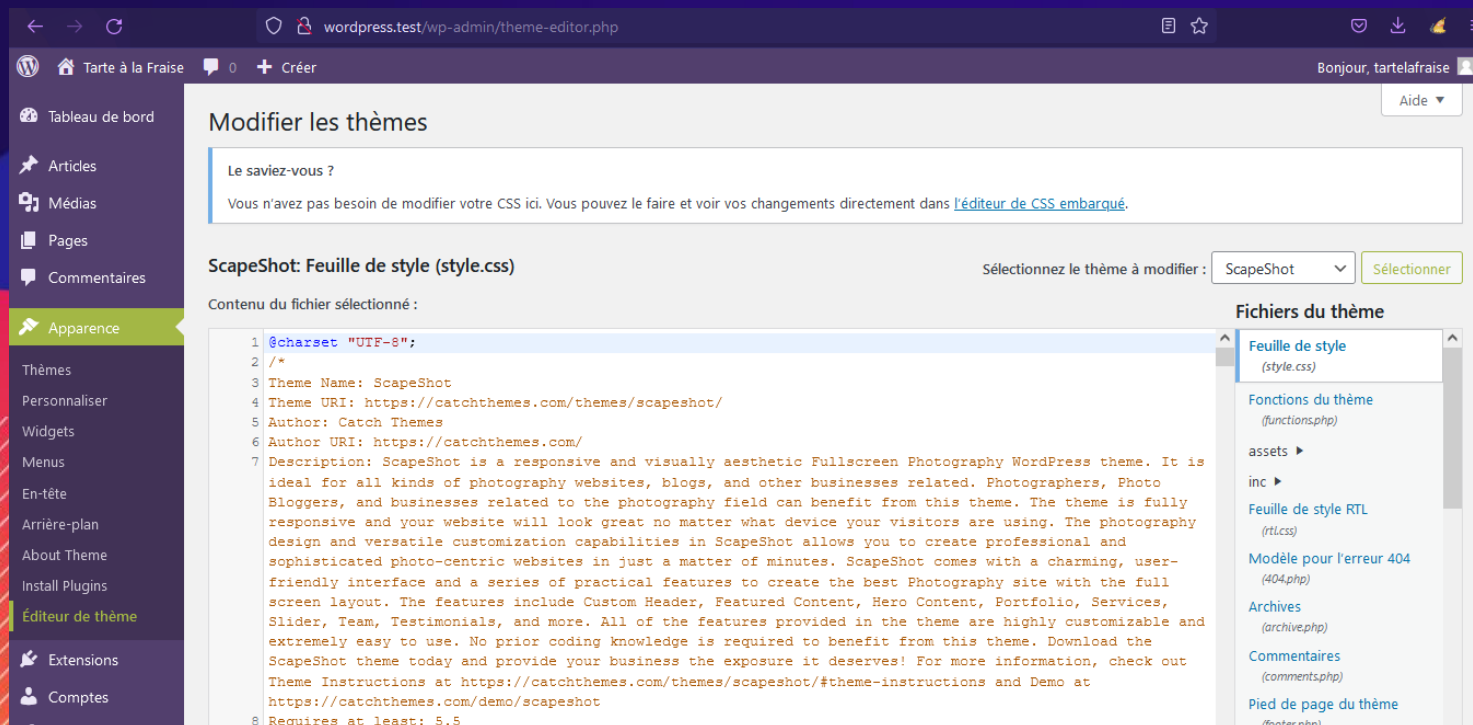
<https://www.elegantthemesdemo.com/>



Plug-in Beaver Builder

Possibilité 3 : Mettre les mains dans le cambouis => éditeur de thème Et bidouillage de HTML/CSS

LEVEL 50



BONUS

> créer un thème enfant => <https://wpmarmite.com/child-theme-wordpress/>

,,et créer son propre thème from scratch

=> <https://www.freecodecamp.org/news/learn-how-to-create-your-own-wordpress-theme-from-scratch/>

LEVEL 80 000

En conclusion : On peut utiliser un combo de tout