



**Por María Florencia Petronio**

# Motivación

Como madre, mi preocupación por mis hijos persiste más allá de mi cuidado. Cada vez que los dejo en la escuela, las preocupaciones se multiplican ¿Estarán bien? ¿Se llevarán bien con sus compañeros? ¿Cómo será su día?

El objetivo central de este proyecto es explorar el conjunto de datos para identificar factores de riesgo y relaciones que influyen en el acoso escolar.

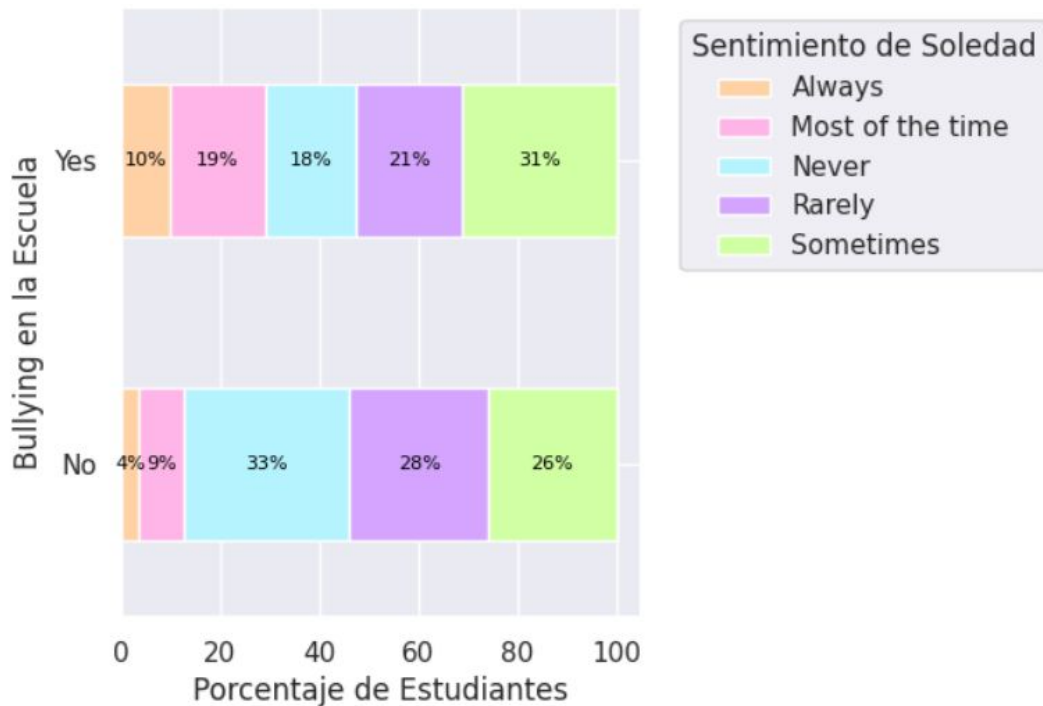
# Audiencia

Los datos que vamos a explorar no son solo números, son experiencias reales de nuestros hijos. Como miembros de la comunidad, es nuestra responsabilidad tomar medidas. Colaboremos con las escuelas, educadores y autoridades para garantizar entornos escolares seguros, donde todos los niños se sientan protegidos y apoyados

# ¡Uno de cada cinco!

En nuestro país, el **acoso escolar** es una realidad que afecta a muchos estudiantes. **¿Cuál es la magnitud de este problema?** Bueno, según la Encuesta Mundial de Salud Escolar realizada en Argentina en 2018 -que abarcó 56,982 observaciones y 18 variables-, aproximadamente el **21%** de los estudiantes encuestados han enfrentado el acoso en la escuela. Esto significa que **uno de cada cinco niños ha vivido esta experiencia dolorosa.**

**¿Qué factores están asociados  
con el acoso escolar en  
Argentina?**

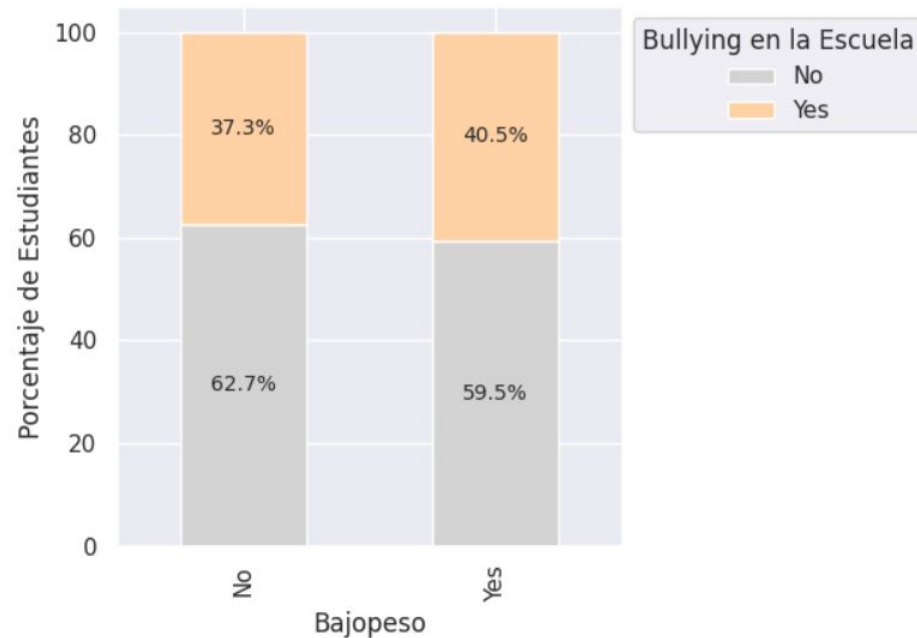
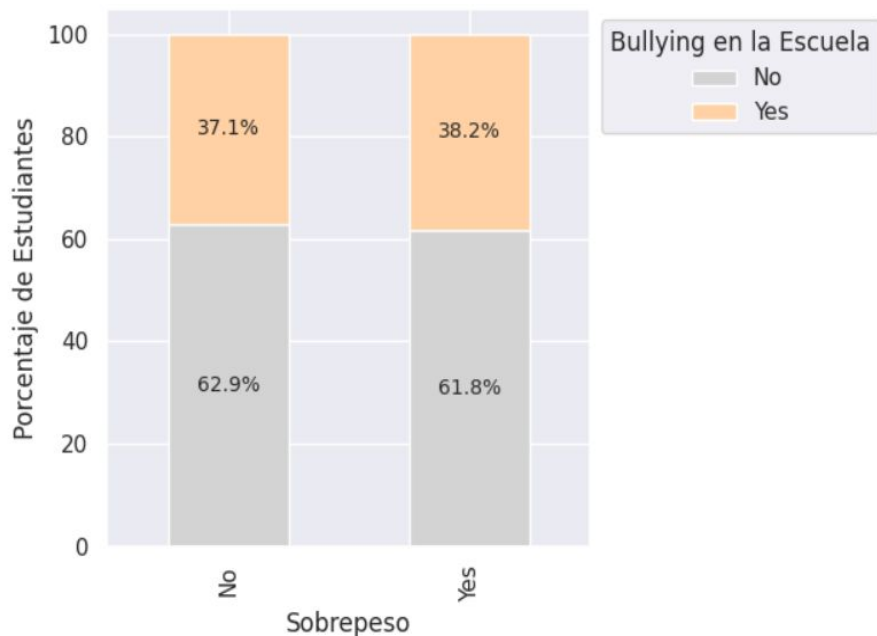


## Amistad

Los estudiantes que sufren **bullying en la escuela (Yes)** tienden a experimentar más frecuentemente **sentimientos de soledad "Always" y "Most of the time"** en comparación con aquellos que no sufren bullying en la escuela (No). Los estudiantes que no sufren bullying en la escuela (No) tienen una proporción mayor de respuestas "Never" y "Rarely".

# Peso Corporal

Cuando los chicos se sienten solos y, al mismo tiempo, enfrentan el desafío del **sobrepeso** o **bajo peso**, la experiencia de bullying se **intensifica**.

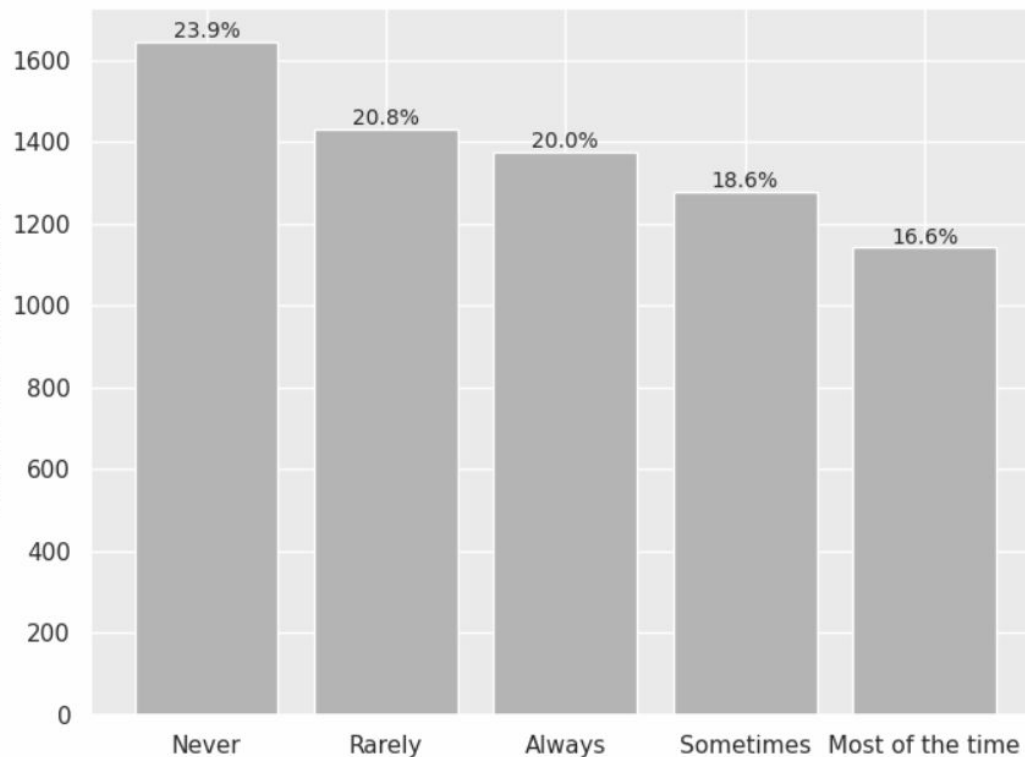


# Diferencias de género

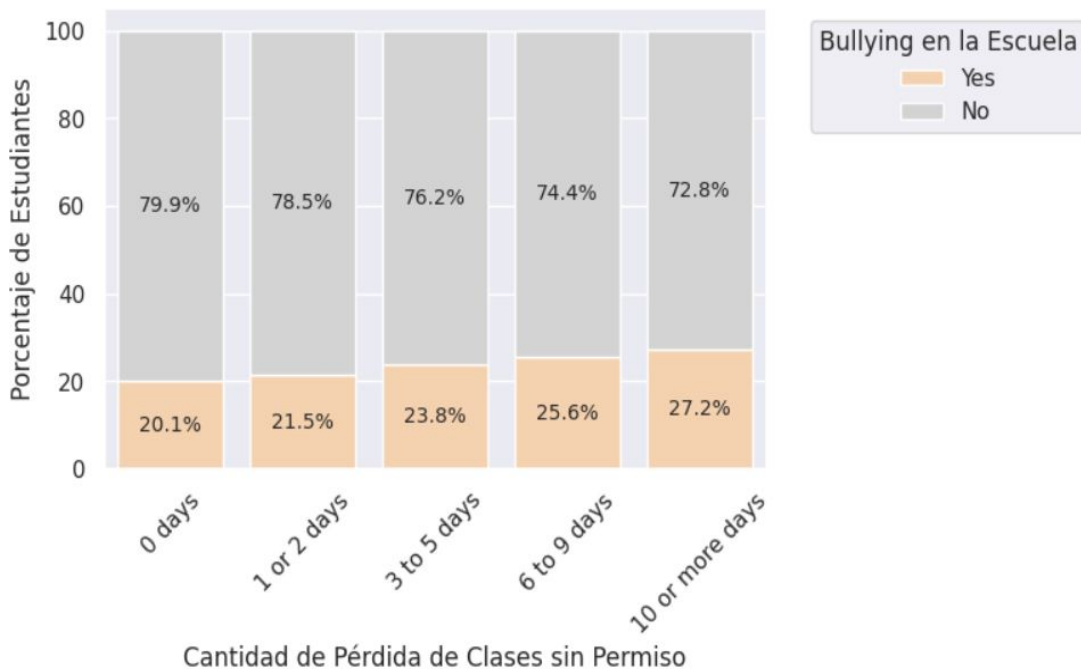
El bullying es más frecuente en el género femenino, afectando a aproximadamente el **60%** de las **chicas** encuestadas, en comparación con el aproximado **40%** de los **chicos**.

# Padres

Los porcentajes más altos de chicos que enfrentan el bullying se encuentran en los casos en los que **los padres "Never" o "Rarely" entienden la problemática.**





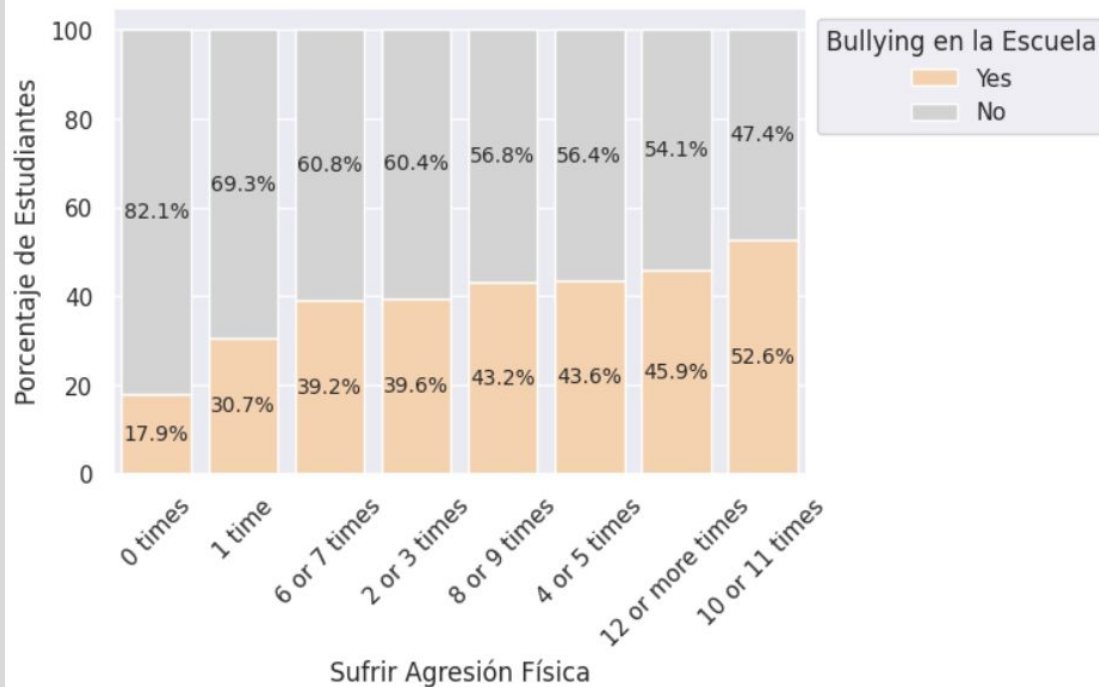


## Asistencia

Aumenta el porcentaje de estudiantes que **faltan a clases sin permiso** a medida que informan haber sufrido **bullying**. Además, este aumento en la ausencia escolar continúa a medida que se suman más días de faltas.

# Agresión

Entre los estudiantes que no han sido objeto de agresiones físicas, alrededor del 18% informó haber sufrido **bullying**. Sin embargo, cuando nos dirigimos hacia los estudiantes que han experimentado **al menos una agresión física**, este porcentaje se eleva a casi el **31%**. Además, este patrón de aumento continúa a medida que se suman más agresiones sufridas.



# Insights

## Falta de amigos

Amistad como escudo protector

## Peso corporal

Amplifica la problemática

## Género

Niñas más vulnerables

## Peleas Físicas

Inquietante conexión

## Falta de supervisión

Necesidad de padres involucrados

## Días de clases perdidos

Deterioro educativo

# Acciones y/o Recomendaciones

Promover la conciencia y la prevención

Fomentar la amistad y la conexión

Abordar las diferencias de género

Involucramiento de los padres

Abordar el bullying cibernético

Intervención temprana

Investigación continua

