


Aplikacja Movie Database - projekt na wcześniejsze zaliczenie

Projekt został przygotowany przy pomocy biblioteki django oraz z wykorzystaniem HTML i CSS. Wszystkie użyte biblioteki zostały spisane w pliku requirements.txt.



Składa się z 3 modeli: Movie, Rating i Bookmark. Pierwszy model zawiera informacje o filmie, kolejne 2 informacje o ocenie oraz zakładce dla filmów.

Strona główna


 Main page Strona główna składa się z navbara, na którym znajdują się odnośniki do poszczególnych podstron. Żeby mieć do nich dostęp użytkownik musi być zalogowany. W przeciwnym przypadku przyciski nie wyświetlą się i będzie jedynie dostęp do strony logowania lub rejestracji.

Dodatkowo znajduje się panel z filmami na czasie. Są one wyświetlane na podstawie tabeli z ocenami użytkowników dla poszczególnych filmów. Klikając w tytuł filmu zostaniemy przeniesieni do strony z informacjami na jego temat.


Lista filmów

 Movie list page Po kliknięciu w przycisk movies zostaniemy przeniesieni na stronę z listą filmów. Zawiera one wszystkie filmy dodane do bazy danych. Jeżeli lista będzie zbyt długa, tabela zostanie podzielona na strony w celu łatwiejszego przeglądania. Filmy mogą być filtrowane przy pomocy dostępnego formularza. Każdy film może zostać dodany do zakładek użytkownika. Zakładki są przechowywane w specjalnej do tego tabeli. Dla osób z rangą MovieEditor dostępny jest przycisk "Add movie", który przeniesie nas do strony z formularzem dodawania filmu.  Add movie page

Profil użytkownika

 Profile page Strona ta zawiera wszystkie informacje przechowywane na temat użytkownika. Tabela poniżej jest połączeniem tabel z zakładkami i ocenami. Przedstawia wystawione oceny i zakładki użytkownika.

Informacje o filmie

 movie page Strona z informacjami o filmie. Można dodać zakładkę i ocenę. Liczba zakładek się dynamicznie zmienia. Tabela ocen użytkowników.

Logowanie, rejestracja i reset hasła

 login page  register page  reset_password page

Po zalogowaniu/wylogowaniu przenosimy się na stronę główną.

Po wpisaniu maila w konsoli zostanie wypisana treść maila wraz z linkiem do resetu hasła (jeśli mail był w bazie danych).