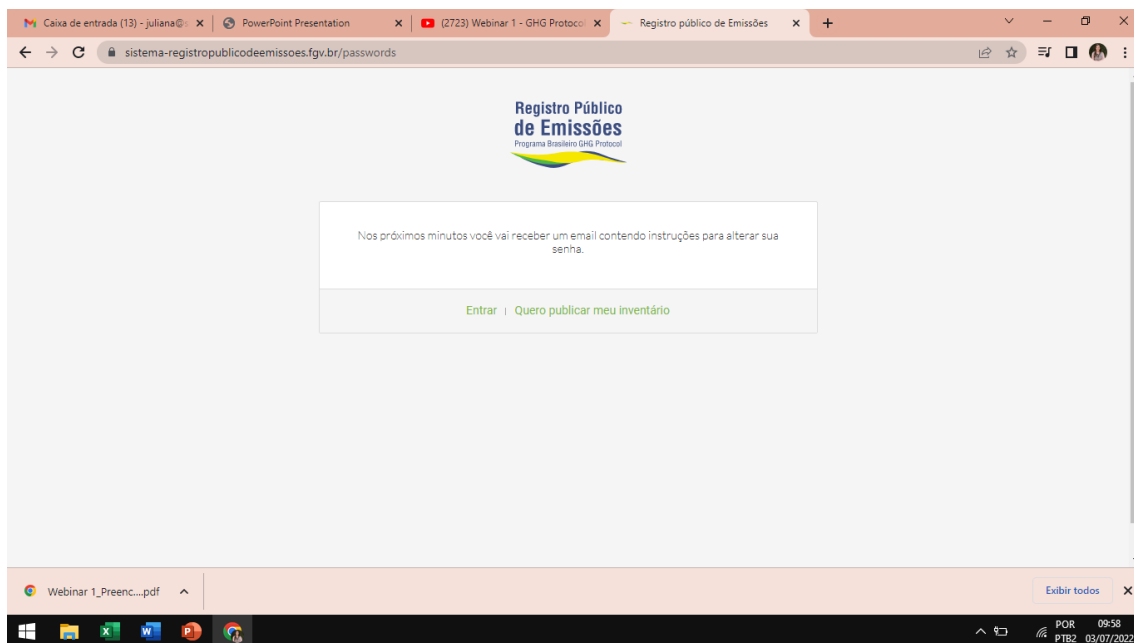
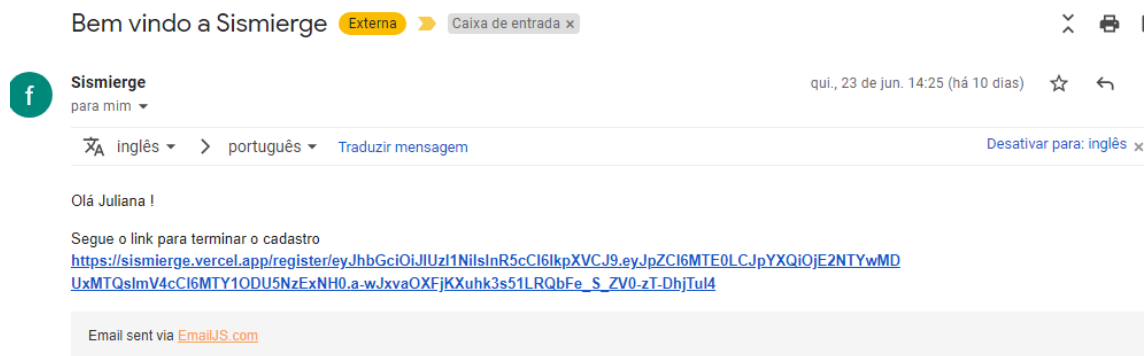


- Incluir termo de uso do software. (a ser enviado pela sinergia)

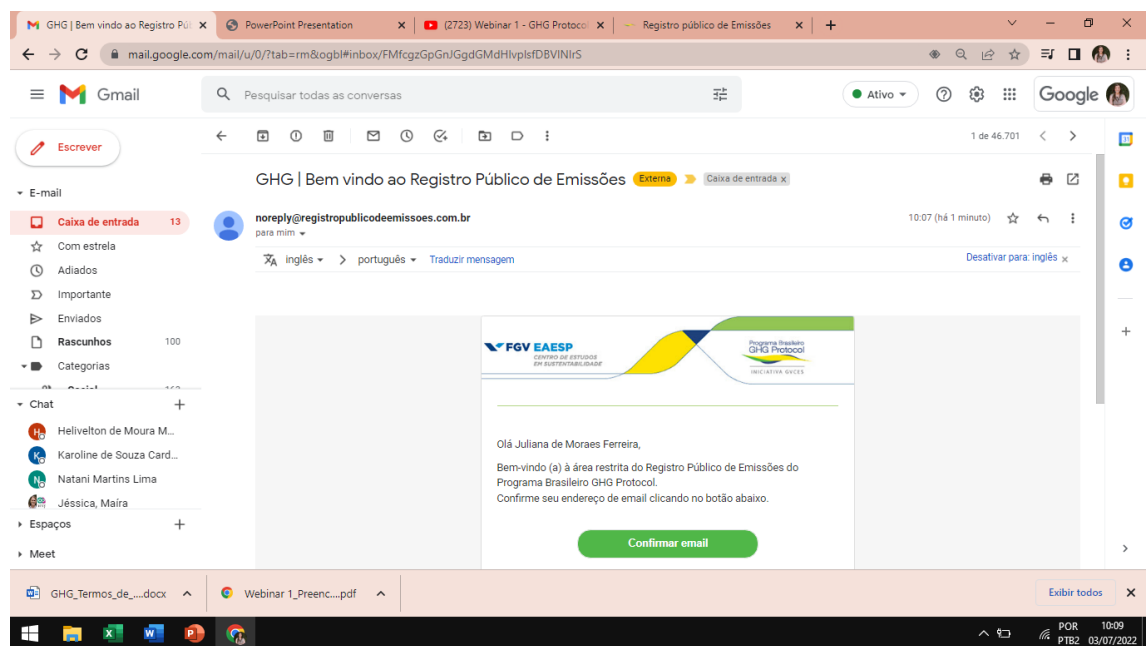
- Incluir mensagem:



- Melhorar o nosso layout de e-mail. Atualmente está assim:



Deixar assim:



- Cadastro:

## Bem-vindo(a)!

Vamos terminar seu cadastro.

Complementa todos os campos para poder continuar!

Nome completo

Juliana

Usuário

Juliana Teste

Email

juliana@sinergiaengenharia.com.br

Cargo

juliana1

Senha

digite a senha



Conectar

Alterar o texto para:

Bem-vindo (a)!

Vamos terminar o seu cadastro!

Preencha os campos abaixo e em seguida clique em 'continuar'.

Alterar o título para: Criar organização:

## Fale nos sobre sua organização

Essa etapa é muito importante!

Razão Social

Sinergia Engenharia de Meio Ambiente Lt

Nome fantasia

Sinergia Engenharia de Meio Ambiente

Nome do responsavel

Juliana M. Ferreira

Email corporativo

juliana@sinergiaengenharia.com.br


- Incluir telefone do responsável com DDD.

Autorizo a divulgação dos meus dados / Não autorizo a divulgação dos meus dados.

- No setor e subsetor incluir lista:

Como está hoje:

- Incluir explicação:

**Logo**  Anexe aqui o arquivo do logo da organização. Esse arquivo será usado em todos os campos do Registro Público de Emissões. Os formatos aceitos são: .jpg, .jpeg e .png.

Clique aqui ou arraste um arquivo para selecioná-lo.

Salas 203 e 204

**Logo vetorial** ⓘ

Anexe aqui o arquivo do logo vetorizado da organização. Esse arquivo será usado para elaboração dos materiais de comunicação do Evento Anual do Programa Brasileiro GHG Protocol (banner, slides, publicações, etc). Os formatos aceitos são: .eps, .ai, .svg e .pdf.

Clique aqui ou arraste um arquivo para selecioná-lo.

Incluir na parte de comprovante de vinculação:

Documento que ateste que você faz parte do quadro de funcionários da organização inventariante; Contrato de prestação de serviço que mencione sua responsabilidade na elaboração do IGEE; Procuração.

- Tentei incluir um logo mas não envia, não salva. Gentileza rever esta parte.

**Organograma**

Buscar arquivo

UPLOAD

Ou ignore esta etapa por enquanto.

Continuar →

- Não consegui incluir o organograma.

- Incluir botão de 'voltar' em todas as páginas:

Ou ignore esta etapa por enquanto.

Continuar →

- Pode retirar o campo 'informações institucionais':

✓ **Organização**

2021

Motivo pelo qual decidiu elaborar o IGEE

Estratégia comercial da empresa

Informações institucionais

digite aqui...

O inventário será verificado por terceira parte

Não

Limites Organizacionais

Escolhe aqui...

✓ **Informações da empresa**

✓ **Inventariação**

- Antes dos motivos incluir:

Responsável pela elaboração do inventário:

E-mail do responsável:

- Aqui a lista só apresenta 01 opção. Incluir a outra que ficou faltando.

Bem vindo a Sismierge - juliana

React App

Quem somos - Sinergia Engenharia

← → ↻ sismierge.vercel.app/start-up

Pesquisar...

Sinergia Engenharia de Sustentabilidade

Painel

Resumo

Dashboard

Histórico

Configurações

Sair

Organização

Informações da empresa

Inventariação

UL

Inicie o preenchimento do Formulário de Inventariação da sua empresa!

O inventário será verificado por terceira parte

Não

Limites Organizacionais

Matriz

Qual abordagem de consolidação foi utilizado no inventário?

Abordagem de Controle operacional

Número de funcionário no ano inventariado

12

des, kg, m, m2, m3..) por tipo de produto

Produto

Quantidade

Unidade

Ex: Carro

digite aqui...

Escolhe aqui...

Sua empresa já tem alguma meta de redução para o escopo

Ou ignore esta etapa por enquanto.

Continuar

- Incluir balão explicativo:

01

Relato de emissões sob a abordagem de Controle Operacional: Os limites organizacionais abrangem obrigatoriamente o controle operacional e opcionalmente a participação societária. O controle operacional contabiliza 100% das emissões das operações controladas pela instituição, sem incluir operações em que haja apenas sua participação.

02

Participação societária: A contabilização das emissões é feita de acordo com a porcentagem de participação da empresa na operação, e consequentemente, na divisão de riscos e recompensas.

- Produção total do ano inventariado (em unidades, kg, m, m2, m3..) por tipo de produto - trocar para: Produção total do ano inventariado (em unidades, kg, m, m<sup>2</sup>, m<sup>3</sup>, etc.) por tipo de produto

- Sua empresa já tem alguma meta de redução de emissões?

Incluir balão explicando:

- A meta absoluta limita explicitamente uma ação a algum número ou resultado. Por exemplo: limitar a emissão de GEE a uma certa quantidade. Essa meta é importante para definir um limite total de emissões por uma organização.

- Retirar a pergunta "Descrição de indicadores..."

Sua empresa já tem alguma meta de redução para o escopo

Sim

Escopo

Escopo 1

Intensidade

digite aqui...

Absoluta

digite aqui...

Escopo

Escopo 2

Intensidade

digite aqui...

Absoluta

digite aqui...

Descrição de indicadores de emissão de GEE para as atividades da organização.

Por exemplo, tCO<sub>2</sub>e/produtos fabricados.

**- Se a pessoa informar 'sim' para o inventário será verificado por terceira parte incluir:**

- Incluir campo para o usuário informar o nome da empresa verificadora:

**É verificado? \***  
☒ Sim ☐ Não

**Verificadora \***

- Advanced Waste Management Systems, Inc
- ABNT - Associação Brasileira de Normas Técnicas
- ABS
- ABS QE (ABS Quality Evaluations, Inc)
- ACR
- AENOR

**Verificador \***

**Organismo verificador:** SGS Brasil

**Responsável pela verificação:** Não Identificado

**Nível de confiança da verificação<sup>2</sup>:** ☐ Razoável ☒ Limitado

Incluir balão explicativo:

Nível de confiança razoável: Grau mais alto de confiança.

Nível de confiança limitado: Grau de confiança inferior em relação ao nível razoável. Menor ênfase no teste detalhado de dados e informações de GEE oferecidos para apoiar a declaração de GEE. Ambos permitirão que os inventários sejam qualificados como verificados.

Ainda na parte de inventariação incluir:

## 2.5 Outros gases de efeito estufa não contemplados pelo Protocolo de Quioto

Não foi relatado.

## 2.6 Emissões fora do Brasil

Não foi relatado.

## 2.7 Emissões por unidade

Não foi relatado.



### 3.1 Métodos e/ou ferramentas intersetoriais

Foi utilizado algum método e/ ou ferramenta inter-setorial além daquelas fornecidas pelo Programa Brasileiro GHG Protocol?

Não foi utilizado.

### 3.2 Métodos e/ou ferramentas para setores específicos

Foi utilizado algum método e/ ou ferramenta para setores específicos?

Não foi utilizado.

### 3.3 Fatores de emissão

Foi utilizado algum fator de emissão diferente daqueles sugeridos pelo Programa Brasileiro GHG Protocol?

Não foi utilizado.

- Aqui tem perguntas repetidas: (retirar compensação de emissões e redução de emissões)

- Incluir:

Informações sobre a performance da organização, em comparação com benchmarks internos (ex: outras unidades) ou externos (ex: organizações do mesmo setor). Não foi relatado.

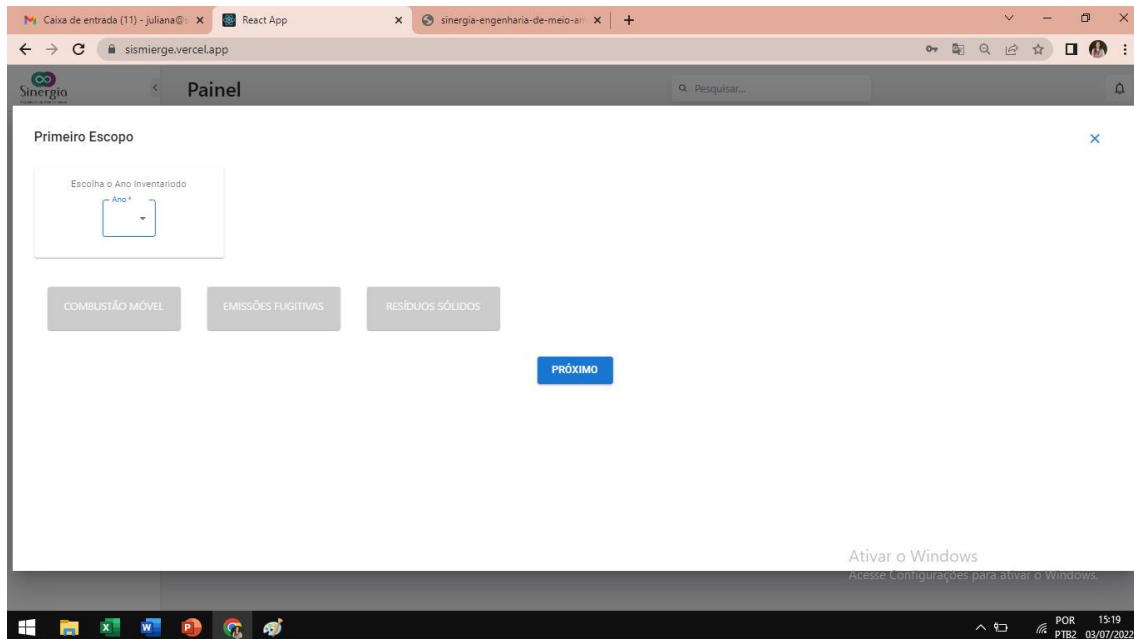
- Arrumar a frase:

Para: Descrição sobre ações internas para melhoria da qualidade do inventário de GEE. Por exemplo, sistematização da coleta de dados, contratação de verificação externa, etc.

Descrição sobre ações internas para melhoria da qualidade do inventário de GEE.

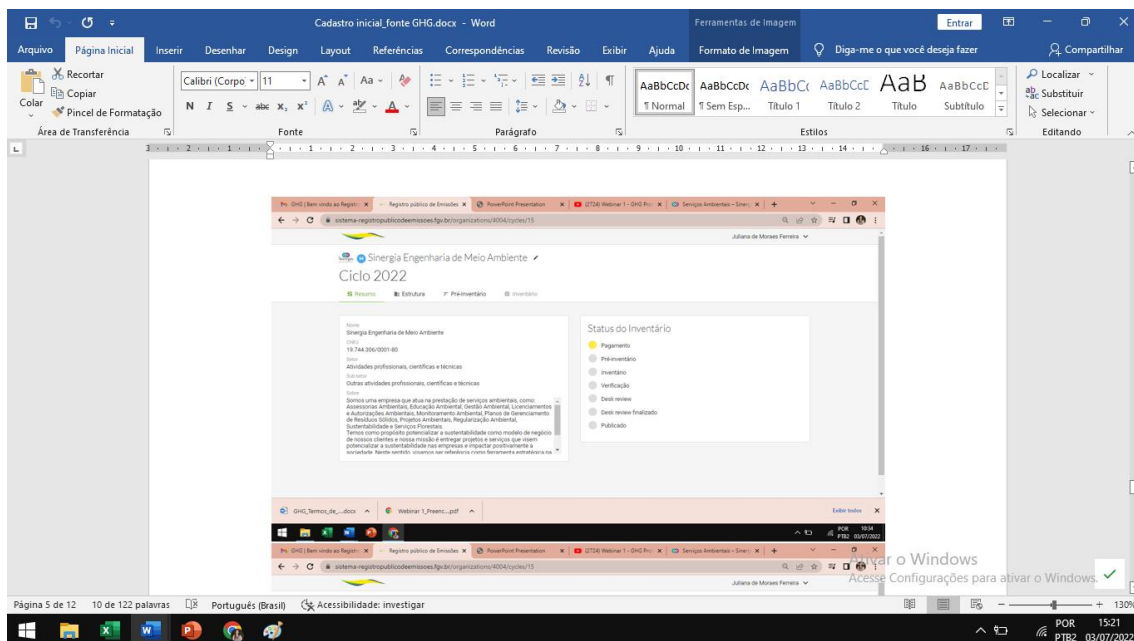
planilhas de controle

Após a pessoa terminar de preencher os dados. Já vai direto para esta tela:



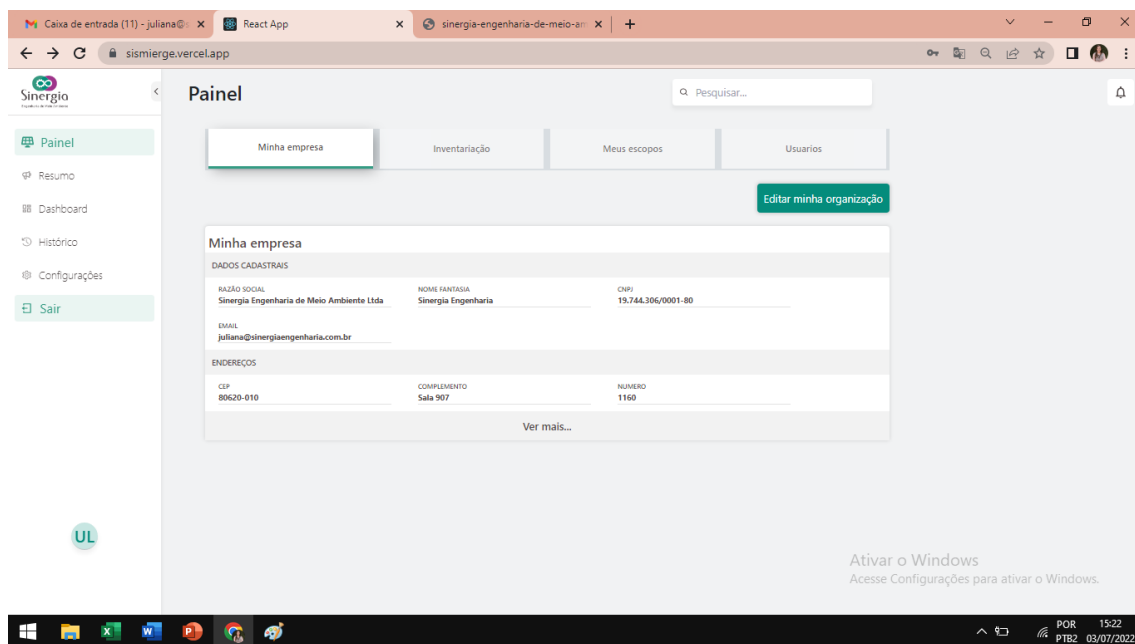
Incluir antes uma opção de 'resumo', com todas as informações cadastradas.

Exemplo:

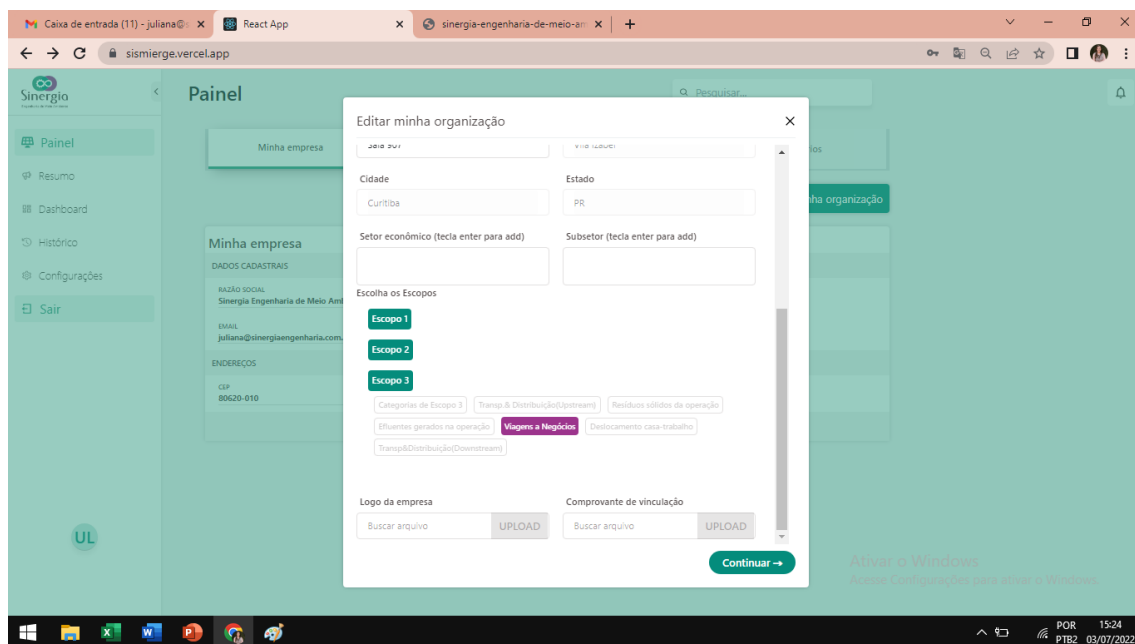


Assim o usuário pode fazer uma validação dos dados informados antes de clicar em 'Enviar'.

Vir direto para Minha empresa: Aparecer todos os dados cadastrados nos passos anteriores.



Em editar minha organização não aparecem todas as perguntas feitas:



- Ao clicar em 'iniciar' levar para a página de inclusão de dados e incluir 2 botões:

'Inventário' 'Resumo'. (para que o usuário possa baixar o PDF final)

Painel

Pesquisar...

Minha empresa

**Inventariação**

Meus escopos

Usuarios

Adicionar Inventariação

| ANO  | MOTIVO                          | PRODUÇÃO TOTAL DO ANO | OPÇÕES                                     |
|------|---------------------------------|-----------------------|--------------------------------------------|
| 2021 | Estratégia comercial da empresa | 3 produtos            | <div></div> <div></div> <div>Iniciar</div> |

## NA PARTE DE USUÁRIOS:

Caixa de entrada (11) - Juliana@...

React App

sinergia-engenharia-de-meio-ambiente

sinergie.vercel.app

Painel

Resumo

Dashboard

Histórico

Configurações

Sair

Minha empresa

**Inventariação**

Meus escopos

Usuarios

Adicionar usuarios

NOME DO USUÁRIO

Flory Muenge

Flory Muenge

Juliana de Moraes Fe...

Juliana Pereira

Nome

Flory Muenge

Senha

Telefone

Tipos de permissão

Master

Analista

Auditor

Diretor

Public

Colaborador

Master

Email

flory.contato@gmail.com

Usuario

florymuenge

CPF

O dono da empresa

Salvar

Ativar o Windows

Acesse Configurações para ativar o Windows.

Windows

15:29

POR

PTB2

03/07/2022

Incluir somente: (incluir balão explicativo)

Assistente: Pessoa que vai editar os dados do inventário;

Verificador: Não pode editar os dados do inventário, somente fazer a leitura dos dados cadastrados.

Master: Sinergia Engenharia (somente)

Coordenador geral: É a pessoa que responde pelo inventário. Tem amplo acesso ao sistema.