

¿ CÓMO EMITIR FACTURA ELECTRÓNICA EN SNN?



PARA PODER EMITIR FACTURAS ELECTRONICAS, PUEDES HACERLO DE DOS MANERAS:

1. Vía WEB: <https://e-menu.sunat.gob.pe/cl-ti-itmenu/MenuInternet.htm>
2. Descargar en tu dispositivo móvil la aplicación de la SUNAT (totalmente gratuito)



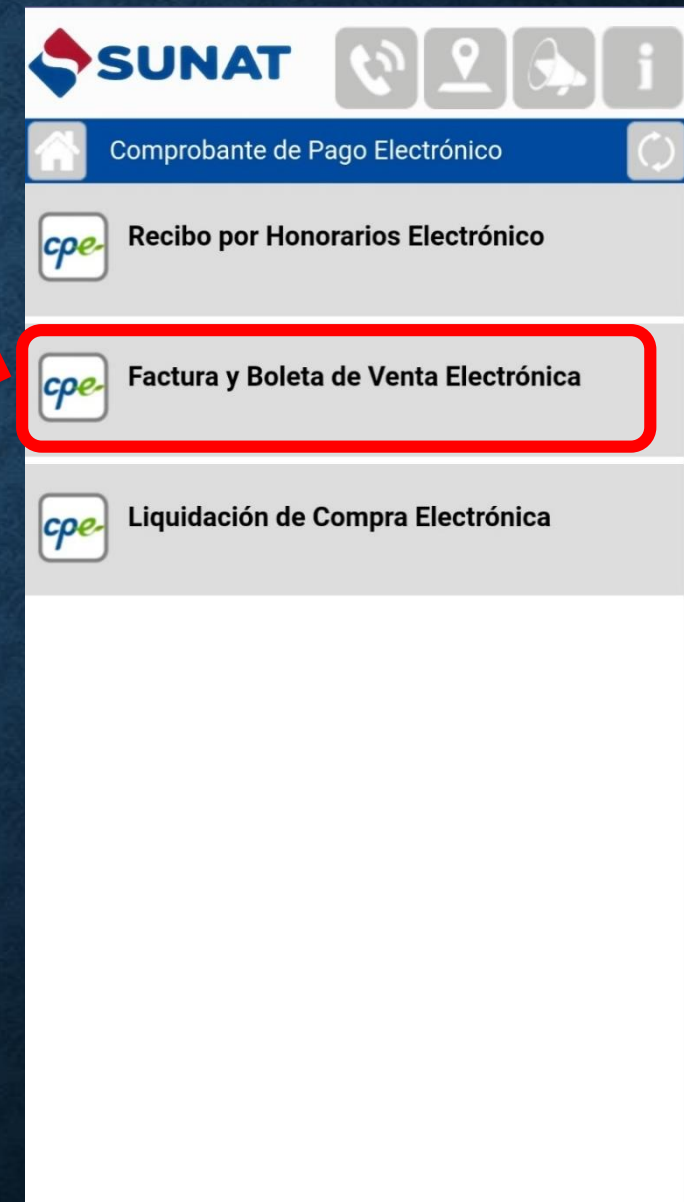
PASO 1

Selecciona: **Comprobante de pago electrónico**



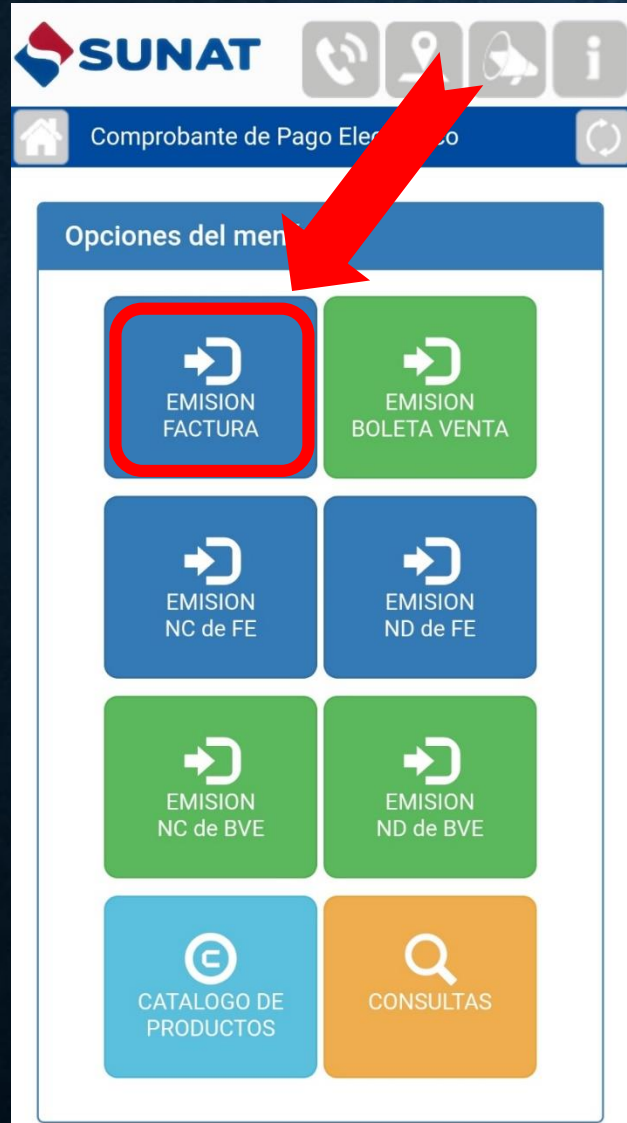
PASO 2

Selecciona: **Factura y Boleta de Venta Electrónica**



PASO 3

Selecciona: **Emisión de factura**



SUNAT


Comprobante de Pago Electrónico

Opciones del menú

- EMISION FACTURA
- EMISION BOLETA VENTA
- EMISION NC de FE
- EMISION ND de FE
- EMISION NC de BVE
- EMISION ND de BVE
- CATALOGO DE PRODUCTOS
- CONSULTAS

PASO 4

Llena tus datos : **RUC, Clave Sol y contraseña**



SUNAT

Comprobante de Pago Electrónico

Ingreso a SUNAT en Línea

Ingresar por RUC Ingresar por DNI

RUC

XXXXXXXXXXXX

Usuario

XXXXXXXXXX

Contraseña

.....

¿Te olvidaste tu usuario o clave?

Marque la casilla de seguridad:

Iniciar Sesión

Si experimenta algún inconveniente actualice la página utilizando las teclas Control + F5.

Agrega este enlace a:

SUNAT

Comprobante de Pago Electrónico

Datos del Receptor

20602114121

ANDINA NATURAL Y DISTRIBUCION E.I.R.L.

Continuar Volver

PASO 5

Edita el numero de RUC de la empresa

SUNAT

Comprobante de Pago Electrónico

Datos del Receptor

Datos del Comprobante

30/11/2019

06/11/2019

SOLES

AV. AVENIDA SANTIAGO ANTUNEZ I

Documentos Relacionados






Mostrar



Items


Mostrar

PASO 6

1. Seleccione fecha de emisión
2. Selecciona fecha de vencimiento
3. Seleccione domicilio fiscal:
[Av. Antúnez de Mayolo 830, Los olivos](#)
4. Selecciona MOSTRAR (ítems)



 Comprobante de Pago Electrónico 

Items del Comprobante 

Agregar Items

Código	Eliminar
--------	----------

Cerrar

Descuentos

S/ 0.00

Total IGV (18%)

S/ 0.00

Importe ICBPER

S/ 0.00

Importe Total

S/ 0.00

Vista Preliminar

Volver

PASO 7

Selecciona “Agregar Ítems”

SUNAT    

Comprobante de Pago Electrónico

Agregar Item

(*) Datos Obligatorios *

Código *
1

Descripción *
Pago de comisión del socio : XXXXXXXX, del periodo: XXXXXXXX

Unidad de Medida *
UNIDAD

Tipo *
Servicio

Valor Unitario S/ *
4237.29

Cantidad *
1.00

Descuento *
0.00

IGV
☒ Gravado ☐ Exonerado
762.71

IGV
☒ Gravado ☐ Exonerado
762.71

Impuestos de Bolsas Plásticas
☐ SI ☒ No

ICBPER S/ *
0.00

Impuesto ICBPER S/
0.00

Impuestos de Bolsas Plásticas
☐ SI ☒ No

ICBPER S/ *
0.00






Impuesto ICBPER S/
0.00

Importe total del ítem *
5000.00

[Volver](#) [Aceptar](#)

PASO 8

1. Código: “1”
2. Descripción: tal como esta en el ejemplo, adiciona números de cuenta bancaria, interbancaria y detracciones.
3. Unidad de medida: “UNIDAD”
4. Tipo: “Servicio”
5. Valor Unitario: Divide tu monto de comisión entre 1.18
6. IGV: “GRAVADO”
7. Verifica el importe total, tiene que ser exacto al de tu comisión.
8. Selecciona: “Aceptar”



Comprobante de Pago Electrónico

Datos del Receptor

Datos del Comprobante

30/11/2019

17/11/2019

SOLES

AV. AVENIDA SANTIAGO ANTUNEZ I

Documentos Relacionados

Mostrar

Items

Mostrar

Resumen

Total Valor Venta

S/ 4,237.29

Descuentos

S/ 0.00

Total IGV (18%)

S/ 4,237.29

Descuentos

S/ 0.00

Total IGV (18%)

S/ 762.71

Importe ICBPER

S/ 0.00

Importe Total


S/ 5,000.00

Vista Preliminar

Volver

PASO 9

Selecciona: [Vista preliminar](#)



Comprobante de Pago Electrónico

Vista Preliminar de Factura Electrónica

Factura Electrónica

RUC: 12345678910

XXXXXXXX XXXXXXXX XXXXXXXX
XXXX XXXX XXXXX XXXXXXXXXXXXXXXX

XXXXXXXXXXXXXXX XXXX XXXXXXXXXXXXXXXX
XX XXXXX XXXXXXXXXXXXXXXXXXXXXXXX

Fecha de Emisión:

18/11/2019

Razón Social

ANDINA NATURAL Y DISTRIBUCION E.I.R.L.

RUC

20602114121

Tipo de Moneda

SOLES

Lugar de Entrega

AV. AVENIDA SANTIAGO ANTUNEZ DE MAYOL
830 URB. URBANIZACION MERCURIO LIMA-
LIMA-LOS OLIVOS

Código	Descripción
+ 1	Pago de comisiones de :XXXXXXXX, del periodo : XXXXXXXX

Total Valor Venta

S/ 4,237.29

Descuentos

S/ 0.00

Total IGV (18%)

S/ 4,237.29

Descuentos

S/ 0.00

Total IGV (18%)

S/ 762.71

Importe ICBPER

S/ 0.00

Importe Total

S/ 5,000.00

Volver

Emitir Factura

PASO 10

Verifica que todos los detalles de la factura sean correctas
Selecciona: “Emitir factura”



SUNAT

Comprobante de Pago Electrónico

Enviar Correo

tucorreo@gmail.com

El correo electrónico adjuntará el PDF y el XML

Volver Enviar

Total IGV (18%)
S/. 762.71

Importe ICBPER
S/ 0.00

Importe Total
S/. 5000.00

Volver Enviar Por correo

PASO 11

1. Envía la factura electrónica a tu correo.
2. Verifica la factura en PDF en tu correo personal, para luego enviar el archivo en pdf a :
facturas.multinivel@santanaturaperu.net

NOTAS IMPORTANTES

- Recuerda que los importes que están en tu oficina virtual está incluido IGV
- En la descripción de su factura o en el correo electrónico, adicionar los siguientes datos:
 - * numero de cuenta
 - * numero de cuenta interbancaria
 - * numero de cuenta de detracciones
- De presentar alguna observación, nos comunicaremos con usted por correo electrónico, es importante que esa información este siempre actualizada en su oficina virtual.
- En el caso que se preste la factura de un socio:
 - * El numero de cuenta de detracciones es del titular de la factura
 - * el numero de cuenta bancario, es del titular del código.