






รหัสเครื่องจักร(Machine Code)			ชื่อเครื่องจักร(Machine Name)	ลำดับ	รายการตรวจเช็ค	วิธีตรวจเช็ค	มาตรฐานการตรวจเช็ค	ช่วงเวลาการตรวจเช็ค
รุ่น(Model)			ปีที่เริ่มใช้(Used Year)	1		    		
				2				
				3				
ชื่ออาคาร(Plant Name) GD			ชื่อแผนก(Sections Name)	4				
				5				
มาตรฐานการตรวจเช็ค				6				
				7				
/ ปกติ	X ผิดปกติ แก้ไขแล้ว	o ผิดปกติ รอแก้ไข	8					
- เครื่องจักรหยุดทำงาน			9					

เดือน.....

เดือน.....

ลำดับ	1	2	3	4	5	6	7	8	9	10	11	12	13	14	15	16	17	18	19	20	21	22	23	24	25	26	27	28	29	30	31
1																															
2																															
3																															
4																															
5																															
6																															
7																															
8																															
9																															
ลงชื่อผู้ตรวจเช็คประจำวัน																															

ผู้ตรวจสอบ.....

วันที่.....

ลำดับ	1	2	3	4	5	6	7	8	9	10	11	12	13	14	15	16	17	18	19	20	21	22	23	24	25	26	27	28	29	30	31
1																															
2																															
3																															
4																															
5																															
6																															
7																															
8																															
9																															
ลงชื่อผู้ตรวจเช็คประจำวัน																															

ผู้ตรวจสอบ.....

วันที่.....