

Анализ Автодилера Премиум Авто

Декомпозиция продаж

01.01.2020

17.02.2020

Марка, модель

Регион, город

Источники

Трафик

Количество касаний

Признак конверсий

% отказов

ROMI

Среднее кол-во касаний

Средняя цена автомобиля, в Р

Выручку в Р по \$ позициям

Прогноз выручки за квартал в Р

0,23%

7,54

1,65

5,48 млн

1 745,77 млн

39 426,46 млн

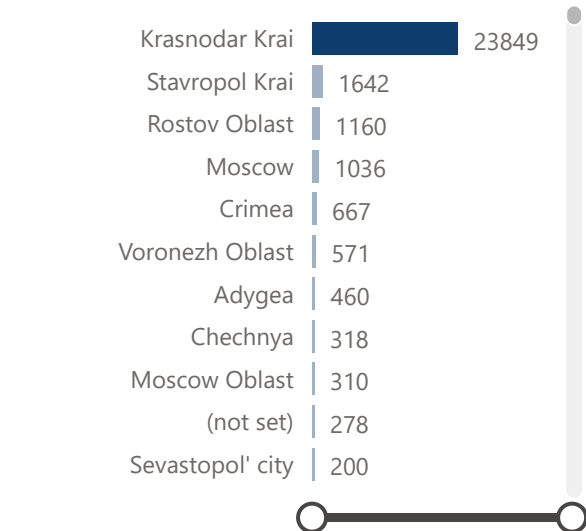


Цепочка касаний	Сумма Продажа
(direct)	342
(direct) >> (direct)	49
(direct) >> (direct) >> (direct)	30
(direct) >> (direct) >> (direct) >> (direct)	6
(direct) >> (direct) >> (direct) >> (direct) >> (direct)	7
(direct) >> (direct) >> (direct) >> (direct) >> (direct) >> (direct)	2
(direct) >> (direct) >> (direct) >> (direct) >> (direct) >> (direct) >> (direct)	4
(direct) >> (direct) >> (direct) >> (direct) >> (direct) >> (direct) >> (direct) >> (direct)	1
Всего	4086

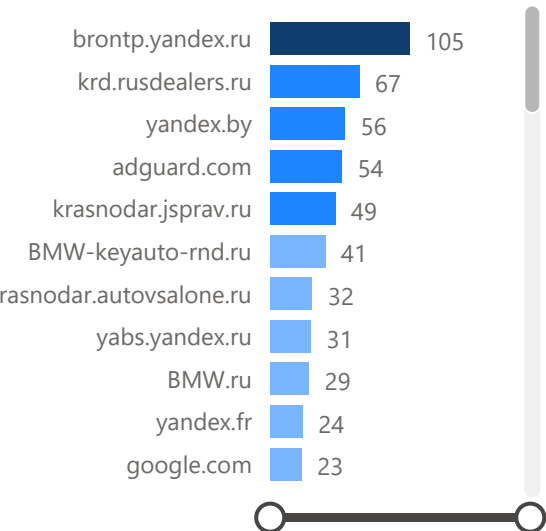
Марка	Сессии	Конверсии	Приход	Просчет	Продажа
Mercedes	40 775,00	17175	8621	4274	2091
e220	29 285,00	12608	7124	3553	1738
c200	5 433,00	2230	1557	738	342
e400	1 289,00	473	470	231	103
glc	1 180,00	439	399	180	87
glc	1 174,00	477	461	230	118
cla	661,00	264	230	106	57
cls	659,00	241	212	107	49
GT_AMG	627,00	252	281	139	75
318	291,00	113	83	43	21
	127,00	55	40	23	10
Всего	79 060,00	33033	16558	8281	4086

День	Январь	Февраль	Всего
1	103	184	271
2	146	201	329
3	219	225	399
4	210	242	422
5	213	221	406
6	179	217	370
7	203	217	396
8	182	185	340
9	224	174	381
10	192	210	376
11	199	203	383
12	175	187	338
13	212	185	370
14	216	176	375
15	213	179	372
16	184	161	340
17	203	130	320
18	188		188
19	194		194
20	209		209
21	188		188
Всего	2865	1766	4086

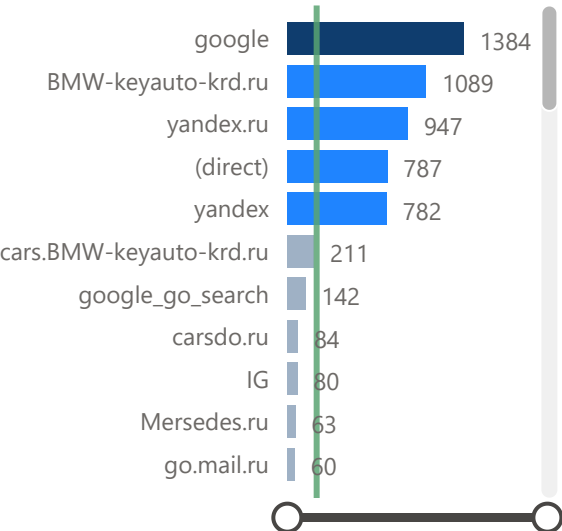
Конверсии по регионам



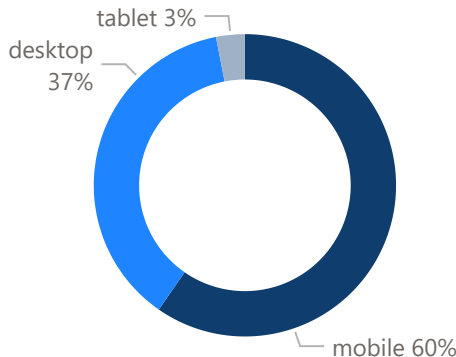
Анализ источников трафика



Анализ продаж по источникам



Анализ сессий по устройствам



Декомпозиция продаж

Source x
yandex

Medium x
срс

Keyword x
КИА

Campaign x

