

Manual de instalación para Plugin Woocommerce

Descripción

Este plugin oficial ha sido creado para que puedas integrar Webpay fácilmente en tu comercio, basado en Woocommerce.

Requisitos

Debes tener instalado previamente Woocommerce.

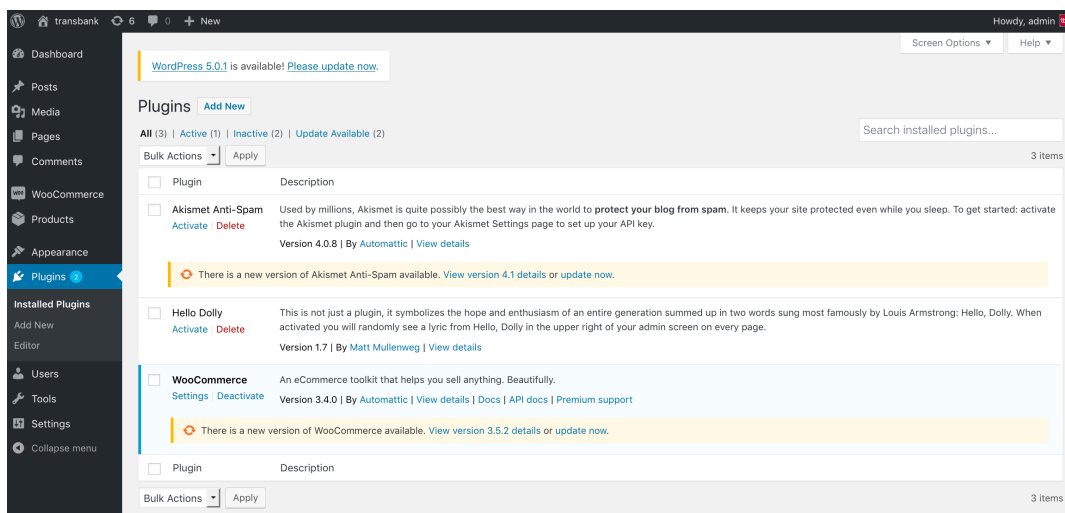
Habilitar los siguientes módulos / extensiones para PHP:

- OpenSSL 1.0.1 o superior
- SimpleXML
- DOM 2.7.8 o superior

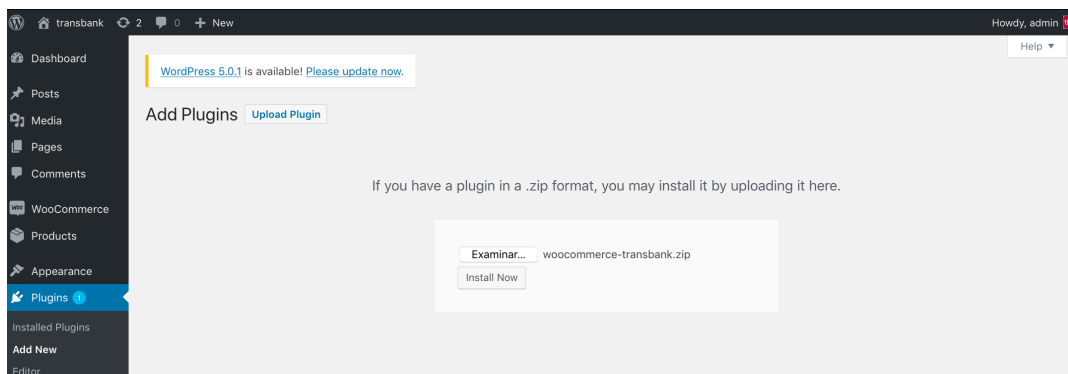
Instalación de Plugin

1. Dirígete a <https://github.com/TransbankDevelopers/transbank-plugin-woocommerce-webpay-rest/releases/latest>, y descargue la última versión disponible del plugin.

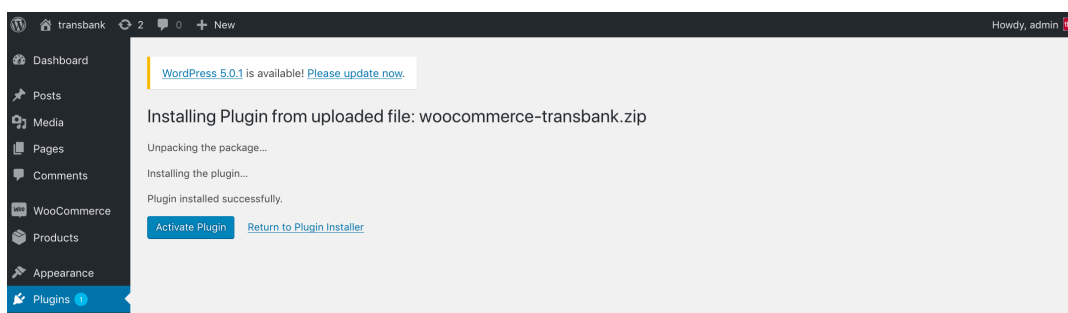
Una vez descargado el plugin, ingresa a la página de administración de Woocommerce (usualmente en <http://misitio.com/wp-admin>, <http://localhost/wp-admin>) y dirígete a (Plugins / Add New), indicado a continuación:



2. Selecciona el archivo que descargaste en el paso anterior. Al finalizar aparecerá que fue instalado exitosamente.



3. Además debes Activar Plugin .



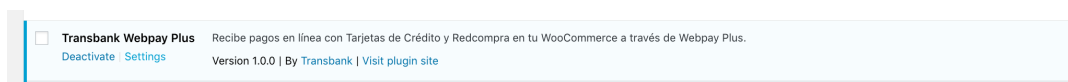
Configuración

Este plugin posee un sitio de configuración que te permitirá ingresar credenciales que Transbank te otorgará y además podrás generar un documento de diagnóstico en caso que Transbank te lo pida.

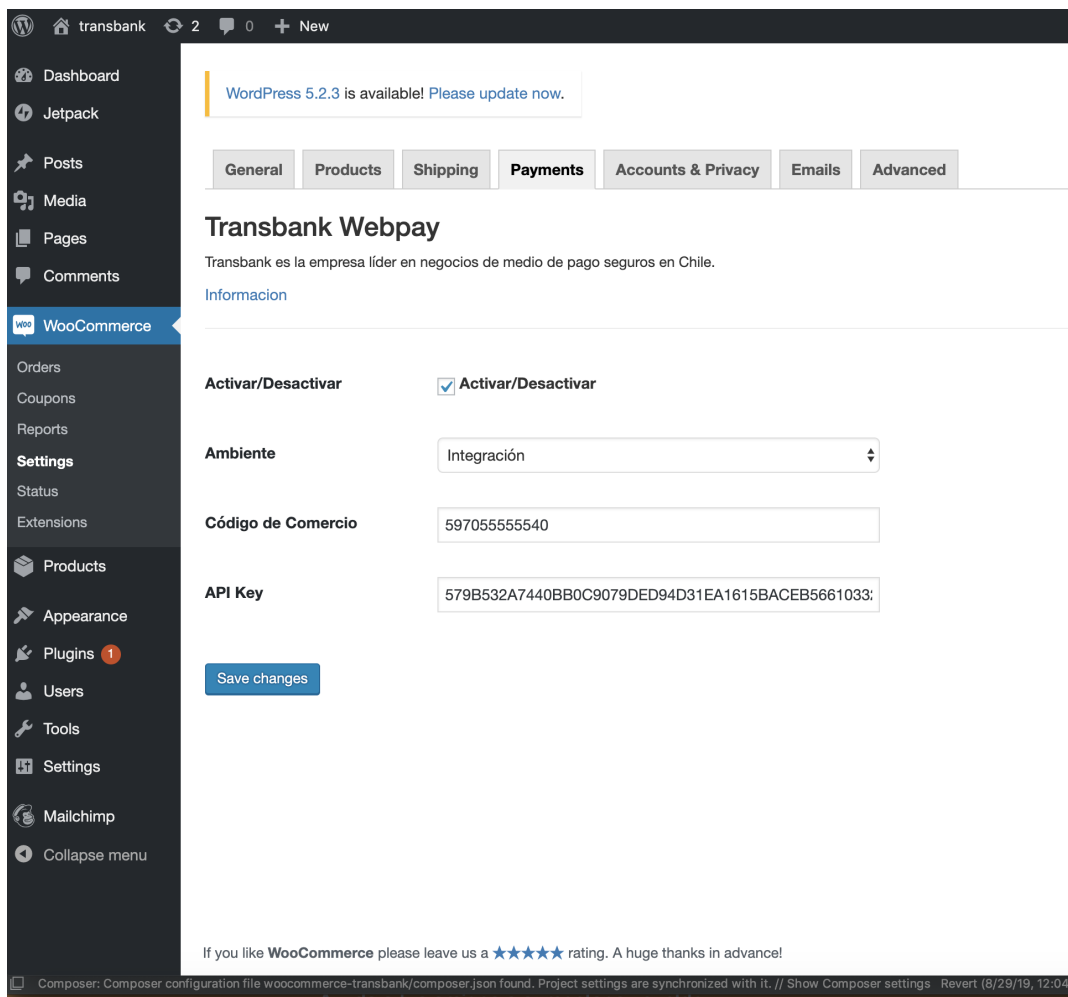
IMPORTANTE: El plugin solamente funciona con moneda chilena (CLP). Dado esto Woocommerce debe estar configurado con moneda Peso Chileno y país Chile para que se pueda usar Webpay.

Para acceder a la configuración, debes seguir los siguientes pasos:

1. Dirígete a la página de administración de Woocommerce (usualmente en <http://misitio.com/wp-admin>, <http://localhost/wp-admin>) e ingresa usuario y clave.
2. Dentro del sitio de administración dirígete a (Plugins / Installed Plugins) y busca Transbank Webpay Plus .



3. Presiona el link Settings del plugin y te llevará a la pagina de configuración del plugin.



4. ¡Ya está! Estás en la pantalla de configuración del plugin, debes ingresar la siguiente información:

- **Ambiente:** Ambiente hacia donde se realiza la transacción.
- **Código de comercio:** Es lo que te identifica como comercio.
- **API Key:** API Key es la clave para acceder a los servicios rest de webpay.

Las opciones disponibles para *Ambiente* son: "Integración" para realizar pruebas y certificar la instalación con Transbank, y "Producción" para hacer transacciones reales una vez que Transbank ha aprobado el comercio.

Credenciales de Prueba

Para el ambiente de Integración, puedes utilizar las siguientes credenciales para realizar pruebas:

- Código de comercio: 597020000540
- API Key : 579B532A7440BB0C9079DED94D31EA1615BACEB56610332264630D42D0A36B1C

1. Guardar los cambios presionando el botón [Save changes]
2. Además, puedes generar un documento de diagnóstico en caso que Transbank te lo pida. Para ello, haz click en el botón "Información" ahí podrás descargar un pdf.

WordPress 5.2.3 is available! Please update now.

General Products Shipping Payments

Transbank Webpay

Transbank es la empresa líder en negocios de medio de pago

Información

Activar/Desactivar ☒ Activar/Desactivar

Ambiente Integración

Código de Comercio 59705555545

API Key 589B532A7440BB0C9

Save changes

Software Servidor: Apache/2.4.25 (Debian)

PHP

Estado de PHP OK

Versión: 7.2.19

Extensiones PHP requeridas

Extensión	Estado	Versión
openssl	OK	OpenSSL 1.1.0j 20 Nov 2018
SimpleXml	OK	7.2.19
dom	OK	20031129

Validación Transacción

Petición a Transbank

Verificar Conexión

Respuesta de Transbank

OK

Estado: OK

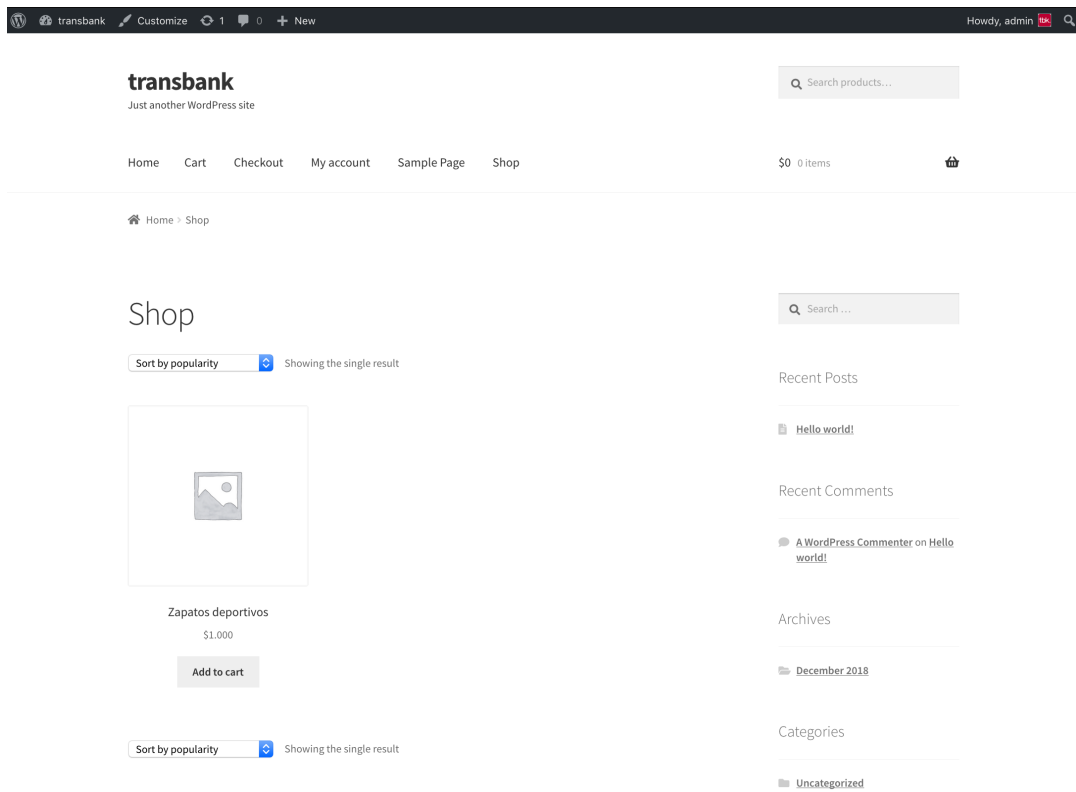
URL: https://webpay3gint.transbank.cl/webpayserver/initTransaction

Token: e598b59f998b4890c0db642a617dc70bb387504a4146945f4b7192009ffd88e2

Prueba de instalación con transacción

En ambiente de integración es posible realizar una prueba de transacción utilizando un emulador de pagos online.

- Ingresa al comercio



- Ingresa a cualquier sección para agregar productos

Shop

Sort by popularity



Showing the single result



Zapatos deportivos

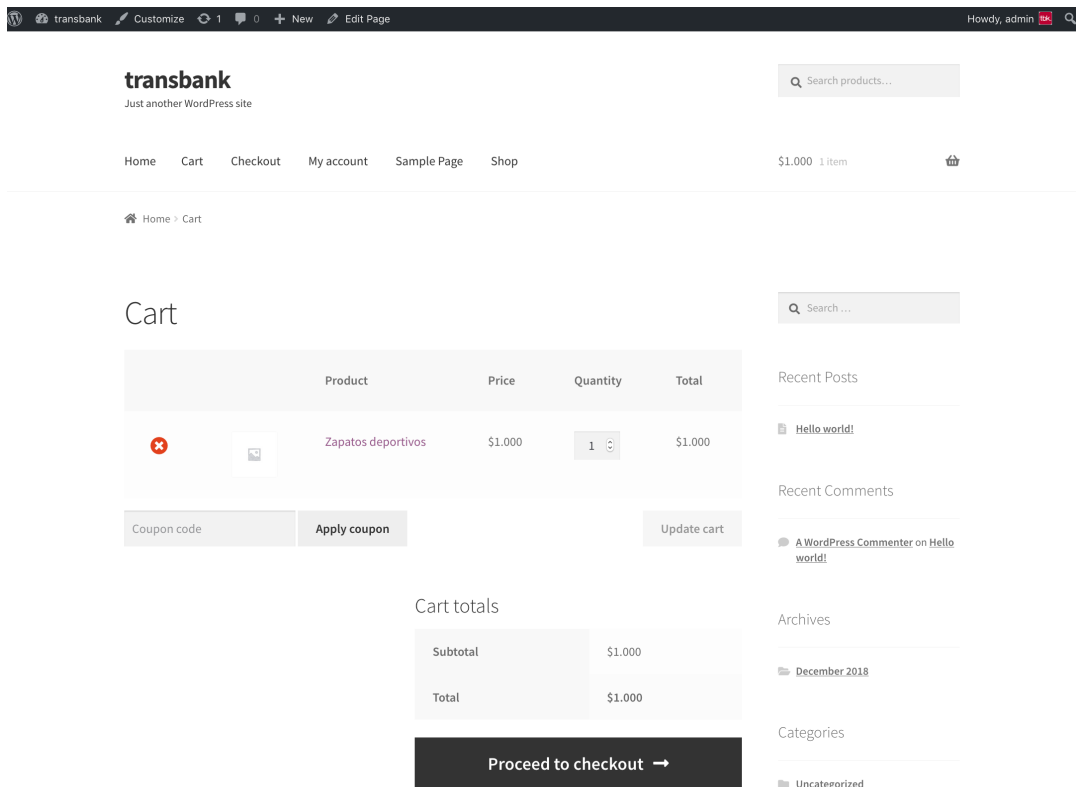
\$1.000

Add to cart

View cart →

View cart

- Agrega al carro de compras un producto, selecciona el carro de compras y luego presiona el botón [Proceed to checkout]:



- Agrega los datos que te pida y selecciona **Transbank Webpay** luego presiona el botón [Place order]

transbankCustomize10NewEdit PageHowdy, admin

Checkout

Have a coupon? Click here to enter your code

Billing details

First name *jack

Last name *bauer

Company name (optional)

Country *Chile

Street address *pepito

Apartment, suite, unit etc. (optional)

Town / City *santiago

Region *santiago

Postcode / ZIP (optional)

Phone *1231231

Email address *transbankdevelopers@continuum.cl

Your order

Product	Total
Zapatos deportivos × 1	\$1.000
Subtotal	\$1.000
Total	\$1.000

Transbank Webpay

Permite el pago de productos y/o servicios, con Tarjetas de Crédito y Redcompra a través de Webpay Plus

Your personal data will be used to process your order, support your experience throughout this website, and for other purposes described in our [privacy policy](#).

Place order

Recent Posts

Hello world!

Recent Comments

A WordPress Commenter on Hello world!

Archives

December 2018

Categories

Uncategorized


Meta


[Site Admin](#)[Log out](#)[Entries RSS](#)[Comments RSS](#)[WordPress.org](#)

- Una vez presionado el botón para iniciar la compra, se mostrará la ventana de pago Webpay y deberás seguir el proceso de pago.

Para pruebas puedes usar los siguientes datos:

- Número de tarjeta: 4051885600446623
- Rut: 11.111.111-1
- Cvv: 123










Esta transacción se está realizando
bajo un sistema seguro [Políticas de
seguridad](#)

ESTÁS PAGANDO EN
WP NORMAL CREDITO

\$ **1.000** CLP WP NORMAL
CREDITO


TARJETA DE CRÉDITO

[Cambiar medio de pago](#)



COMPLETA LOS DATOS



NÚMERO DE TARJETA

4051 8856 0044 6623 

FECHA DE VENCIMIENTO

01 ▼ 2018 ▼

CÓDIGO DE SEGURIDAD


...  

Continuar

[< anular compra y volver a WP NORMAL
CREDITO](#)

Para pruebas puedes usar los siguientes datos:

- Rut: 11.111.111-1
- Clave: 123



BIENVENIDO

Fecha: 181214110105

Comercio: WP NORMAL CREDITO

Monto: \$ 1.000

Tarjeta: 4051885600446623


Rut: 11.111.111-1



Clave: ...


Aceptar

Cancelar

Puedes aceptar o rechazar la transacción



 Esta transacción se está realizando bajo un sistema seguro [Políticas de seguridad](#)

**Su transacción fue realizada con éxito.**
En **30 segundos** te redireccionaremos al sitio del comercio.

PAGASTE EN **WP NORMAL CREDITO**

\$ **1.000** CLP

[commerce-image](#)

[Descargar detalle de la transacción](#)

DETALLE DE LA TRANSACCIÓN

PAGASTE EN **WP NORMAL CREDITO**

Número de tarjeta

*****6623

Orden de Compra

10

Código de Autorización

1213

Fecha

14/12/2018 11:01:05

[Ir a detalle de la compra](#)

- Serás redirigido a Woocommerce y podrás comprobar que el pago ha sido exitoso.

transbank
 Customize
 1
 0
 + New
 Edit Page

Howdy, admin

Order received

Thank you. Your order has been received.

ORDER NUMBER:	10
DATE:	December 14, 2018
EMAIL:	transbankdevelopers@continuum.cl
TOTAL:	\$1.000
PAYMENT METHOD:	Transbank Webpay

Detalles del pago

Respuesta de la Transacción:	Aceptado
Orden de Compra:	10
Codigo de Autorización:	1213
Fecha Transacción:	14-12-2018
Hora Transacción:	11:01:05
Tarjeta de Crédito:	*****6623
Tipo de Pago:	Venta Normal
Monto Compra:	1000

Search ...

Recent Posts

[Hello world!](#)

Recent Comments

[A WordPress Commenter on Hello world!](#)

Archives

[December 2018](#)

Categories

[Uncategorized](#)

Meta

[Site Admin](#)
[Log out](#)
[Entries RSS](#)
[Comments RSS](#)
[WordPress.org](#)

- Además si accedes al sitio de administración sección (Woocommerce / Orders) se podrá ver la orden creada y el detalle de los datos entregados por Webpay.

WordPress 5.2.3 is available! [Please update now.](#)

Orders

Add order

All (1) | Completed (1)

Bulk Actions

Apply

All dates

Filter by registered customer

Filter

Search orders

<input type="checkbox"/>	Order	Date	Status	Total
<input type="checkbox"/>	#14 israel escaida	2 hours ago	Completed	\$1.000
<input type="checkbox"/>	Order	Date	Status	Total

Bulk Actions

Apply

New

Howdy, admin

Order updated.

Order #14 details

Payment via Transbank Webpay Rest. Paid on September 30, 2019 @ 7:18 pm. Customer IP: 172.18.0.1

General

Date created:
2019-09-30 @ 19:18
Status:
Completed
Customer:
admin (#1 - transbankdevelopers@continuum.cl)

Billing

continuum
israel escalda
bustamante 24
n
rm
santiago
Email address:
transbankdevelopers@continuum.cl
Phone:
12345678

Shipping

continuum
israel escalda
bustamante 24
n
rm
santiago

Item	Cost	Qty	Total
php course	\$1.000	x 1	\$1.000
Free shipping Items: php course x 1			\$0
Shipping:			\$0
Total:			\$1.000
Refund			

This order is no longer editable.

Order actions

Choose an action...

Move to trashUpdate

Order notes

Order status changed from Processing to Completed.
added on September 30, 2019 at 8:54 pm by adminDelete note

Order status changed from Pending payment to Processing.
added on September 30, 2019 at 7:18 pmDelete note

```
{
  "vcl": "TSY",
  "amount": 1000,
  "status": "AUTHORIZED",
  "buyOrder": "14",
  "sessionId": "5d9264f31ba05",
  "cardDetail": {
    "card_number": "6623",
    "accountingDate": "0930",
    "transactionDate": "2019-09-30T19:18:11.304Z",
    "authorizationCode": "1213",
    "paymentTypeCode": "VN",
    "responseCode": "0",
    "installmentsAmount": null,
    "installmentsNumber": null,
    "balance": null
  }
}
```


added on September 30, 2019 at 7:18 pmDelete note

Pago exitoso con Webpay Plus
added on September 30, 2019 at 7:18 pm