



 **JOÃO PEDRO FONTEBASSO**

# **PROJETO 1: CADASTRO de CLIENTES**



# OBJETIVO

*CRIAR UM CRUD; A EMPRESA "XTZ COMÉRCIO" TEM DIFICULDADES EM CONTROLAR O CADASTRO DE SEUS CLIENTES. ATUALMENTE, O ARQUIVO COM OS DADOS DOS CLIENTES ESTÁ DESORGANIZADO, E A EQUIPE DE VENDAS TEM ENCONTRADO DIFICULDADES EM ENCONTRAR INFORMAÇÕES RÁPIDO. A EMPRESA PRECISA DE UM SISTEMA QUE PERMITA O CADASTRO DE NOVOS CLIENTES, A CONSULTA DE CLIENTES JÁ CADASTRADOS E A EDIÇÃO OU EXCLUSÃO DE DADOS.*



# REQUISITOS

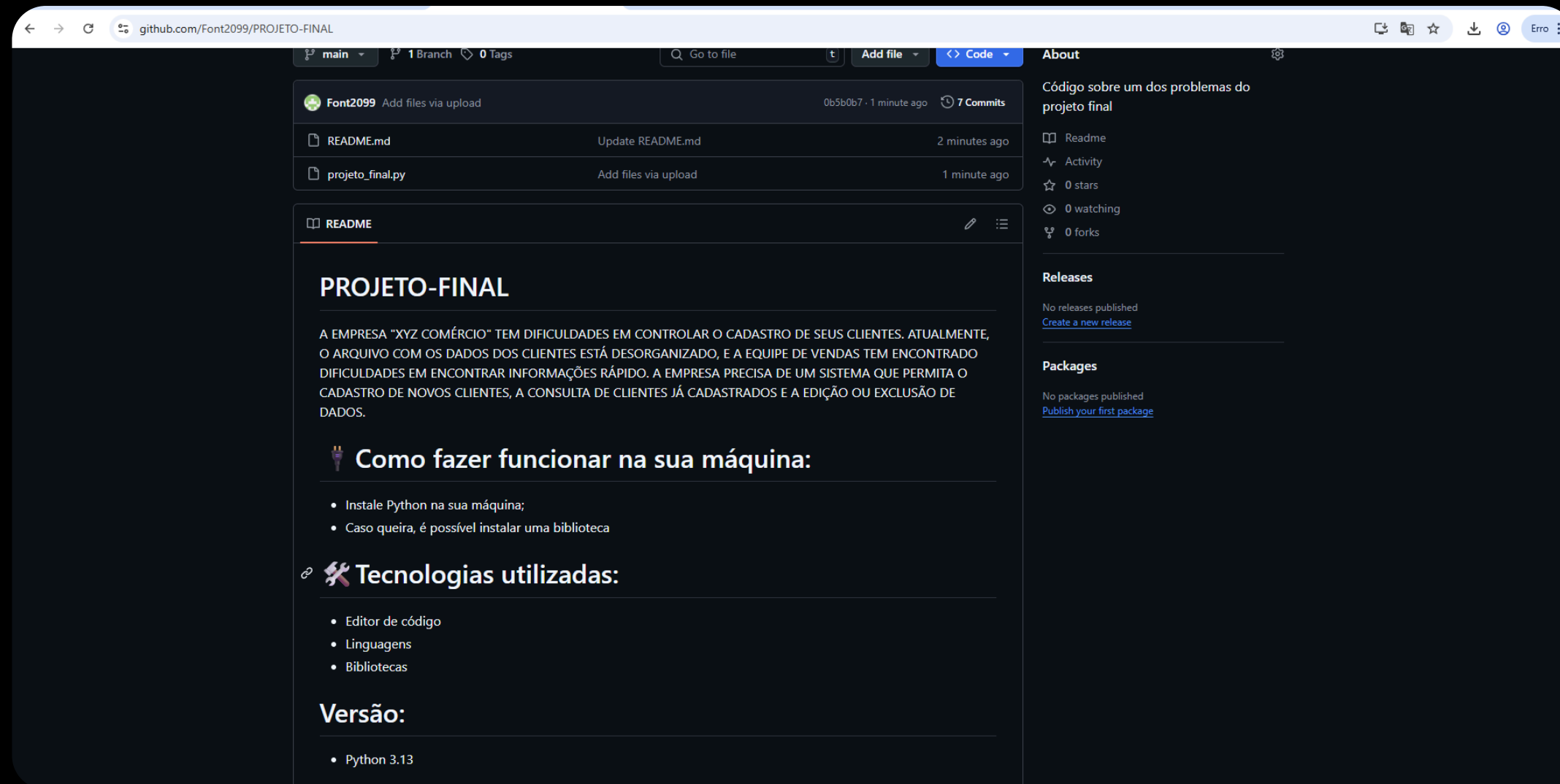
## BIBLIOTECAS:

- Para interface gráfica usamos a **TKINTER**
- Linguagem de programação utilizada foi a **PYTHON**
- Banco de Dados **SQLite**

## FUNÇÕES:

Site para **CADASTRAR;**  
**EDITAR; EXCLUIR;**  
Dados dos Clientes

# REPOSITÓRIO GITHUB



*EDITA OS DADOS*

*SALVA OS DADOS*

*EXCLUI OS DADOS*

*BANCO DE DADOS*

The diagram illustrates a web application interface for a client registry (CADASTRO de CLIENTES). The interface is displayed on a monitor and includes the following elements:

- Header:** A small logo with the text "CRUD" and the main title "CADASTRO de CLIENTES".
- Form Fields:** Four input fields labeled "NOME:", "ENDEREÇO:", "E-MAIL:", and "TELEFONE:".
- Buttons:** Three buttons labeled "Salvar", "Editar", and "Deletar" positioned below the form fields.
- Table:** A table below the buttons with four columns: "TELEFONE", "NOME", "E-MAIL", and "ENDEREÇO". The table body is currently empty.

Annotations with arrows point from external labels to specific parts of the interface:

- An arrow points from the "BANCO DE DADOS" label to the bottom-left corner of the table area.
- An arrow points from the "SALVA OS DADOS" label to the "Salvar" button.
- An arrow points from the "EDITA OS DADOS" label to the "Editar" button.
- An arrow points from the "EXCLUI OS DADOS" label to the "Deletar" button.



# **ÁREAS QUE SERIA UTIL**

- **Áreas que utilizam clientes**

- **Empresas**

- **Área da saúde**

- **Finanças**