

Автомобильный рынок Казахстана

Легковые автомобили

1 Полугодие **2022** год

СТАТИСТИЧЕСКИЙ АНАЛИЗ



Контент

Sales

[1. Динамика рынка](#)

[2. Рейтинг марок автомобилей](#)

[3. Продажи по брендам, тенге](#)

[4. Продажи по брендам, тенге по сегментам](#)

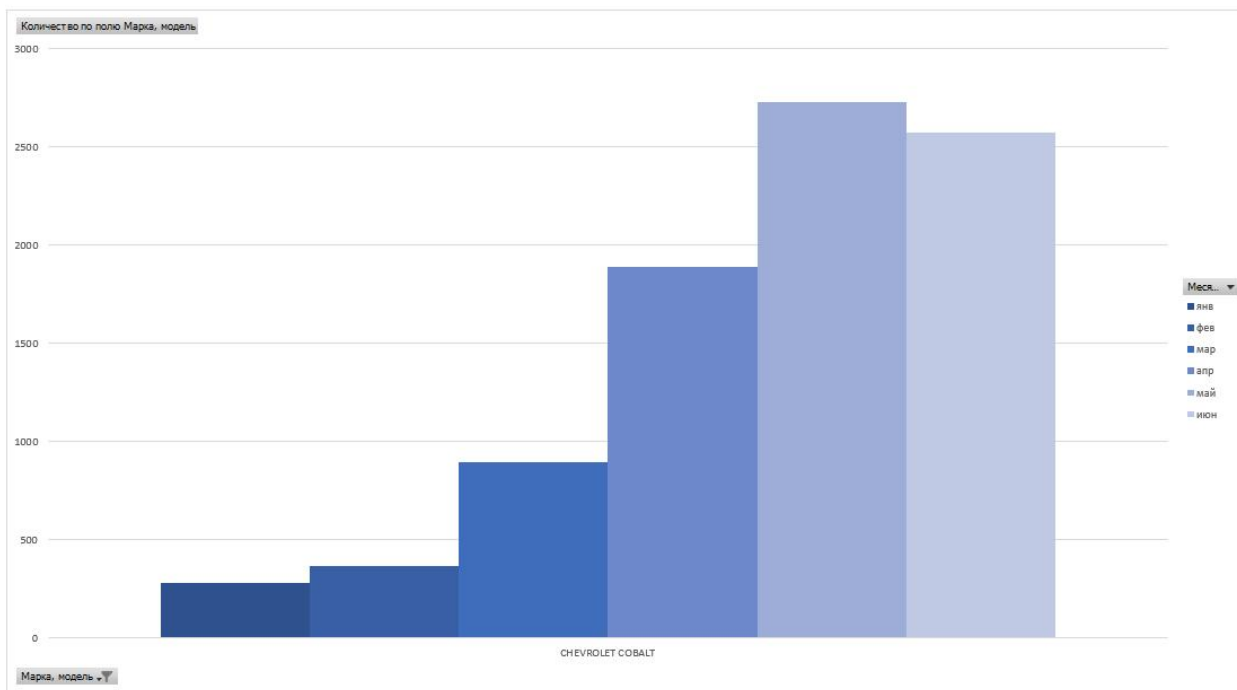
[5. Данные по продажам легковых автотранспортных средств.](#)

[6. Данные по продажам грузовых автотранспортных средств.](#)

[7. Данные по продажам автобусов.](#)



1
2
3
4
5
6
7
8
9
10
11
12
13
14
15
16
17
18
19
20
21
22
23
24
25
26
27
28
29
30
31
32
33
34
35
36
37
38
39



Марка, модель

- CHEVROLET CAMARO
- CHEVROLET CAPTIVA
- CHEVROLET COBALT
- CHEVROLET DAMAS
- CHEVROLET EQUINOX
- CHEVROLET LABO B100
- CHEVROLET MALIBU
- CHEVROLET NEXIA
- CHEVROLET SPARK
- CHEVROLET SUBURBAN

Марка

CHEVROLET

(ТЦ-12)

0000

0000010-01

002

111

111734

113

121

121320

Категория

B

A

A1

B1

C

C1

D

D1

прицеп

C

ипм/произ

собств

импорт

Средний ежемесячный прирост

458,20

Процентный прирост

5%



1. Рейтинг марок Легкового транспорта				Рейтинг марок Легкового транспорта				Рейтинг марок Легкового транспорта (импорт)				Рейтинг марок Легкового транспорта (отечественные)				Рейтинг марок Грузового транспорта (С)				Рейтинг марок Грузового транспорта (С1)					
Ранг	Модель	Количество	Доля %	Модель	Количество	Доля %	Модель	Ранг	Модель	Количество	Доля %	Модель	Количество	Доля %	Модель	Ранг	Модель	Количество	Доля %	Модель	Количество	Доля %	Модель	Количество	Доля %
1	CHEVROLET COBALT	8726	14,32%	HYUNDAI	15384	25,27%	TOYOTA CAMRY 70	2031	10,84%	CHEVROLET COBALT	8726	14,32%	VOLVO FH	411	8,97%	GAZELLE NEXT	875	71,20%							
2	HYUNDAI ELANTRA	3392	5,64%	CHEVROLET	13692	22,79%	TOYOTA LAND CRUISER PRADO 150	1522	8,12%	HYUNDAI ELANTRA	3392	5,64%	HYUNDAI ELANTRA	340	7,42%	JAC N6 (N723SC)	81	6,59%							
3	HYUNDAI SONATA	3022	5,03%	TOYOTA	7867	13,09%	TOYOTA RAV 4	1153	6,15%	HYUNDAI SONATA	3022	5,03%	VOLVO FH TRUCK 4X2	203	4,43%	FAW CA1027VA5	75	6,10%							
4	HYUNDAI TUCSON	2925	4,87%	KIA	6939	11,55%	TOYOTA LAND CRUISER 300	904	4,82%	HYUNDAI TUCSON	2925	4,87%	SHACMAN SX3218DT386	155	3,38%	HYUNDAI GRAND STAREX	38	3,09%							
5	CHEVROLET NEXIA	2591	4,31%	LADA	5183	8,63%	MITSUBISHI PAJERO	785	4,19%	CHEVROLET NEXIA	2591	4,31%	SUZU NGR 71 FL	101	2,21%	HINO 376300	23	1,87%							
6	TOYOTA CAMRY 70	2031	3,38%	LEXUS	1399	2,33%	VOLKSWAGEN POLO	577	3,08%	LADA GRANTA	2001	4,84%	HOWO ZZ321701B1384TE	87	1,90%	HINO 37630A	22	1,79%							
7	LADA GRANTA	2001	3,33%	MITSUBISHI	1335	2,22%	TOYOTA HILUX	558	2,98%	HYUNDAI ACCENT	1969	4,76%	HOWO ZZ321701B1384TE	79	1,72%	FORD TRANSIT	17	1,38%							
8	HYUNDAI ACCENT	1969	3,28%	CHERY TIGGO 7 PRO	1245	2,07%	CHERY TIGGO 7 PRO	496	2,62%	KIA RIO	1492	3,61%	DAF XF 95	78	1,70%	HINO 37630C	8	0,65%							
9	TOYOTA LAND CRUISER PRADO	1522	2,53%	VOLKSWAGEN	1026	1,71%	KIA SOUL	404	2,16%	HYUNDAI SANTA FE	1367	3,31%	DAF FT XF 105	73	1,59%	HYUNDAI MIGHTY EX 6	6	0,49%							
10	KIA RIO	1492	2,46%	RENAULT	1014	1,69%	CHERY TIGGO 8	370	1,97%	HYUNDAI CRETA	1352	3,27%	KAMAZ 45143 6012 50	73	1,59%	MERCEDES BENZ SPRINTER	6	0,49%							
11	HYUNDAI SANTA FE	1367	2,27%	CHERY	951	1,58%	RENAULT DUSTER	359	1,92%	LADA VESTA	1307	3,16%	KAMAZ 43118 3027 50	71	1,55%	FOTON BJ1032	5	0,41%							
12	HYUNDAI CRETA	1352	2,25%	NISSAN	839	1,40%	LEXUS LX 600	332	1,77%	KIA SORENTO	1220	2,95%	HOWO ZZ32175384TE	64	1,40%	HINO 376200	5	0,41%							
13	LADA VESTA	1307	2,17%	BMW	518	0,86%	LEXUS RX 300	325	1,73%	KIA K5	1132	2,74%	SCANIA R440	58	1,27%	HINO 720 FTT	5	0,41%							
14	KIA SORENTO	1220	2,05%	HAVAI	503	0,84%	NISSAN X TRAIL	298	1,59%	KIA SPORTAGE	993	2,40%	DAF FT XF 105 460	50	1,09%	JAC N35	5	0,41%							
15	TOYOTA RAV 4	1153	1,92%	UAZ	320	0,53%	TOYOTA COROLLA	287	1,53%	LADA LARGUS	974	2,36%	HYUNDAI MIGHTY EX 8	46	1,00%	TOYOTA TUNDRA	5	0,41%							
16	KIA K5	1132	1,89%	MERCEDES BENZ	278	0,46%	TOYOTA HIGHLANDER	277	1,48%	CHEVROLET TRACKER	682	1,65%	DAF XF 480 FT	45	0,98%	YUTONG ZK6143XK1H15	4	0,33%							
17	KIA SPORTAGE	993	1,65%	SUBARU	254	0,42%	NISSAN QASHQAI	260	1,39%	HYUNDAI PAUSADE	678	1,64%	SHACMAN SX42584V334	44	0,96%	HINO 376200	3	0,24%							
18	LADA LARGUS	974	1,62%	EXEED	245	0,41%	HAVAI FT	259	1,38%	LADA NIVA	664	1,61%	JAC N80 (N721MC)	41	0,90%	HINO 37620A	3	0,24%							
19	TOYOTA LAND CRUISER 300	904	1,50%	INFINITI	189	0,31%	TOYOTA ALPHARD	216	1,15%	JAC J7	649	1,57%	HOWO ZZ340T53887E	40	0,87%	HINO 720FTT	3	0,24%							
20	MITSUBISHI PAJERO	785	1,31%	TESLA	114	0,19%	TOYOTA CAMRY 50	215	1,15%	KIA CERATO	555	1,34%	FOTON BJ103VE1EA F2	37	0,81%	JAC X200	3	0,24%							
21	CHEVROLET TRACKER	682	1,13%	HONDA	111	0,18%	MITSUBISHI OUTLANDER	203	1,08%	CHEVROLET DAMAS	462	1,12%	XM6G XCT2545 5	36	0,79%	VOLKSWAGEN CRAFTER	3	0,24%							
22	HYUNDAI PAUSADE	678	1,13%	MAZDA	86	0,14%	CHEVROLET ARKANA	183	0,98%	CHEVROLET EQUINOX	431	1,04%	SHACMAN SX258G1BCK384	34	0,74%	FOTON TOANO EV	2	0,16%							
23	LADA NIVA	675	1,12%	AUDI	82	0,14%	BMW X5	180	0,96%	CHEVROLET TRAILBLAZER	355	0,86%	KAMAZ 65115 6038 50	34	0,74%	HINO 37620C	2	0,16%							
24	JAC J7	649	1,08%	POPCAR	81	0,13%	MAZDA JOJON	180	0,96%	KIA XC70	274	0,68%	KAMAZ 43118	33	0,73%	SUZU APM 85H	2	0,16%							
25	KIA SOUL	547	0,98%	CADILLAC	78	0,13%	RENAULT KAPTUR	175	0,95%	KIA SELTOS	247	0,60%	KAMAZ 65115 3081 50	32	0,70%	IVECO DAILY 45C15V	2	0,16%							
26	VOLKSWAGEN POLO	577	0,96%	CHANGAN	70	0,12%	NISSAN TERRANO	169	0,90%	KIA SOUL	243	0,59%	HYUNDAI MIGHTY EX9	31	0,68%	IVECO DAILY 70C17	2	0,16%							
27	TOYOTA HILUX	558	0,93%	LAND	68	0,11%	LEXUS ES250	166	0,89%	JAC S5	210	0,51%	DAF FT XF	29	0,63%	MERCEDES BENZ ATEGO 816	2	0,16%							
28	KIA CERATO	555	0,92%	MERCEDES	63	0,10%	MITSUBISHI L200	164	0,87%	LADA XRAY	188	0,45%	HYUNDAI MIGHTY EX 9	29	0,61%	SINOTRUK CDW3080A1P5	2	0,16%							
29	CHERY TIGGO 7 PRO	496	0,83%	FORD	54	0,09%	VOLKSWAGEN TIGUAN	164	0,87%	UAZ Буханка	187	0,45%	HYUNDAI MIGHTY EX8	28	0,61%	DAIMLER 816	1	0,08%							
30	CHEVROLET DAMAS	462	0,77%	DODGE	38	0,06%	TOYOTA LAND CRUISER 200	149	0,79%	HYUNDAI STARIA	146	0,35%	SHACMAN SX258G1BCK384	28	0,61%	DONGFENG DFH1080880	1	0,08%							
31	CHEVROLET EQUINOX	431	0,72%	SUZU	130	0,23%	INFINITI Q80	130	0,69%	CHEVROLET LABO B100	88	0,21%	RENAULT MAGNUM	27	0,59%	DONGFENG EQ1041578CF	1	0,08%							
32	CHERY TIGGO 8	370	0,62%	SUZUKI	28	0,05%	SUBARU OUTBACK	130	0,69%	HYUNDAI SOLARIS	85	0,21%	SHACMAN SX42584T324	27	0,59%	FORD F 450 CARAVAN	1	0,08%							
33	RENAULT DUSTER	359	0,60%	SKODA	22	0,04%	BMW X7	126	0,67%	JAC S3	75	0,18%	DAF FT XF105	26	0,57%	HINO	1	0,08%							
34	CHEVROLET TRAILBLAZER	355	0,59%	VOLVO	18	0,03%	CHEVROLET SPARK	123	0,66%	CHEVROLET MALIBU	72	0,17%	RENAULT PREMIUM	26	0,57%	HYUNDAI MIGHTY EX6	1	0,08%							
35	LEXUS LX 600	332	0,55%	JEOP	18	0,03%	RENAULT SANDERO STEPWAY	122	0,65%	KIA PICANTO	67	0,16%	KAMAZ 54801 004 94	26	0,57%	SUZU XIN JIANG	1	0,08%							
36	LEXUS RX 300	325	0,54%	SSANGYONG	11	0,02%	TOYOTA CAMRY 55	121	0,65%	UAZ PROF	57	0,14%	VOLVO FH 500	25	0,55%	IVECO SOC	1	0,08%							
37	NISSAN X TRAIL	298	0,50%	MINI	8	0,01%	LEXUS RX 350	115	0,61%	LADA NIVA TRAVEL	43	0,10%	SUZU NGR 71FL	23	0,50%	IVECO DAILY	1	0,08%							
38	TOYOTA COROLLA	287	0,48%	B3	7	0,01%	MITSUBISHI MONTERO SPORT	115	0,61%	KIA OPTIMA	37	0,09%	KAMAZ 53605 773950 48	23	0,50%	IVECO DAILY 60C17	1	0,08%							
39	KIA SELTOS	286	0,48%	OPEL	115	0,20%	SUBARU FORESTER	115	0,60%	CHEVROLET CAPTIVA	35	0,08%	KAMAZ 65115 6039 50	23	0,50%	JAC N80 (N721MC)	1	0,08%							
40	TOYOTA HIGHLANDER	277	0,46%	LIAGUAR	71	0,13%	FIAT 500	101	0,53%	CHEVROLET SPARK	31	0,08%	MAZ 643009 520 020	23	0,50%	JAC N721S (N721SC)	1	0,08%							
41	JAC T6	274	0,46%	YAZm	6	0,01%	LEXUS NX 250	103	0,55%	UAZ Фермер	31	0,07%	SHACMAN	22	0,48%	IMC IX 5044	1	0,08%							
42	NISSAN QASHQAI	260	0,43%	DONG	6	0,01%	LEXUS LX 570	102	0,54%	JAC S7	30	0,07%	KAMAZ 65116 6010 48	22	0,48%	MERCEDES AMG M177	1	0,08%							
43	HAVAI FT	259	0,43%	BYD	6	0,01%	KIA K7	98	0,52%	UAZ HUNTER	29	0,07%	DAF XF 105	21	0,46%	MERCEDES BENZ 824L	1	0,08%							
44	TOYOTA ALPHARD	216	0,36%	GMC	5	0,01%	EXEED LX	91	0,49%	KIA CARNIVAL	22	0,05%	FAW CA3250P66K2T1E5	21	0,46%	MERCEDES BENZ VARIO 816D	1	0,08%							
45	TOYOTA CAMRY 50	215	0,36%	BENTLEY	5	0,01%	RENAULT LOGAN STEPWAY	87	0,46%	KIA K8	20	0,05%	VOLVO FH 460	21	0,46%	MERCEDES BENZ 818L	1	0,08%							
46	JAC S5	210	0,35%	MERCEDES BENZ	4	0,01%	CHERY TIGGO 4	85	0,45%	KIA K7	17	0,04%	KAMAZ 65117 6010 50	20	0,44%	TRUCK 37630A	1	0,08%							
47	MITSUBISHI OUTLANDER	203	0,34%	MERCEDES AMG	4	0,01%	VOLKSWAGEN TAOS	84	0,45%	KIA SONIQ	15	0,04%	VPK 4520 6951 72	20	0,44%	TOYOTA TUNDRA SR	1	0,08%							
48	LADA XRAY	188	0,31%	DONGFENG	4	0,01%	KIA OPTIMA	81	0,45%	UAZ PATRIOT	15	0,04%	HOWO ZZ421751347E	18	0,40%	BEIJING BJ1042	1	0,08%							
49	UAZ Буханка	187	0,31%	BEIJING	4	0,01%	TOYOTA SIENNA	80	0,43%	HYUNDAI GRANDEUR	14	0,03%	MAN TGX 18 480	18	0,39%	Официй итот	1229	100,00%							
50	RENAULT ARKANA	183	0,30%	BAIC	4	0,01%	HYUNDAI GRANDEUR	72	0,38%	HYUNDAI KONA	11	0,03%	SHACMAN SX3218DT384	18	0,39%										
51	BMW X5	180	0,30%	ZEKER	3	0,00%	BMW X6	68	0,36%	KIA STINGER	10	0,02%	DAF XF 480 FT	17	0,37%										
52	HAVAI JOJON	180	0,30%	SERES	3	0,00%	LEXUS GX 460	67	0,36%	HYUNDAI GENESIS G80	8	0,02%	VOLVO FH 440	17	0,37%										
53	RENAULT KAPTUR	175	0,29%	MERSEDES	3	0,00%	CADILLAC ESCALADE	64	0,34%	HYUNDAI PORTER	8	0,02%	VOLVO FH 13	16	0,30%										
54	NISSAN TERRANO	169	0,28%	MERCEDES MAYBACH	3	0,00%	HAVAI H9	64	0,34%	KIA K3	8	0,02%	KAMAZ 6520 6041 53	16	0,33%										
55	LEXUS ES250	166	0,28%	MASERATI	3	0,00%	MAZDA CX 5	59	0,31%	CHEVROLET TAHOE	7	0,02%	SHACMAN SX3258G1BCK384	15	0,33%										
56	MITSUBISHI L200	164	0,27%	GAC	3	0,00%	RENAULT LOGAN	59	0,31%	CHEVROLET TRAVERSE	7	0,02%	SHACMAN SX3248L344C	15	0,33%										
57	VOLKSWAGEN TIGUAN	164	0,27%	ACURA	3	0,00%	TESLA MODEL Y	57	0,30%	HYUNDAI H 1	7	0,02%	VOLVO FH TRUCK 4X2	15	0,33%										
58	CHEVROLET SPARK	156	0,26%	WULING	2	0,00%	TOYOTA 4 RUNNER	57	0,30%	KIA FORTE	7	0,02%	KAMAZ 43118 3098 50	15	0,33%			</							

1	Модель авто	Цена	Сумма	Названия строк	Количество
2	HYUNDAI ACCENT	8 500 000 KZT	16 736 500 000 KZT	HYUNDAI ACCENT	1969
3	HYUNDAI AVANTE	10 500 000 KZT	31 500 000 KZT	HYUNDAI AVANTE	3
4	HYUNDAI CH-R	14 341 521 KZT	14 341 521 KZT	HYUNDAI CH-R	1
5	HYUNDAI CRETA	10 690 000 KZT	14 452 880 000 KZT	HYUNDAI CRETA	1352
6	HYUNDAI ELANTRA	9 190 000 KZT	31 172 480 000 KZT	HYUNDAI ELANTRA	3392
7	HYUNDAI GENESIS G70	28 500 000 KZT	142 500 000 KZT	HYUNDAI GENESIS G70	5
8	HYUNDAI GENESIS G80	30 000 000 KZT	240 000 000 KZT	HYUNDAI GENESIS G80	8
9	HYUNDAI GRANDEUR	15 000 000 KZT	210 000 000 KZT	HYUNDAI GRANDEUR	14
10	HYUNDAI H-1	15 500 000 KZT	108 500 000 KZT	HYUNDAI H-1	7
11	HYUNDAI I-10	3 900 000 KZT	3 900 000 KZT	HYUNDAI I-10	1
12	HYUNDAI IONIQ 5	33 000 000 KZT	165 000 000 KZT	HYUNDAI IONIQ 5	5
13	HYUNDAI IX35 TUCSON	11 990 000 KZT	11 990 000 KZT	HYUNDAI IX35 TUCSON	1
14	HYUNDAI KONA	11 000 000 KZT	121 000 000 KZT	HYUNDAI KONA	11
15	HYUNDAI PALISADE	21 500 000 KZT	14 577 000 000 KZT	HYUNDAI PALISADE	678
16	HYUNDAI PORTER	12 000 000 KZT	96 000 000 KZT	HYUNDAI PORTER	8
17	HYUNDAI SANTA FE	15 690 000 KZT	21 448 230 000 KZT	HYUNDAI SANTA FE	1367
18	HYUNDAI SOLARIS	8 500 000 KZT	722 500 000 KZT	HYUNDAI SOLARIS	85
19	HYUNDAI SONATA	12 290 000 KZT	37 140 380 000 KZT	HYUNDAI SONATA	3022
20	HYUNDAI STARIA	17 790 000 KZT	2 597 340 000 KZT	HYUNDAI STARIA	146
21	HYUNDAI TUCSON	11 990 000 KZT	35 070 750 000 KZT	HYUNDAI TUCSON	2925
22	HYUNDAI VELOSTER	10 500 000 KZT	10 500 000 KZT	HYUNDAI VELOSTER	1
23				Общий итог	15001
24					
25					
26					
27					
28					
29					
30					
31					
32					
33					
34					
35					
36					
37					
38					
39					
40					
41					
42					
43					
44					
45					
46					
47					
48					
49					
50					
51					

Марка

CHEVROLET

HYUNDAI

JAC

KIA

LADA

UAZ

-

(TUC-12)

0000

0000010-01

002

имп/произ

импорт

собств

Категория

в

Год выпуска

2002

2006

2007

2008

2010

2011

2012

2013

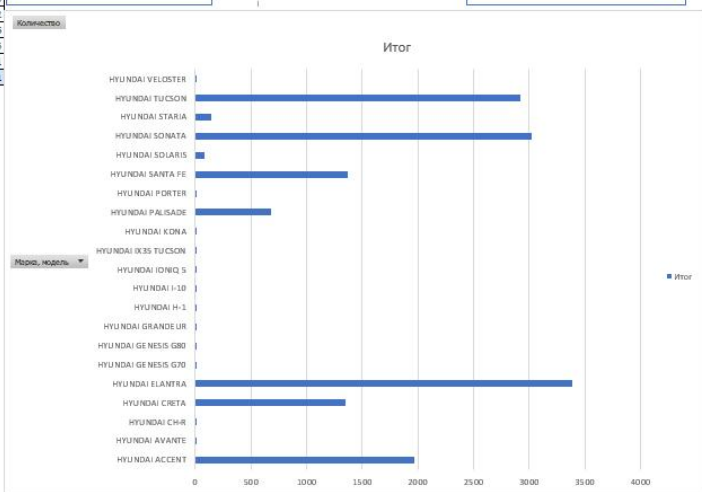
2014

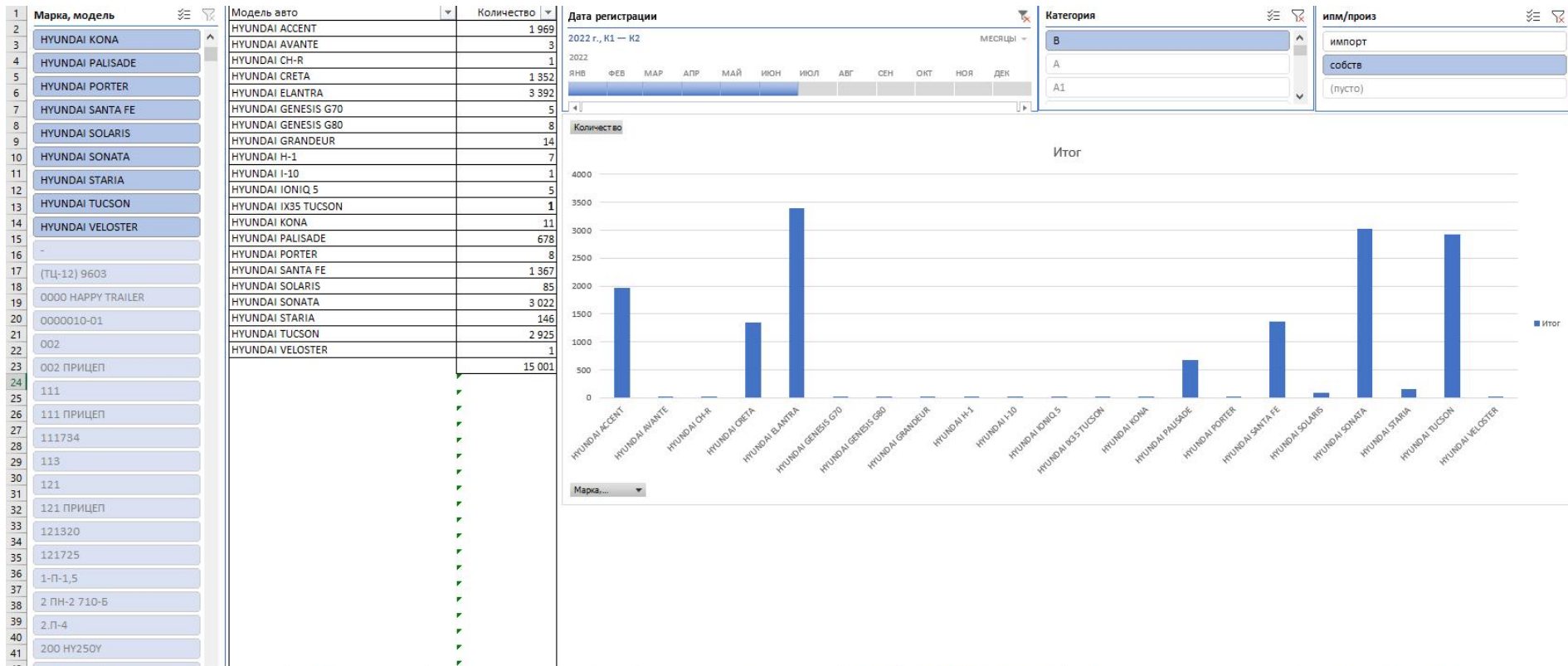
2015

2016


Цена

85 000 000...





1	Марка, модель	Марка	ипм/произ	Дата регистрации	Год выпуска	КАТО	Тип владельца	Пол владельца						
35	ПАЗ 320415-04 ВЕКТОР	ПАЗ		12.01.2022	2021	271035100	Юр.лицо							
111	ПАЗ 320415-04 ВЕКТОР	ПАЗ		12.01.2022	2021	271035100	Юр.лицо							
124	JAC SUNRAY	JAC	собств	12.01.2022	2021	710000000	Юр.лицо							
239	ПАЗ 320415-04 ВЕКТОР	ПАЗ		12.01.2022	2021	271035100	Юр.лицо							
363	ПАЗ 320415-04 ВЕКТОР	ПАЗ		12.01.2022	2021	271010000	Юр.лицо							
397	ПАЗ 320415-04 ВЕКТОР	ПАЗ		12.01.2022	2021	271010000	Юр.лицо							
402	JAC SUNRAY	JAC	собств	12.01.2022	2021	710000000	Юр.лицо							
436	JAC SUNRAY	JAC	собств	12.01.2022	2021	351013100	Физ.лицо	Мужской						
461	ПАЗ 320415-04 ВЕКТОР	ПАЗ		12.01.2022	2021	271035100	Юр.лицо							
497	ПАЗ 320415-04 ВЕКТОР	ПАЗ		12.01.2022	2021	271010000	Юр.лицо							
506	ПАЗ 320415-04 ВЕКТОР	ПАЗ		12.01.2022	2021	271035100	Юр.лицо							
554	ПАЗ 320415-04 ВЕКТОР	ПАЗ		12.01.2022	2021	271035100	Юр.лицо							
588	JAC SUNRAY	JAC	собств	12.01.2022	2021	710000000	Юр.лицо							
927	UAZ Булка	UAZ		13.01.2022	2021	117020100	Юр.лицо							
1179	JAC SUNRAY	JAC	собств	14.01.2022	2021	391010000	Юр.лицо							
1483	HYUNDAI H350	HYUNDAI		17.01.2022	2020	191010000	Юр.лицо							
1651	SAZ LE 60	SAZ		17.01.2022	2022	151013100	Юр.лицо							
1715	SAZ LE 60	SAZ		17.01.2022	2022	151013100	Юр.лицо							
1734	YUTONG ZK6121HQ	YUTONG		17.01.2022	2020	195839100	Физ.лицо	Мужской						
1780	SAZ LE 60	SAZ		17.01.2022	2021	750000000	Юр.лицо							
1825	SAZ LE 60	SAZ		17.01.2022	2021	750000000	Юр.лицо							
1886	SAZ LE 60	SAZ		17.01.2022	2021	750000000	Юр.лицо							
1915	SAZ LE 60	SAZ		17.01.2022	2021	750000000	Юр.лицо							



Контент!A1

1	Марка, модель	Марка	Дата регистрац	Год выпуска	КАТО	Тип владельца	Пол владельца
105	KAMA3 65115-6059-50	KAMA3	12.01.2022		2021 391010000	Юр.лицо	
112	JAC N56 (N721SC)	JAC	12.01.2022		2021 151011100	Юр.лицо	
133	JAC N80 (N721MC)	JAC	12.01.2022		2021 151011100	Юр.лицо	
137	JAC N120 (N721KA)	JAC	12.01.2022		2021 391010000	Физ.лицо	Мужской
199	KAMA3 65115-6059-50	KAMA3	12.01.2022		2021 391010000	Юр.лицо	
219	JAC N80 (N721MC)	JAC	12.01.2022		2021 151011100	Юр.лицо	
220	KAMA3 65115-6050-50	KAMA3	12.01.2022		2021 391010000	Юр.лицо	
236	GAZELLE NEXT	GAZELLE	12.01.2022		2021 431010000	Физ.лицо	Мужской
302	JAC N56 (N721SC)	JAC	12.01.2022		2021 151011100	Юр.лицо	
318	GAZELLE NEXT	GAZELLE	12.01.2022		2021 631010000	Юр.лицо	
336	KAMA3 65115-6059-50	KAMA3	12.01.2022		2021 391010000	Юр.лицо	
396	GAZELLE NEXT	GAZELLE	12.01.2022		2021 151013100	Юр.лицо	
426	GAZELLE NEXT	GAZELLE	12.01.2022		2021 111010000	Физ.лицо	Мужской
489	УРАЛ 4320-1951-732030	УРАЛ	12.01.2022		2019 632410000	Юр.лицо	
515	SHACMAN SX42584V324	SHACMAN	12.01.2022		2021 471010000	Физ.лицо	Мужской
518	KAMA3 65115-6059-50	KAMA3	12.01.2022		2021 391010000	Юр.лицо	
543	IVECO STRALIS	IVECO	12.01.2022		2017 710000000	Физ.лицо	Женский
561	GAZELLE NEXT	GAZELLE	12.01.2022		2021 354430100	Физ.лицо	Мужской
565	GAZELLE NEXT	GAZELLE	12.01.2022		2021 354075100	Физ.лицо	Мужской
566	KAMA3 45143-6012-50	KAMA3	12.01.2022		2021 393653100	Юр.лицо	
568	GAZELLE NEXT	GAZELLE	12.01.2022		2021 750000000	Юр.лицо	
575	KAMA3 65117-6010-50	KAMA3	12.01.2022		2021 352410000	Физ.лицо	Мужской
596	DAF XF510FT	DAF	12.01.2022		2016 591010000	Физ.лицо	Мужской
608	ВИПО-18-01-43253	ВИПО-18-01-43253	12.01.2022		2021 352410000	Юр.лицо	
623	SCANIA R440B6*2LB	SCANIA	12.01.2022		2021 111010000	Юр.лицо	
646	GAZELLE NEXT	GAZELLE	13.01.2022		2021 631010000	Юр.лицо	
651	KAMA3 65115-6058-50	KAMA3	13.01.2022		2021 710000000	Юр.лицо	
652	KAMA3 65115-6058-50	KAMA3	13.01.2022		2021 710000000	Юр.лицо	
654	HOWO ZZ3407S3867E	HOWO	13.01.2022		2021 750000000	Физ.лицо	Женский
657	GAZELLE NEXT	GAZELLE	13.01.2022		2021 351013100	Юр.лицо	
670	KAMA3 65115-6058-50	KAMA3	13.01.2022		2021 710000000	Юр.лицо	
671	KAMA3 54901-004-92	KAMA3	13.01.2022		2021 391010000	Юр.лицо	
678	SHACMAN	SHACMAN	13.01.2022		2021 710000000	Физ.лицо	Мужской
686	GAZELLE NEXT	GAZELLE	13.01.2022		2021 750000000	Юр.лицо	



Контент!A1

1	Марка, модель	Марка	ипм/произ	Дата регистрации	Цена	Категория	Год выпуска	KATO	Тип владельца	Пол владельца										
1184	AUDI A8	AUDI	импорт	14.01.2022	50 000 000 KZT	B	2021	7,1E+08	Физ.лицо	Мужской										
1564	AUDI Q8	AUDI	импорт	17.01.2022	60 000 000 KZT	B	2021	7,5E+08	Физ.лицо	Мужской										
1848	AUDI A8	AUDI	импорт	17.01.2022	50 000 000 KZT	B	2021	7,5E+08	Юр.лицо											
1865	AUDI A8	AUDI	импорт	17.01.2022	50 000 000 KZT	B	2021	7,5E+08	Юр.лицо											
3146	AUDI Q8	AUDI	импорт	20.01.2022	60 000 000 KZT	B	2021	7,1E+08	Юр.лицо											
3401	AUDI Q3	AUDI	импорт	21.01.2022	26 000 000 KZT	B	2021	7,1E+08	Физ.лицо											
5451	AUDI E-TRON	AUDI	импорт	28.01.2022	62 000 000 KZT	B	2021	7,5E+08	Физ.лицо	Женский										
5610	AUDI A4	AUDI	импорт	31.01.2022	23 651 000 KZT	B	2021	7,5E+08	Юр.лицо											
6876	AUDI Q5	AUDI	импорт	04.02.2022	38 000 000 KZT	B	2021	7,1E+08	Физ.лицо	Мужской										
6995	AUDI Q5	AUDI	импорт	04.02.2022	38 000 000 KZT	B	2021	2,71E+08	Физ.лицо	Мужской										
7692	AUDI A6	AUDI	импорт	08.02.2022	29 500 000 KZT	B	2021	3,91E+08	Физ.лицо	Женский										
8004	AUDI RS 6	AUDI	импорт	09.02.2022	86 000 000 KZT	B	2021	7,5E+08	Физ.лицо	Мужской										
9025	AUDI Q8	AUDI	импорт	11.02.2022	60 000 000 KZT	B	2021	7,1E+08	Физ.лицо	Мужской										
10071	AUDI A4	AUDI	импорт	15.02.2022	23 651 000 KZT	B	2021	7,5E+08	Физ.лицо	Мужской										
11538	AUDI E-TRON	AUDI	импорт	17.02.2022	62 000 000 KZT	B	2021	6,33E+08	Физ.лицо	Мужской										
13812	AUDI E-TRON	AUDI	импорт	23.02.2022	62 000 000 KZT	B	2021	7,5E+08	Юр.лицо											
14102	AUDI E-TRON	AUDI	импорт	24.02.2022	62 000 000 KZT	B	2021	7,5E+08	Юр.лицо											
18336	AUDI E-TRON	AUDI	импорт	05.03.2022	62 000 000 KZT	B	2021	7,5E+08	Физ.лицо	Мужской										
22663	AUDI Q8	AUDI	импорт	16.03.2022	60 000 000 KZT	B	2022	7,5E+08	Физ.лицо	Женский										
22938	AUDI Q8	AUDI	импорт	16.03.2022	60 000 000 KZT	B	2022	7,5E+08	Физ.лицо	Мужской										
23047	AUDI Q8	AUDI	импорт	16.03.2022	60 000 000 KZT	B	2022	7,9E+08	Физ.лицо	Мужской										
24781	AUDI A6	AUDI	импорт	18.03.2022	29 500 000 KZT	B	2022	4,31E+08	Физ.лицо	Женский										
25325	AUDI E-TRON	AUDI	импорт	24.03.2022	62 000 000 KZT	B	2022	7,5E+08	Физ.лицо	Мужской										
25787	AUDI E-TRON	AUDI	импорт	25.03.2022	62 000 000 KZT	B	2022	7,5E+08	Юр.лицо											
25903	AUDI E-TRON	AUDI	импорт	25.03.2022	62 000 000 KZT	B	2021	7,5E+08	Физ.лицо	Женский										
26619	AUDI Q8	AUDI	импорт	28.03.2022	60 000 000 KZT	B	2022	7,5E+08	Юр.лицо											
26905	AUDI A6	AUDI	импорт	28.03.2022	29 500 000 KZT	B	2022	6,31E+08	Физ.лицо	Мужской										
28556	AUDI Q8	AUDI	импорт	31.03.2022	60 000 000 KZT	B	2022	7,5E+08	Физ.лицо	Мужской										
28564	AUDI E-TRON	AUDI	импорт	31.03.2022	62 000 000 KZT	B	2022	7,5E+08	Физ.лицо	Женский										
28568	AUDI A6	AUDI	импорт	31.03.2022	28 500 000 KZT	B	2021	7,5E+08	Физ.лицо	Мужской										

