



0.1.1	<p>1. 用户的创建权限我还没有给，先考虑下权限问题</p> <p>2. 分页问题：现在不加 pk 值的接口每一次都是把所有数据拖过来</p> <p>3. 评论的分组返回，现在的评论先从/urlpublish/的 set 中得到 split 展示一下，我尽快改好/comment/<id>/,方便增加回复功能</p> <p>4. 管理员账号密码：admin admin123456 (POST 权限)</p> <p>5. http://182.92.209.117:2168/admin/ 可进后台数据调整</p> <p>接口所有 url 均可直接访问 有可视化 json 数据（并可调试）</p>
0.1.2	<p>1. urlpublish 发布列表的分页问题： fundpart/urlpublish/?limit=2&offset=3(其中数字 2 位置是每页返回数量，3 是第三页，这两个数字任意，不存在返回空)</p> <p>2. urlcomment：评论按照目标帖分组/fundpart/urlcomment/?comment1=2(其中数字 2 代表发布的 url 对应的序号值，将返回该帖的所有评论，数字任意，不存在返回空)</p>
0.1.3	更新登陆验证 token
0.1.4	更新登陆验证
0.1.5	<p>加入文章发布及评论模块</p> <p>1. 文章列表（摘要）</p> <p>2. 文章内容（内容）</p> <p>3. 文章发布</p> <p>4. 评论</p>
0.1.6	注册接口
0.1.7	<p>标签系统</p> <p>更改了 url 发布和文章发布的接口（添加标签系统）</p> <p>更新了 set 集里边的信息(冒号隔开信息)</p>
0.1.8	<p>注册模块用户名验证约定</p> <p>取消 users 的删除用户权限（前端无影响）</p> <p>增加 url 和 文章以及评论的接口排序功能（按热度、按时间）</p>

 /fundpart/login/


POSTOPTIONS


Fields:

- id: IntegerField
- username: CharField
- password: CharField




登陆

Post	Username Password	字符串 字符串	姓名 密码
Post-Return	username: token: userid:	字符串 字符串 字符串	用户名 UUID 用户 id
ErrorMessage	detail:	字符串	

 /fundpart/usercreate/



POSTOPTIONS

Fields:

- id: IntegerField
- username: CharField 
- password: CharField 
- user_rank_score: IntegerField
- user_email: EmailField
- user_class: IntegerField 
- urlpublish_set: ManyRelatedField

注册

POST	Username Password User_email User_class	字符串 字符串 字符串 数字	用户名 密码 邮箱 班级
Post-return	Detail	字符串	
ErrorMessage	Detail	字符串	
可以直接 post 用户名到这个接口 如果已存在用户名，会返回 detail: ' exist' 并 406 错误			



 /fundpart/users/GETOPTIONS

Fields:

- id: IntegerField
- username: CharField **R**
- password: HiddenField
- user_rank_score: IntegerField
- user_email: EmailField
- user_class: IntegerField **R**
- urlpublish_set: ManyRelatedField

用户信息列表

Get	Id Username User_rank_score User_email User_class Urlpublish_set	数字 字符串 字符串 字符串 字符串 集合	用户 id 字符串 等级分 邮箱 班级 url 集合
ErrorMessage	Detail	字符串	

 /fundpart/users/<pk>/GETPUTPATCHOPTIONS

Fields:

- id: IntegerField
- username: CharField **R**
- password: HiddenField
- user_rank_score: IntegerField
- user_email: EmailField
- user_class: IntegerField
- urlpublish_set: ManyRelatedField

指定 id 用户信息及更新

Get	同 GET /undpart/users/		
Patch	同		修改指定用户指 定信息，其他默认不 变
Patch-Return			用户更新后完整信 息
Errormessage	Detail	字符串	

/fundpart/urlpublish/

GET

POST

OPTIONS

Fields:

- id: IntegerField
- owner: ReadOnlyField
- username: PrimaryKeyRelatedField
- urlmessage: URLField **R**
- urlintroduce: ReadOnlyField
- urlpublish_time: DateTimeField
- urlreadcount: IntegerField
- urlcomment_set: ManyRelatedField
- taglist: ReadOnlyField

返回全部 url 发布信息

Get	Id Username Urlmessage Urlintroduce Urlpublish_time Urlreadcount Urlcommentset taglist	数字 字符串 字符串 字符串 时间戳 数字 集合 列表	本条序号 用户序号 发布的链接 用户发布时的简介 时间 访问量 全部评论, 逗号隔开 标签序列, 逗号隔开
Post	Urlmessage	字符串	url 内容
Post-return	同 get		
ErrorMessage	Detail	字符串	
排序: ?ordering=str Str 可为任意上述字 段名不含引号			

/fundpart/urlpublish/<pk>/

GET

PUT

PATCH

DELETE

OPTIONS

Fields:

- id: IntegerField
- owner: ReadOnlyField
- username: PrimaryKeyRelatedField
- urlmessage: URLField **R**
- urlintroduce: ReadOnlyField
- urlpublish_time: DateTimeField
- urlreadcount: IntegerField
- urlcomment_set: ManyRelatedField
- taglist: ReadOnlyField

指定 id 链接信息及更新

Get	同 GET /undpart/urlpublish/		
Patch	同		修改指定链接指定 信息, 其他默认不变
Patch-Return			用户更新后完整信 息
Delete			删除该 id 全部信息
Delete-Return	Detail	字符串	
Errormessage	Detail	字符串	

<div> <div>🔗</div> <div>/fundpart/urlcomment/</div> </div> <div> <div>GET</div> <div>POST</div> <div>OPTIONS</div> <div>🔍</div> </div>
<div>Fields:</div> <ul style="list-style-type: none"> comment1: PrimaryKeyRelatedField R username: PrimaryKeyRelatedField R comment_time: DateTimeField content: CharField R


url 评论


Get	<div>Comment1</div> <div>Username</div> <div>Commenttime</div> <div>Content</div>	<div>数字</div> <div>字符串</div> <div>时间戳</div> <div>字符串</div>	<div>被评论的链接序号</div> <div>发布评论的用户 id</div> <div>发布评论的时间</div> <div>发布的评论内容</div>
Post	Content	字符串	<div>评论内容</div> <div>需指定链接序号</div> <div>/?comment1=id</div>
Post-Return			
ErrorMessage	Detail	字符串	
<div>排序:</div> <div>?ordering=str</div> <div>Str 可为任意上述字</div> <div>段名不含引号</div>			

<div> <div>🔗</div> <div>/fundpart/articlelist/</div> </div> <div> <div>GET</div> <div>OPTIONS</div> <div>🔍</div> </div>
<div>Fields:</div> <ul style="list-style-type: none"> usernameid: PrimaryKeyRelatedField article_owner: ReadOnlyField id: IntegerField article_abstract: CharField R article_readcount: IntegerField publish_time: DateTimeField articlecomment_set: ManyRelatedField taglist: ReadOnlyField

返回文章列表

Get	<div>Usernameid</div> <div>article_owner</div> <div>id</div> <div>article_abstract</div> <div>article_readcount</div> <div>publish_time</div> <div>articlecomment_set</div> <div>taglist</div>	<div>数字</div> <div>字符串</div> <div>数字</div> <div>字符串</div> <div>数字</div> <div>时间戳</div> <div>集合</div> <div>列表</div>	<div>用户 id</div> <div>用户名</div> <div>文章 id—查看细节</div> <div>摘要</div> <div>阅读量</div> <div>发布时间</div> <div>评论缩略</div> <div>标签序列</div>
ErrorMessage	Detail	字符串	
<div>排序:</div> <div>?ordering=str</div> <div>Str 可为任意上述字</div> <div>段名不含引号</div>			

 /fundpart/articlelist/<pk>/


GETPUTPATCHDELETEOPTIONS


Fields:

- usernameid: PrimaryKeyRelatedField
- article_owner: ReadOnlyField
- id: IntegerField
- article: CharField **R**
- article_abstract: CharField **R**
- article_readcount: IntegerField
- publish_time: DateTimeField
- articlecomment_set: ManyRelatedField
- taglist: ReadOnlyField

文章细节及信息更新

Get	同 GET		
Patch	同		修改指定文章指定信息，其他默认不变
Patch-Return			用户更新后完整信息
Delete			删除该 id 全部信息
Delete-Return	Detail	字符串	
ErrorMessage	Detail	字符串	

 /fundpart/articlepublish/


POSTOPTIONS


Fields:

- usernameid: PrimaryKeyRelatedField
- article_owner: ReadOnlyField
- id: IntegerField
- article: CharField **R**
- article_abstract: CharField **R**
- article_readcount: IntegerField
- publish_time: DateTimeField
- articlecomment_set: ManyRelatedField
- taglist: ReadOnlyField


文章发布

Post	article article_abstact	字符串 字符串	文章内容 文章摘要
Post-Return			
ErrorMessage	Detail	字符串	

 /fundpart/articlecomment/

GETPOSTOPTIONS

Fields:

- comment1: PrimaryKeyRelatedField
- usernameid: PrimaryKeyRelatedField
- comment_owner: ReadOnlyField
- comment_time: DateTimeField
- content: CharField 

评论 (url 后边加/?comment1=id/指定文章 id、发布时只需指定内容后台根据 token 验证用户)

Get	Comment1 Usernameid Comment_owner Comment_time Content	数字 数字 字符串 时间戳 字符串	文章 id 评论者 id 评论者名字 评论时间 评论内容
Post	Content	字符串	评论内容 需指定文章序号 /?comment1=id
Post-Return			
ErrorMessage	Detail	字符串	
排序: ?ordering=str Str 可为任意上述字 段名不含引号			