



TRENTINO EVENTI

UNITN - Thomas Lazzerini, Samuele Cappelletti, Alice Debbia, Francesca Michieletto

10 Maggio 2022

Il presente documento contiene il report per l'applicazione "TRENTINO EVENTI" sviluppata da Thomas Lazzerini, Samuele Cappelletti, Alice Debbia e Francesca Michieletto durante il corso "Ingegneria software 2" dell'anno 2021-2022.

Indice

1	Milestone 4	3
1.1	Team members	3
1.2	High Level Project Idea	3
1.3	Product backlog	3
1.4	Mockup UI	6
1.4.1	Home page	6
1.4.2	Pagina visualizzazione eventi	6
1.4.3	Pagina singolo evento	7

1 Milestone 4

1.1 Team members

- Thomas Lazzerini mat. 209325;
- Samuele Cappelletti mat. 209195;
- Alice Debbia mat. 193433;
- Francesca Michieletto mat. 188786;

1.2 High Level Project Idea

L'applicazione TRENTINO EVENTI è pensata per progettare vacanze sul territorio trentino. I turisti potranno utilizzare l'applicazione per visualizzare gli eventi in corso sul territorio e gli alloggi disponibili. Se il turista è registrato alla piattaforma potrà iscriversi/disiscriversi agli eventi oppure effettuare/disdire prenotazioni per gli alloggi. Potrà inoltre visualizzare la lista di eventi a cui è iscritto, la lista di alloggi prenotati e la lista dei trasporti in trentino. Come ultima cosa, potrà lasciare delle recensioni agli eventi a cui ha partecipato e agli alloggi in cui ha soggiornato. L'applicazione offre anche ai gestori la possibilità di pubblicare annunci per i propri eventi e mettere a disposizione i loro alloggi, in modo che possano essere prenotati dai turisti. Il gestore potrà annullare gli eventi da lui creati e togliere la disponibilità dei suoi alloggi oltre a poter rispondere ad eventuali recensioni.

1.3 Product backlog

Product backlog					
ID	NAME	USER STORY	HOW TO DEMO	IMPORTANCE	ESTIMATE
1	login	Come utente voglio poter loggare in modo da poter utilizzare le funzionalità del sito	Quando un utente preme sul pulsante "login" viene rimandato alla pagina di login, dove inserisce il nome utente e la password. Dopo aver premuto il pulsante di conferma viene rimandato alla pagina iniziale	50	3
2	logout	Come utente voglio poter sloggare in modo da essere sicuro che nessuno faccia cose a mio nome	Quando un utente preme sul pulsante "logout" viene effettuato il logout	60	2
3	visualizzare eventi	Come utente voglio poter visualizzare la lista degli eventi in modo da poterne selezionare alcuni	Quando un utente preme sul pulsante "visualizza evento" viene rimandato ad una pagina apposita che elenca gli eventi disponibili	30	5
4	visualizzare alloggi	Come utente voglio poter visualizzare la lista degli alloggi disponibili in modo da poterne selezionare alcuni	Quando un utente preme sul pulsante "visualizza alloggio" viene rimandato ad una pagina apposita che elenca gli alloggi disponibili	40	2
5	crea eventi	Come gestore voglio poter creare gli eventi che ho organizzato in modo che l'utente generico li possa visualizzare	Quando un gestore preme il pulsante "crea evento" viene rimandato ad una pagina apposita che gli permette di inserire tutte le info necessarie per creare l'entry nel DB. Il gestore deve essere loggato	10	5

6	carica alloggi	Come gestore voglio poter caricare degli alloggi in modo che l'utente generico li possa visualizzare	Quando un gestore preme il pulsante "crea alloggio" viene rimandato ad una pagina apposita che gli permette di inserire tutte le info necessarie per creare l'entry nel DB. Il gestore deve essere loggato	20	3
7	iscrizione ad eventi	Come utente voglio potermi iscrivere ad un evento	Quando un utente preme sul pulsante relativo all'iscrizione viene iscritto all'evento	70	3
8	disiscrizione ad eventi	Come utente voglio poter disiscrivermi da un evento	Quando un utente preme sul pulsante relativo alla disiscrizione viene disritto dall'evento	90	2
9	prenotazione alloggi	Come utente voglio poter prenotare degli alloggi	Quando un utente preme sul pulsante relativo alla prenotazione dell'alloggio viene rimandato ad una pagina dove potrà specificare la data di inizio e quella di fine della prenotazione ed eventualmente confermare	80	3
10	annullare prenotazione alloggi	Come utente voglio poter annullare la prenotazione di un alloggio	Quando un utente preme sul pulsante relativo all'annullamento della prenotazione, la prenotazione viene annullata rendendo nuovamente disponibile lo slot	100	2
11	visualizzare eventi a cui ci si è iscritti	Come utente voglio poter visualizzare gli eventi a cui mi sono iscritto	Quando un utente preme sul pulsante "visualizza gli eventi ai quali sei iscritto" viene rimandato ad una pagina che elenca gli eventi ai quali è iscritto	110	2
12	visualizzare alloggi prenotati	Come utente voglio poter visualizzare gli alloggi che ho prenotato	Quando un utente preme sul pulsante "visualizza gli alloggi che hai prenotato" viene rimandato ad una pagina apposita che elenca gli alloggi che ha prenotato	120	3
14	filtrare eventi	Come utente voglio poter filtrare gli eventi in modo da visualizzare solo quelli che mi interessano	Quando un utente visualizza la lista degli eventi sono presenti dei filtri per poter effettuare una ricerca secondo vari criteri	190	2
15	filtrare alloggi	Come utente voglio poter filtrare gli alloggi in modo da visualizzare solo quelli che mi interessano	Quando un utente visualizza la lista degli alloggi sono presenti dei filtri per poter effettuare una ricerca secondo vari criteri	200	2

16	scrivere recensioni	Come utente voglio poter scrivere una recensione per lasciare un feedback al gestore	Dopo aver partecipato all'evento (se è iscritto all'evento e la data di questo è passata) o aver usufruito di un alloggio (l'utente ha prenotato l'alloggio e la data di fine prenotazione è passata), un utente può utilizzare il form dedicato per recensirlo	210	3
17	eliminare eventi	Come gestore voglio poter eliminare degli eventi	Quando un gestore preme sul pulsante "elimina evento", l'evento specifico viene eliminato	150	2
18	eliminare alloggi	Come gestore voglio poter eliminare degli alloggi	Quando un gestore preme sul pulsante "elimina alloggio", l'alloggio specifico viene eliminato	160	3
19	visualizzare eventi caricati	Come gestore voglio poter visualizzare gli eventi che ho caricato	Quando un gestore preme sul pulsante "visualizza gli eventi che hai creato" viene rimandato ad una pagina apposita che elenca gli eventi che ha creato	130	1
20	visualizzare alloggi caricati	Come gestore voglio poter visualizzare gli alloggi che ho caricato	Quando un gestore preme sul pulsante "visualizza gli alloggi che hai creato" viene rimandato ad una pagina apposita che elenca gli alloggi che ha creato	140	1
21	visualizzare iscrizioni ad eventi	Come gestore voglio poter visualizzare gli iscritti ad un mio evento in modo da poterlo gestire al meglio	Quando un gestore preme sul pulsante "iscritti" viene rimandato ad una pagina apposita che elenca gli utenti iscritti all'evento	170	3
22	visualizzare prenotazioni ad alloggi	Come gestore voglio poter visualizzare le prenotazioni dei miei alloggi in modo da poterli gestire al meglio	Quando un gestore preme sul pulsante "iscritti" viene rimandato ad una pagina apposita che elenca gli utenti che hanno prenotato un alloggio	180	2
23	visualizzare recensioni	Come utente voglio poter visualizzare le recensioni	Quando un utente apre la pagina relativa ad un evento o ad un alloggio, in fondo alla pagina vengono visualizzate tutte le recensioni	220	3
24	rispondere a recensioni	Come gestore voglio poter rispondere alle recensioni per fornire un feedback all'utente	Quando il gestore preme sul pulsante "rispondi a recensione" compare una form che permette di inserire una risposta ad una recensione specifica	230	3
25	eliminare recensioni	Come utente voglio poter eliminare una recensione già scritta	Quando l'utente preme sul pulsante "elimina recensione", la recensione specifica viene eliminata	240	3

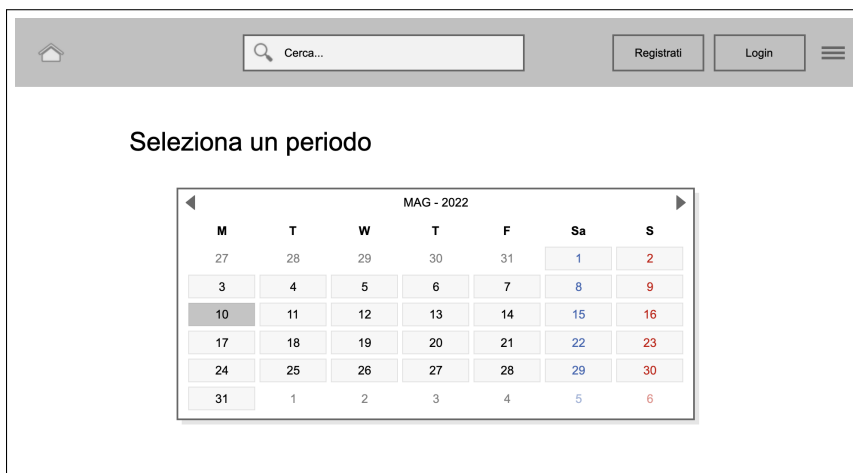
1.4 Mockup UI

I mockup sono stati realizzati solamente per gli eventi dato che quelli degli alloggi saranno molto simili. Nelle immagini che seguono mostriamo diversi mockup per alcune schermate dell'applicazione.

1.4.1 Home page

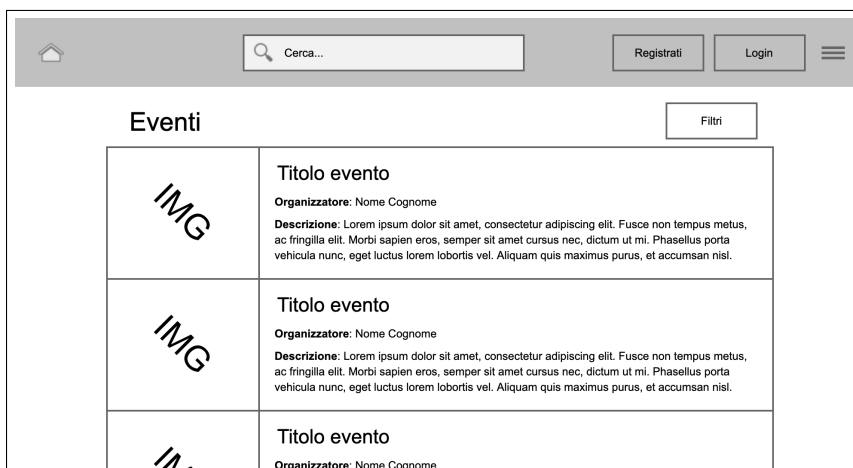
La schermata principale dell'applicazione mostrerà un calendario dal quale si potrà selezionare il periodo della vacanza ed in base a quest'ultimo verrà mostrata una lista degli eventi e degli alloggi disponibili.

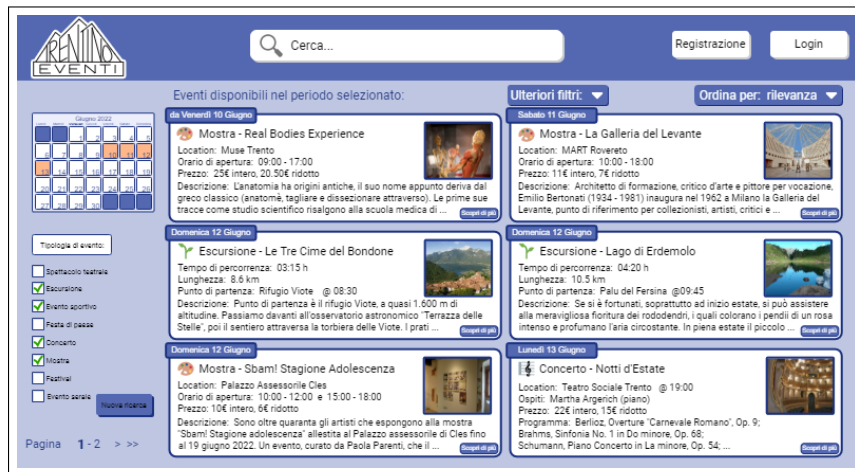
L'idea aggiuntiva della seconda immagine rappresenta la presenza delle categorie degli eventi mostrati direttamente nel calendario con la possibilità di filtrarli già da questa pagina.



1.4.2 Pagina visualizzazione eventi

Selezionato il periodo nel calendario precedente oppure andando nella schermata apposita, verrà mostrata la lista degli eventi con una breve descrizione.





1.4.3 Pagina singolo evento

Cliccando su un evento specifico verrà visualizzata una sua descrizione più dettagliata offrendo all'utente turista la possibilità di iscriversi/disiscriversi.

